



# RELATÓRIO SINTÉTICO DAS AÇÕES REALIZADAS DO PLANO PLURIANUAL - PPA 2017



**SECRETARIA DE  
FAZENDA E  
PLANEJAMENTO**

**GOVERNO DO ESTADO DO RIO DE JANEIRO**

**GOVERNADOR**

Luiz Fernando Pezão

**VICE-GOVERNADOR**

Francisco Dornelles

**SECRETÁRIO DE ESTADO DE FAZENDA E PLANEJAMENTO**

Luiz Cláudio Fernandes Lourenço Gomes

**SUBSECRETÁRIA DE PLANEJAMENTO E ORÇAMENTO**

Maria de Fatima Lopes Leite

**SUPERINTENDENTE DE PLANEJAMENTO**

Rafael Ventura Abreu

**SUPERINTENDENTE DE ORÇAMENTO**

Monica Maria de Sousa

**EXPEDIENTE**

PUBLICAÇÃO ELABORADA PELA SUBSECRETARIA DE PLANEJAMENTO E ORÇAMENTO

**Equipe técnica**

Luciana Ferreira (Coordenação)

Leandro Silva

Renata Vianna

Junho/ 2018

SECRETARIA DE ESTADO DE FAZENDA E PLANEJAMENTO – SEFAZ RJ

SUBSECRETARIA DE PLANEJAMENTO E ORÇAMENTO

Av. Erasmo Braga, 118 – 7º Andar – CEP 20.020-000

Centro – Rio de Janeiro – Brasil

Fones: 55 (21) 2333-1914 / 55 (21) 2333-1846 – Fax: 55 (21) 2332-6092

Site: [www.fazenda.rj.gov.br](http://www.fazenda.rj.gov.br)

O presente relatório tem como objetivo fornecer um panorama geral da programação das secretarias e do último relatório de execução do Plano Plurianual (PPA). Traz as realizações de 2017 acumuladas até o mês de dezembro e tem por base os projetos e atividades finalísticas (grupos de gasto L4 e L5) contidos na última Revisão do Plano Plurianual – PPA 2016-2019, instituída pela Lei nº 7.515/17, que possuam metas previstas para este exercício.

Na primeira seção, é apresentada uma visão geral da execução no Estado do Rio de Janeiro. Em seguida, o foco recai sobre cada órgão. As informações foram extraídas do Sistema de Inteligência em Planejamento e Gestão – SIPLAG e do Sistema Integrado de Gestão Orçamentária, Financeira e Contábil do Rio de Janeiro - SIAFE-Rio.

Importante ressaltar que a programação está apresentada de acordo com estrutura constante das Leis de Revisão do PPA (Lei nº 7.515/17) e Orçamentária Anual 2017 (Lei nº 7.514/17), sancionadas em janeiro de 2017, antes da edição de atos legais que modificaram a organização administrativa do governo estadual. Por isso, a estrutura de Unidades de Planejamento do Relatório não guarda correspondência integral à estrutura governamental atualmente em vigor.

Por fim, é importante frisar que um bom processo de planejamento facilita o recolhimento de informações significativas no momento da execução e, por outro lado, o uso dessas informações é um importante subsídio para os processos de Revisão do Plano Plurianual.

## ÍNDICE

### **Estado do Rio de Janeiro**

Informações Gerais .....	05
--------------------------	----

### **Secretarias de Estado e Unidades de Planejamento vinculadas**

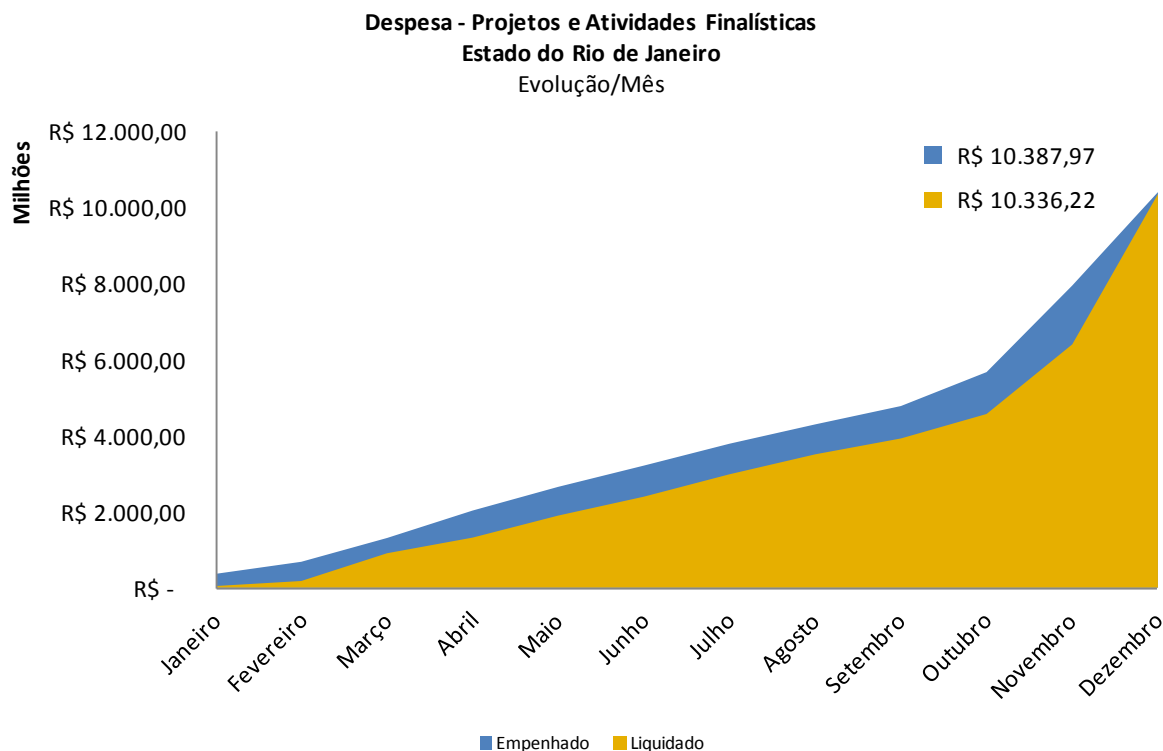
Assembleia Legislativa – ALERJ .....	09
Tribunal de Contas do Estado do Rio de Janeiro – TCE-RJ.....	13
Tribunal de Justiça – TJ.....	17
Procuradoria Geral do Estado – PGE.....	21
Ministério Público – MP.....	25
Defensoria Pública Geral do Estado – DPGE.....	29
Secretaria de Estado de Defesa Civil – SEDEC.....	33
Secretaria de Estado de Esporte, Lazer e Juventude – SEELJE.....	37
Secretaria de Estado de Educação – SEEDUC.....	42
Secretaria de Fazenda e Planejamento – SEFAZ.....	47
Secretaria de Estado da Casa Civil – CASA CIVIL.....	52
Secretaria de Estado do Ambiente – SEA.....	57
Secretaria de Estado de Administração Penitenciária – SEAP.....	62
Secretaria de Estado de Segurança – SESEG.....	67
Secretaria de Estado de Saúde, Assistência Social e Direitos Humanos – SESASDH.....	72
Secretaria de Estado de Infraestrutura, Agricultura e Desenvolvimento do Interior – SEINFRA.....	77
Secretaria de Estado de Ciência, Tecnologia, Inovação e Cultura – SECTIC.....	84
Secretaria de Estado de Turismo – SETUR .....	90
<b>Nota metodológica.....</b>	<b>95</b>

## ESTADO DO RIO DE JANEIRO

Panorama da execução da despesa ao longo do exercício de 2017 compreendendo os Projetos e as Atividades Finalísticas, que compõe o livro do Plano Plurianual (PPA). No orçamento, correspondem os grupos de gasto L4 e L5.

### EVOLUÇÃO DA DESPESA

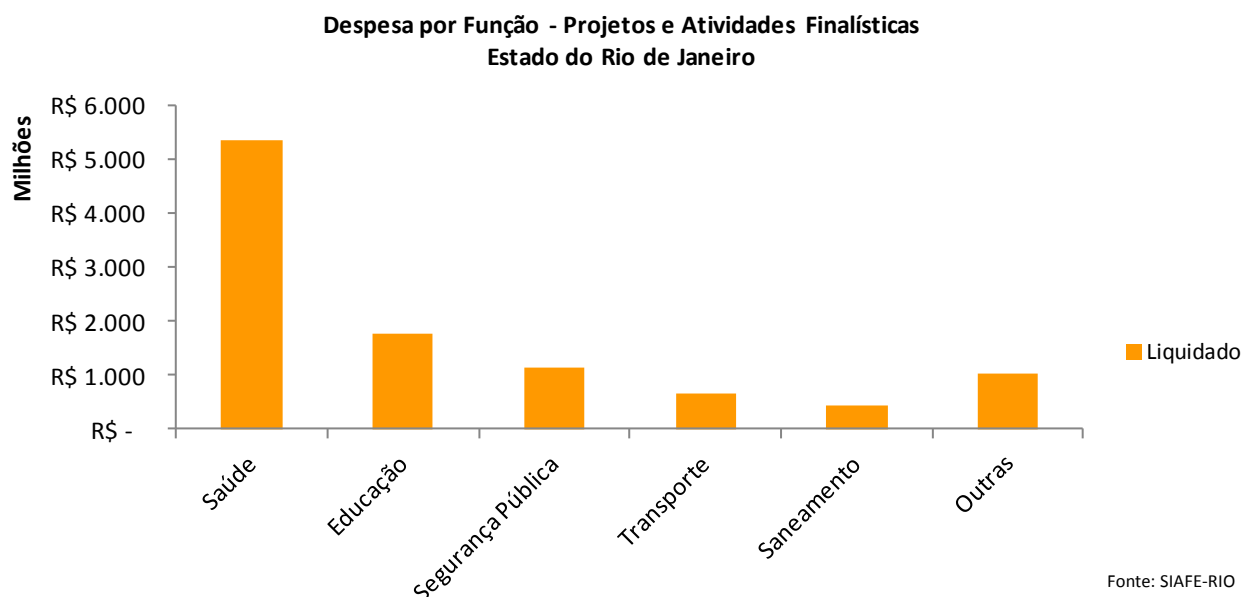
Considera os valores acumulados, empenhados e liquidados, em Projetos e Atividades Finalísticas, mês a mês, durante o exercício de 2017.



Fonte: SIAFE-RIO

### DESPESA POR FUNÇÃO

Considera o valor liquidado em Projetos e Atividades Finalísticas no exercício de 2017 por Função.



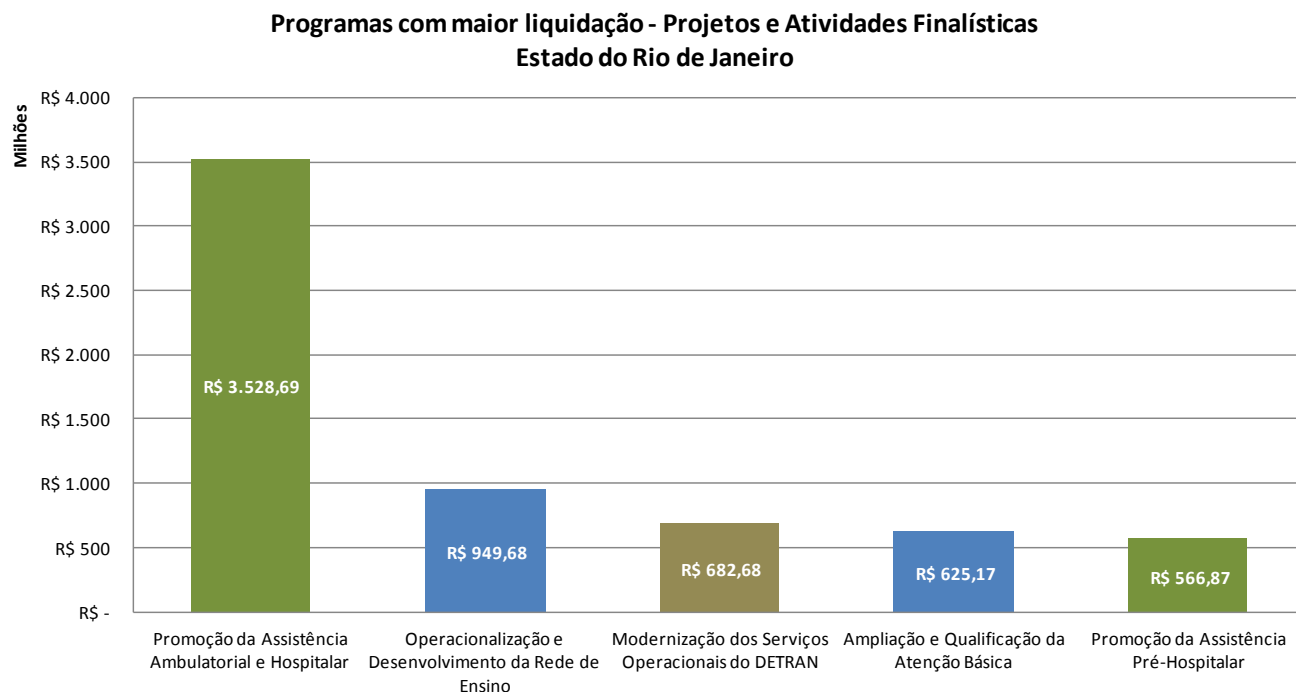
Fonte: SIAFE-RIO

## ESTADO DO RIO DE JANEIRO

### DESPESA POR PROGRAMA

Programas que tiveram os maiores valores liquidados em Projetos e Atividades Finalísticas no Estado.

Considera os 05 (cinco) programas com maior liquidação no período.



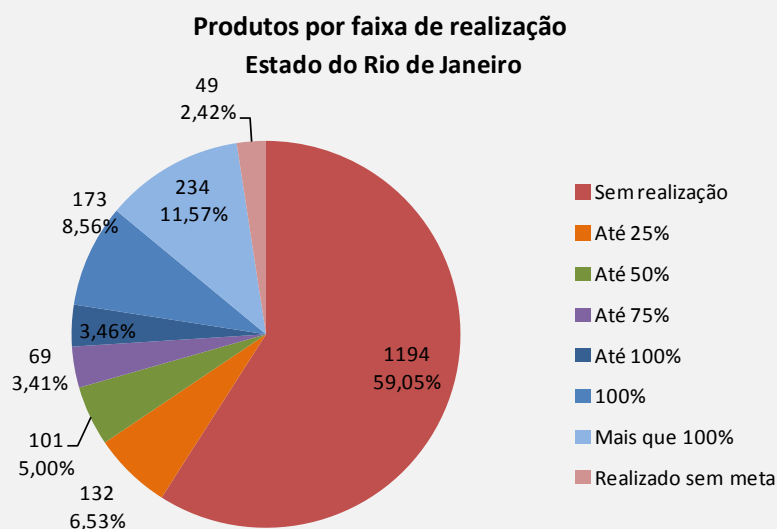
Fonte: SIAFE-RIO

### PANORAMA DA REALIZAÇÃO DOS PRODUTOS

Os produtos são bens ou serviços entregues à sociedade. As análises buscam comparar as metas estabelecidas na última revisão do PPA com aquelas realizadas durante sua execução. Evidenciam também a situação dos produtos, segundo seu status de realização.

Considera a realização dos produtos independentemente de sua regionalização.

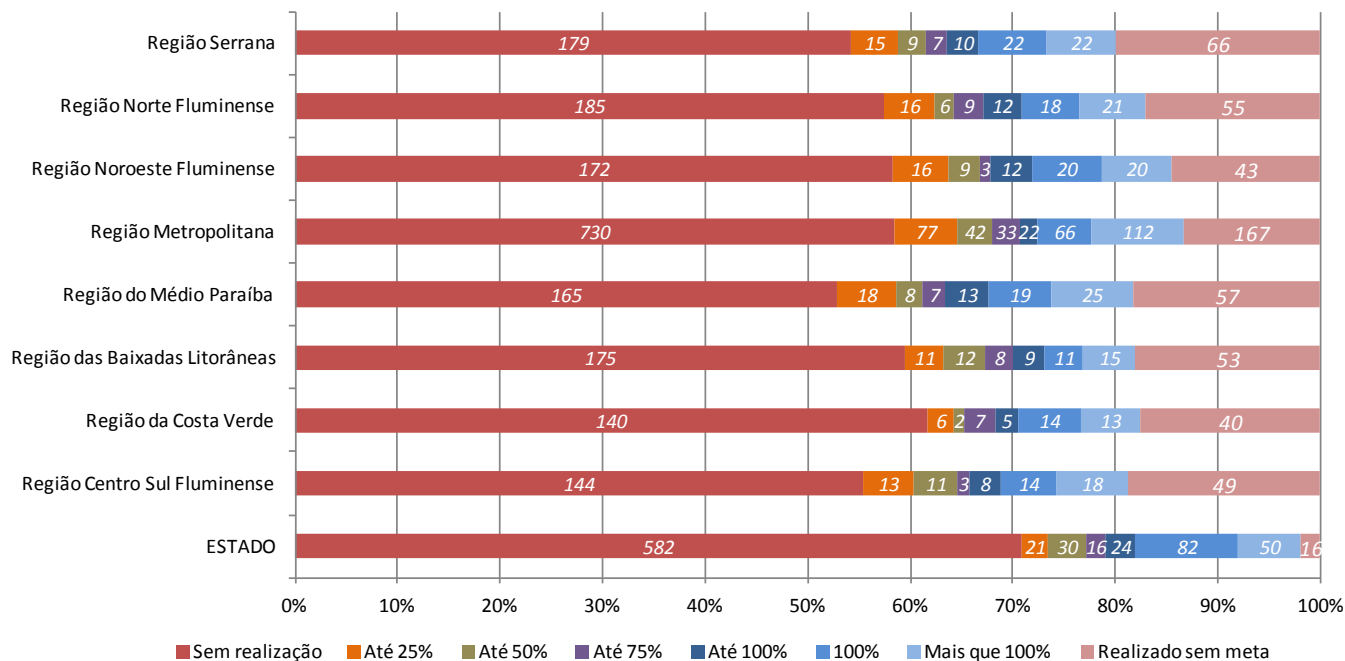
A faixa "Realizado sem meta" corresponde ao conjunto de produtos que apesar de não possuírem meta, tiveram realização ao longo do período.



Fonte: SIPLAG/RJ

## ESTADO DO RIO DE JANEIRO

**Distribuição dos produtos por região e faixas de realização**  
Estado do Rio de Janeiro

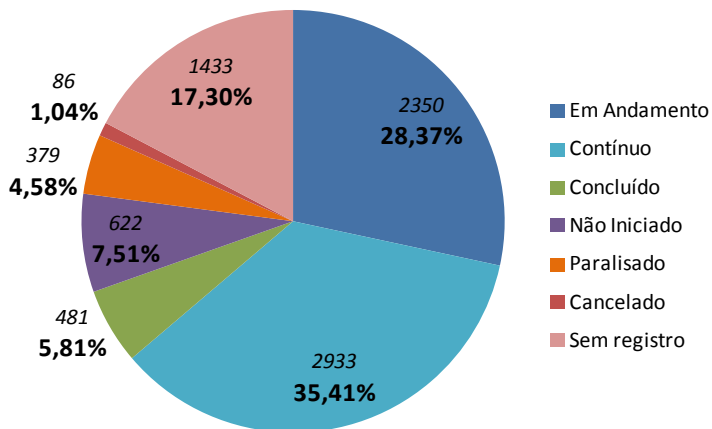


A região ESTADO compreende os produtos que, por suas características, não possuem execução física geograficamente delimitável e abrangem de forma difusa o Estado como um todo, o conjunto da população do Estado ou o próprio aparelho estatal.

A faixa "Realizado sem meta" corresponde ao conjunto de produtos que apesar de não possuírem meta, tiveram realização ao longo do período.

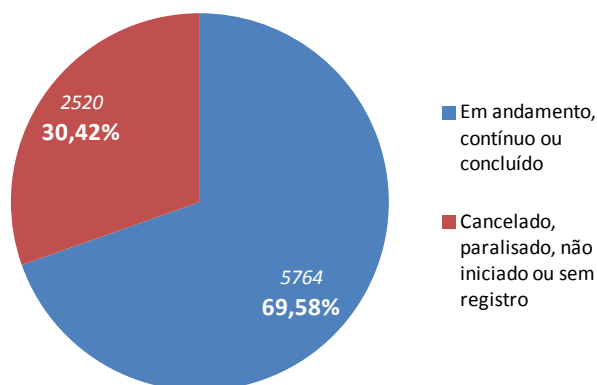
Fonte: SIPLAG/RJ

**Produtos por situação**  
Estado do Rio de Janeiro



Fonte: SIPLAG/RJ

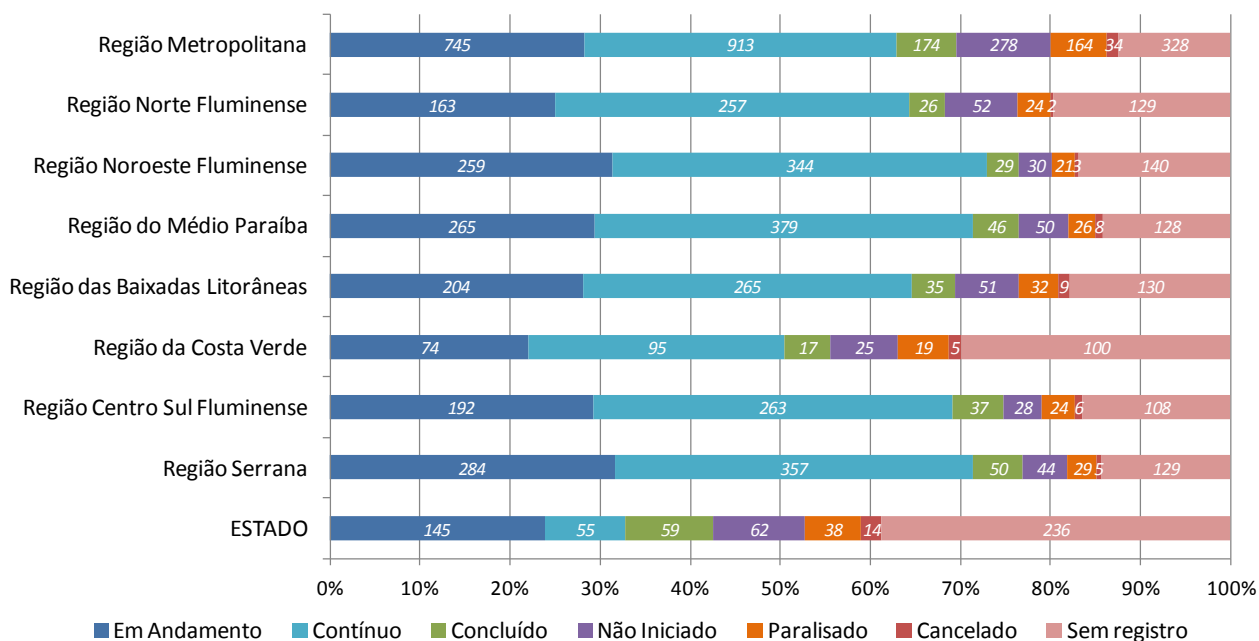
**Produtos por agrupamento de situação**  
Estado do Rio de Janeiro



Fonte: SIPLAG/RJ

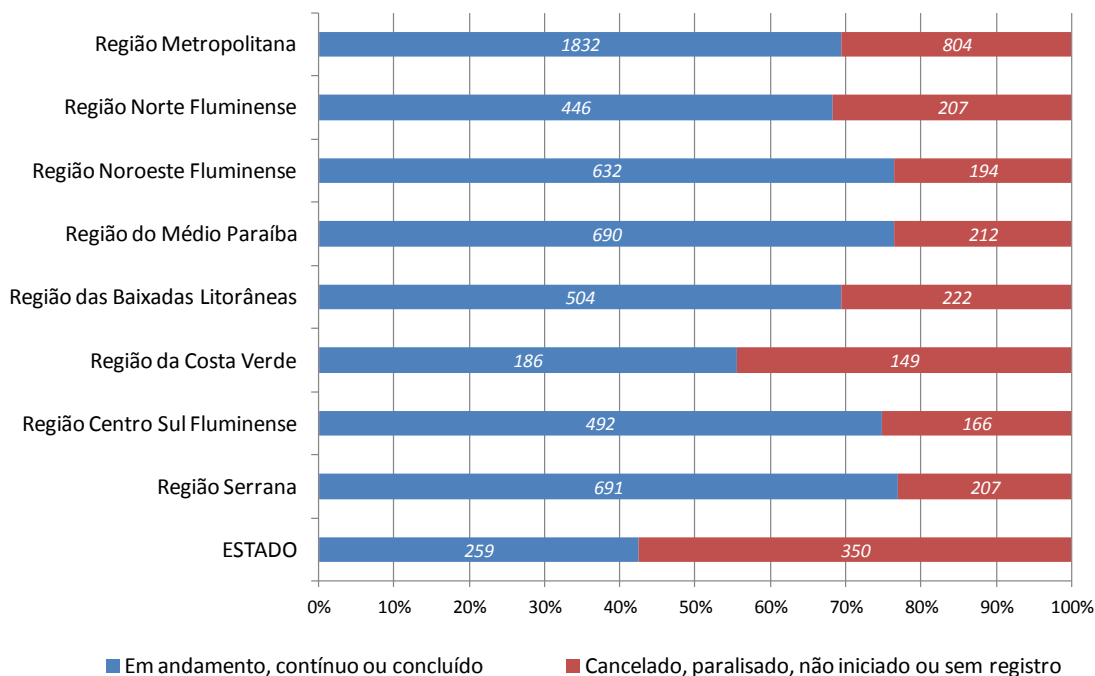
## ESTADO DO RIO DE JANEIRO

**Distribuição dos produtos por região e situação**  
Estado do Rio de Janeiro



Fonte: SIPLAG/RJ

**Distribuição dos produtos por região e agrupamento de situação**  
Estado do Rio de Janeiro



A região ESTADO compreende os produtos que, por suas características, não possuem execução física geograficamente delimitável e abrangem de forma difusa o Estado como um todo, o conjunto da população do Estado ou o próprio aparelho estatal.

Fonte: SIPLAG/RJ

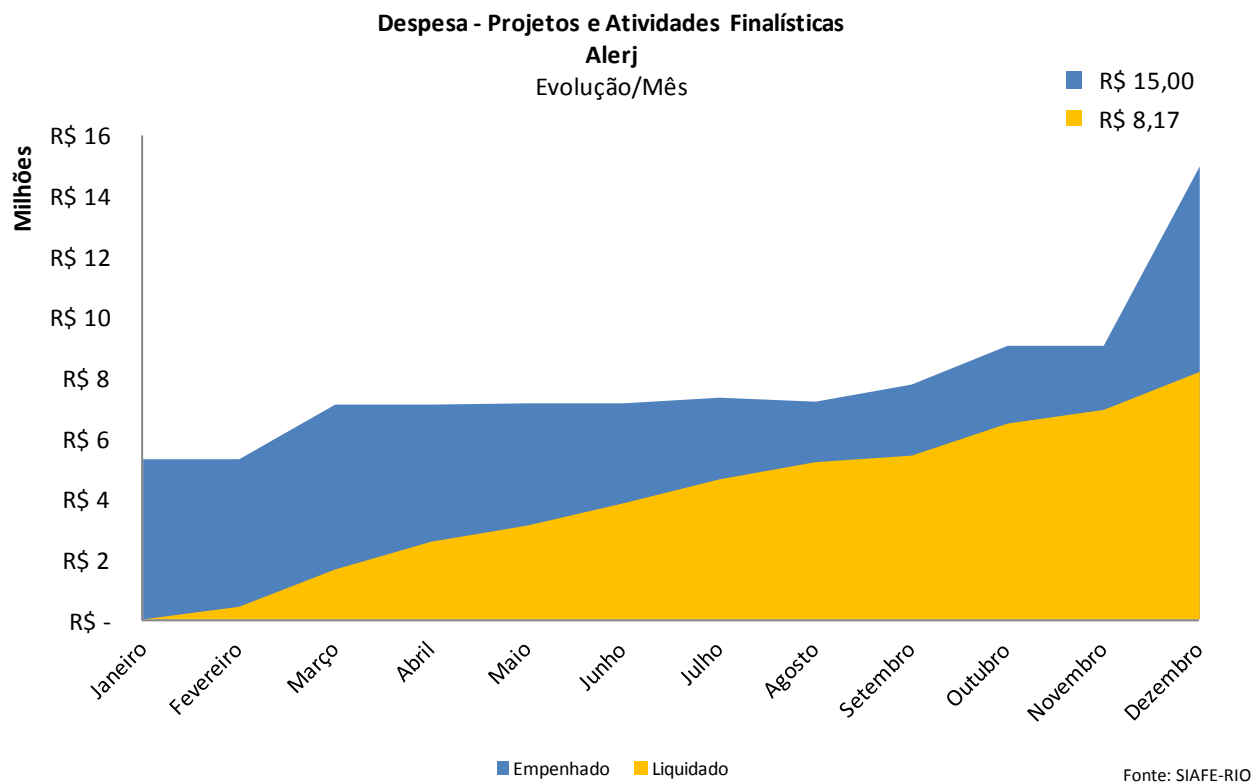


ASSEMBLÉIA LEGISLATIVA - ALERJ

# ASSEMBLÉIA LEGISLATIVA

## EVOLUÇÃO DA DESPESA

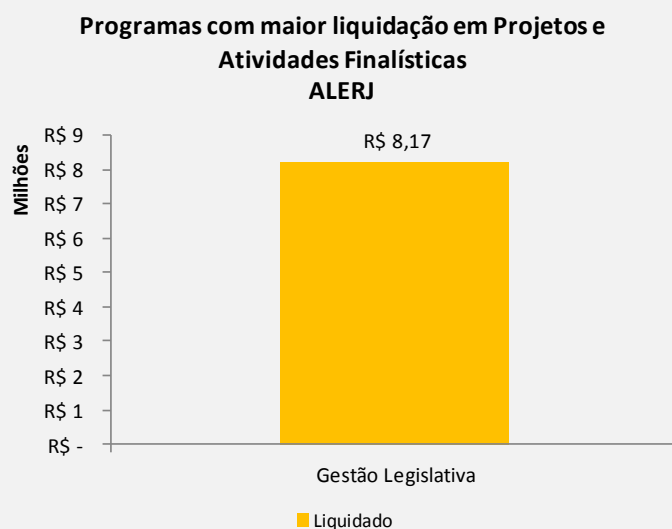
Considera o valor empenhado e o liquidado em Projetos e Atividades Finalísticas, mês a mês, durante o exercício de 2017.



## DESPESA POR PROGRAMA

Programas que tiveram os maiores valores liquidados em Projetos e Atividades Finalísticas.

Considera os 05 (cinco) programas com maior liquidação no período.



Fonte: SIAFE-RIO

## ASSEMBLÉIA LEGISLATIVA

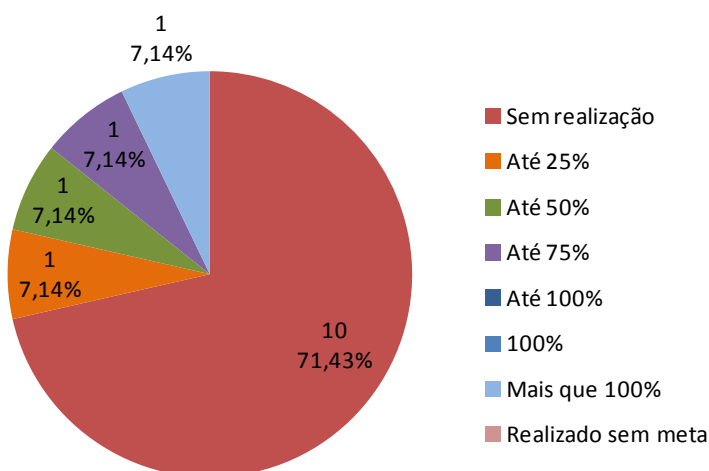
### PANORAMA DOS PRODUTOS

Os produtos são bens ou serviços entregues à sociedade. As análises buscam comparar as metas estabelecidas na última revisão do PPA com aquelas realizadas durante sua execução. Evidenciam também a situação dos produtos, segundo seu status de realização.

Considera a realização dos produtos independentemente de sua regionalização.

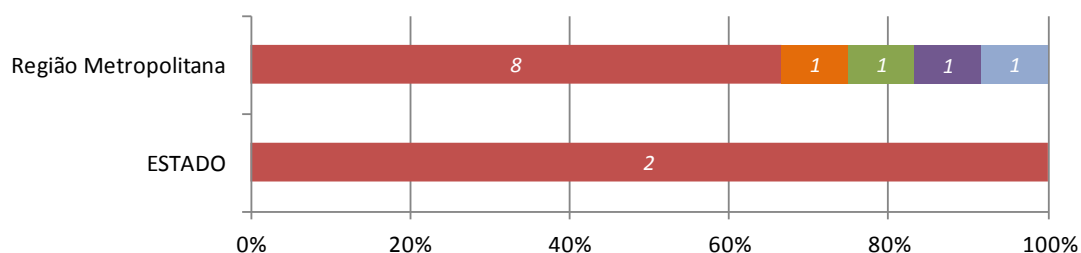
A faixa "Realizado sem meta" corresponde ao conjunto de produtos que apesar de não possuírem meta, tiveram realização ao longo do período.

**Produtos por faixas de realização  
ALERJ**



Fonte: SIPLAG/RJ

**Distribuição dos produtos por região e faixas de realização  
ALERJ**



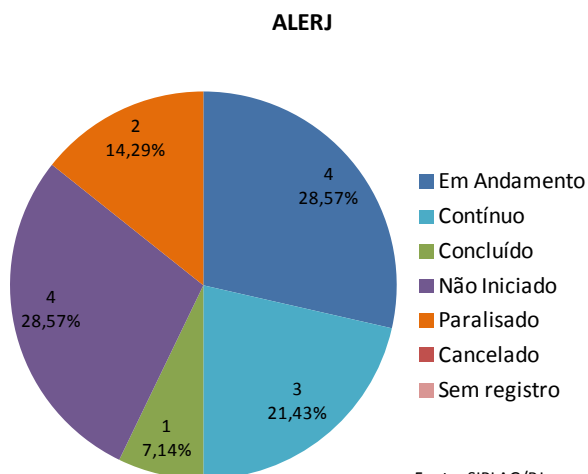
■ Sem realização ■ Até 25% ■ Até 50% ■ Até 75% ■ Até 100% ■ 100% ■ Mais que 100% ■ Realizado sem meta

A região ESTADO compreende os produtos que, por suas características, não possuem execução física geograficamente delimitável e abrangem de forma difusa o Estado como um todo, o conjunto da população do Estado ou o próprio aparelho estatal.

A faixa "Realizado sem meta" corresponde ao conjunto de produtos que apesar de não possuírem meta, tiveram realização ao longo do período.

Fonte: SIPLAG/RJ

**Produtos por situação  
ALERJ**



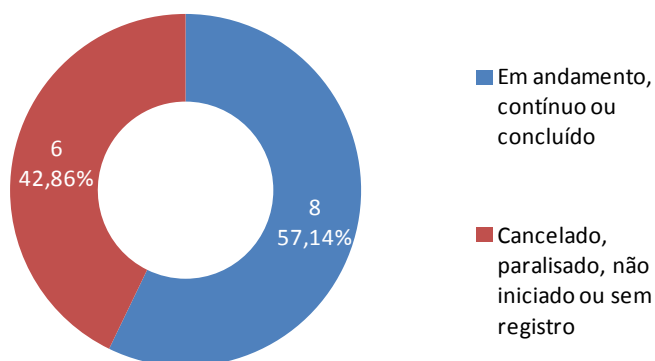
Fonte: SIPLAG/RJ

# ASSEMBLÉIA LEGISLATIVA

## PANORAMA DOS PRODUTOS

### Produtos por agrupamento de situação

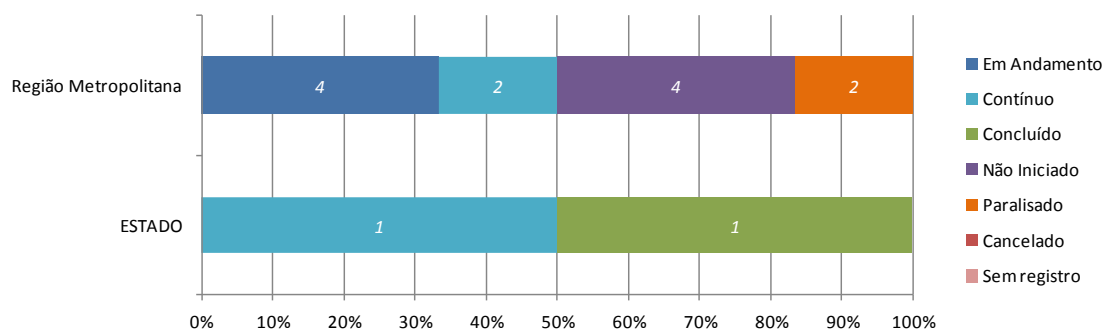
ALERJ



Fonte: SIPLAG/RJ

### Distribuição dos produtos por região e situação

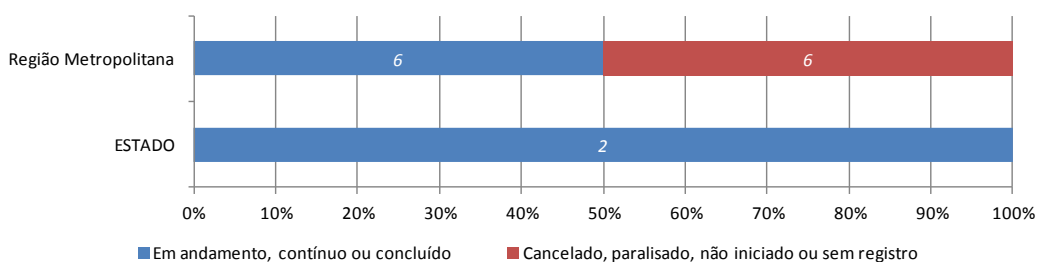
ALERJ



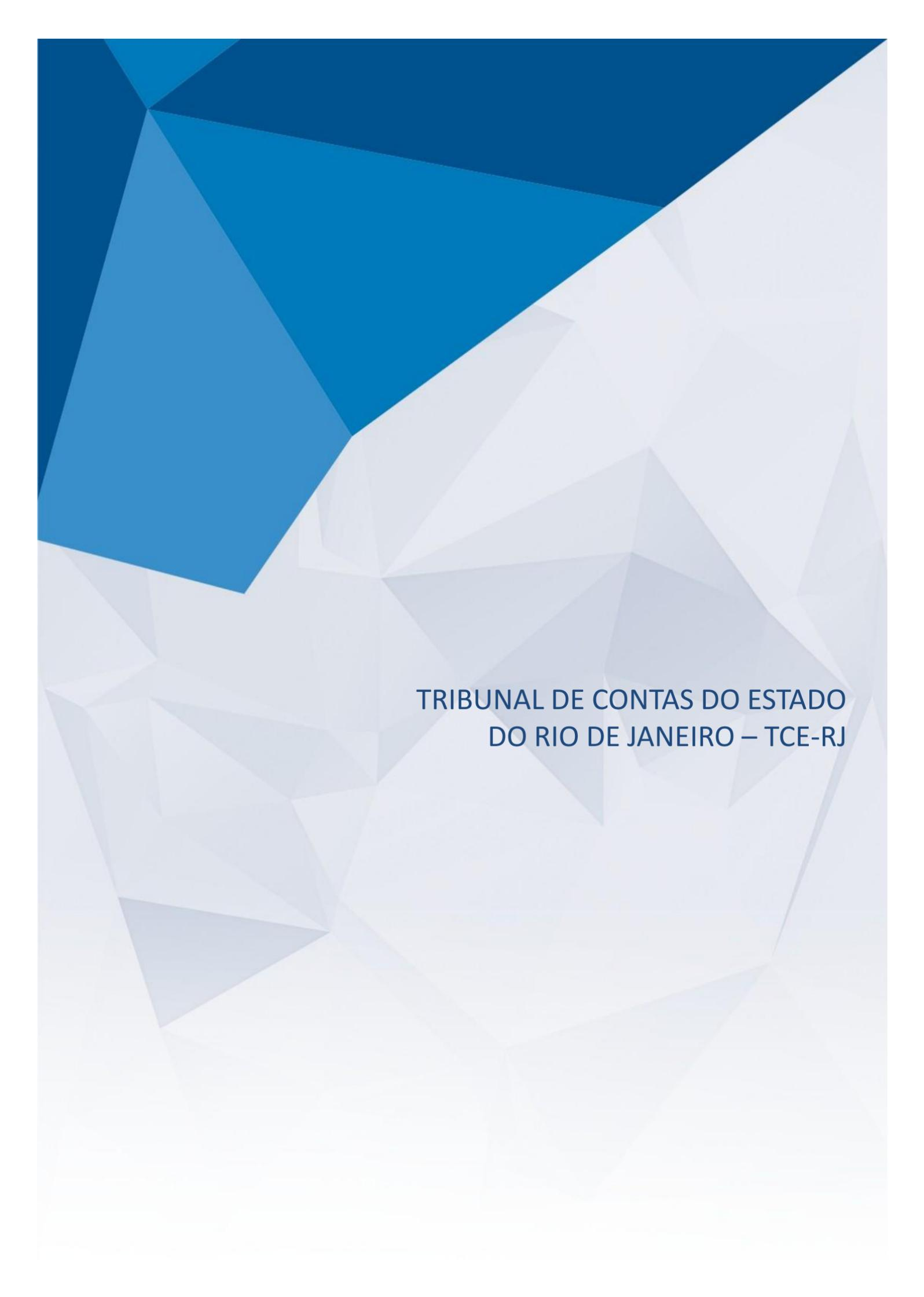
Fonte: SIPLAG/RJ

### Distribuição dos produtos por região e agrupamento de situação

ALERJ



Fonte: SIPLAG/RJ

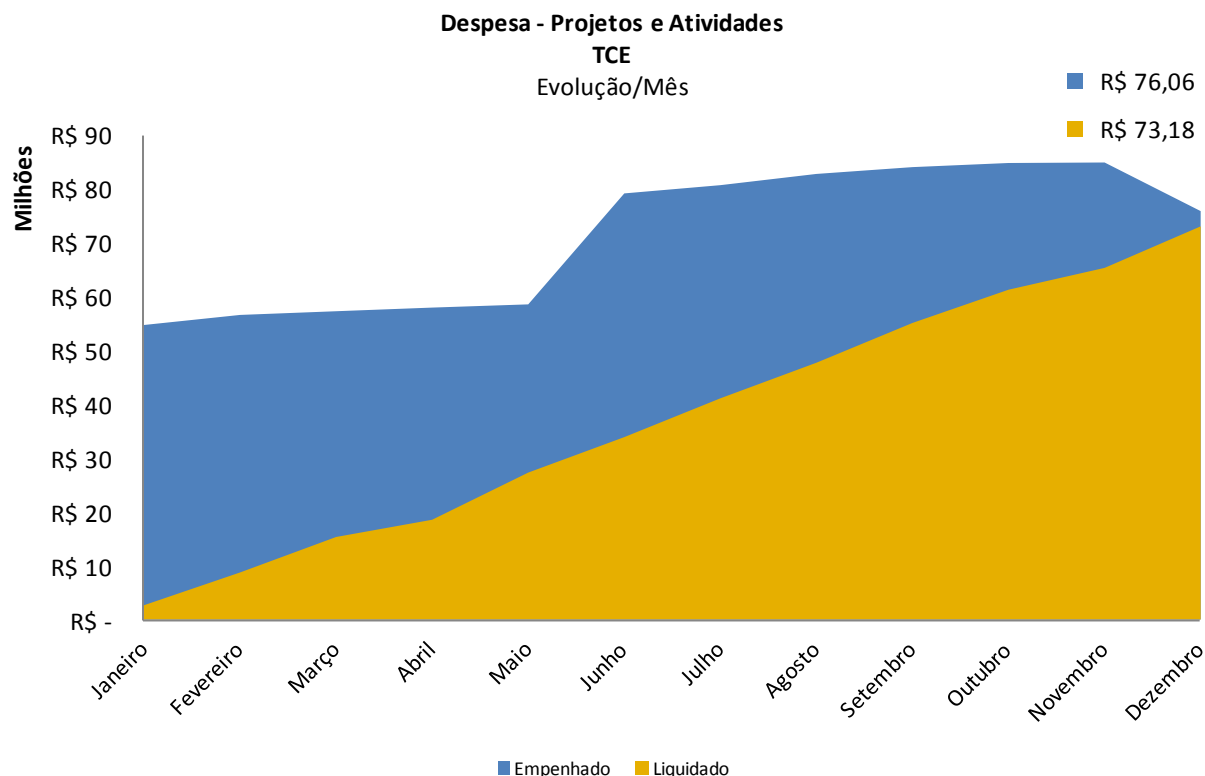


TRIBUNAL DE CONTAS DO ESTADO  
DO RIO DE JANEIRO – TCE-RJ

# TRIBUNAL DE CONTAS DO ESTADO DO RIO DE JANEIRO

## EVOLUÇÃO DA DESPESA

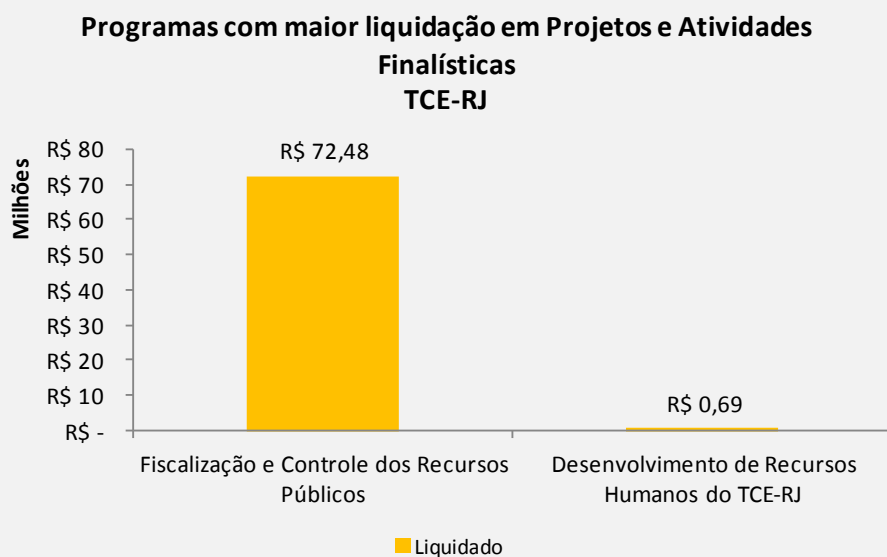
Considera o valor empenhado e o liquidado em Projetos e Atividades Finalísticas, mês a mês, durante o exercício de 2017.



## DESPESA POR PROGRAMA

Programas que tiveram os maiores valores liquidados em Projetos e Atividades Finalísticas.

Considera os 05 (cinco) programas com maior liquidação no período.



# TRIBUNAL DE CONTAS DO ESTADO DO RIO DE JANEIRO

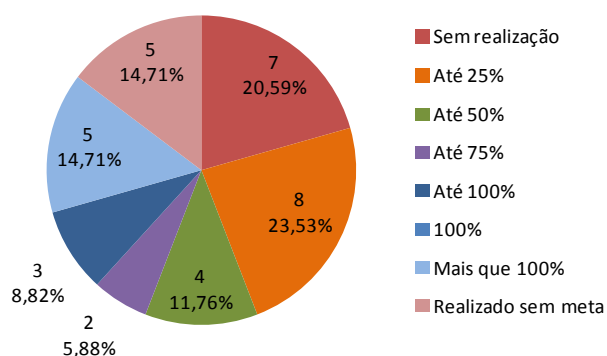
## PANORAMA DOS PRODUTOS

Os produtos são bens ou serviços entregues à sociedade. As análises buscam comparar as metas estabelecidas na última revisão do PPA com aquelas realizadas durante sua execução. Evidenciam também a situação dos produtos, segundo seu status de realização.

Considera a realização dos produtos independentemente de sua regionalização.

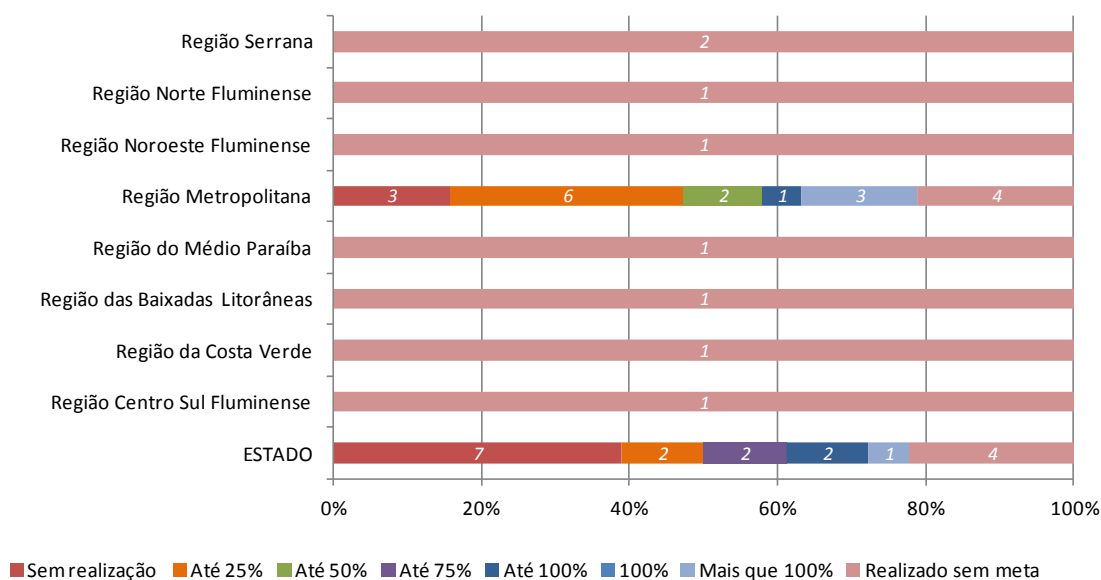
A faixa "Realizado sem meta" corresponde ao conjunto de produtos que apesar de não possuírem meta, tiveram realização ao longo do período.

Produtos por faixas de realização  
TCE-RJ



Fonte: SIPLAG/RJ

Distribuição dos produtos por região e faixas de realização  
TCE-RJ

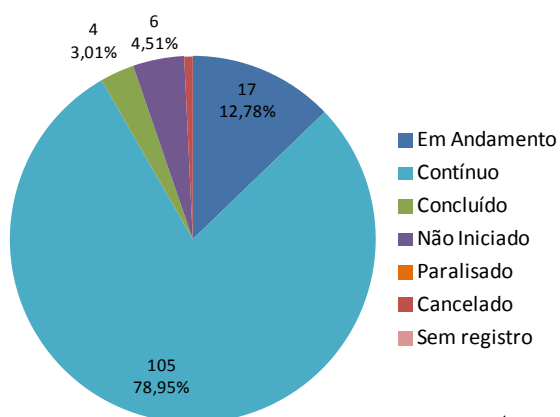


A região ESTADO compreende os produtos que, por suas características, não possuem execução física geograficamente delimitável e abrangem de forma difusa o Estado como um todo, o conjunto da população do Estado ou o próprio aparelho estatal.

A faixa "Realizado sem meta" corresponde ao conjunto de produtos que apesar de não possuírem meta, tiveram realização ao longo do período.

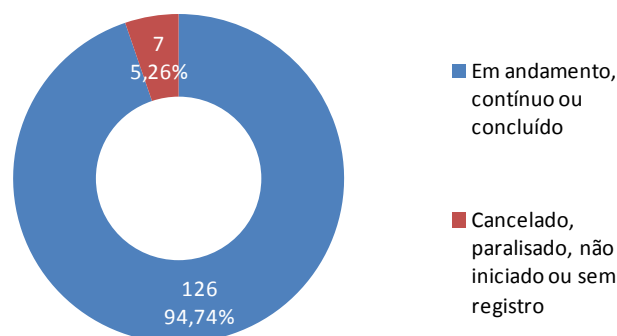
Fonte: SIPLAG/RJ

Produtos por situação  
TCE-RJ



Fonte: SIPLAG/RJ

Produtos por agrupamento de situação  
TCE-RJ

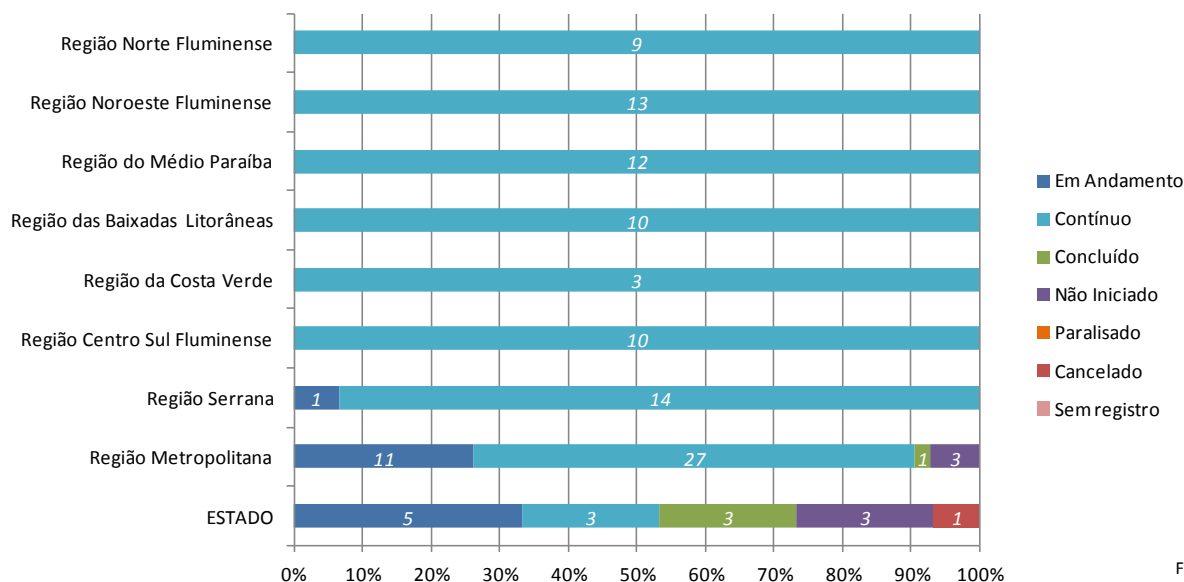


Fonte: SIPLAG/RJ

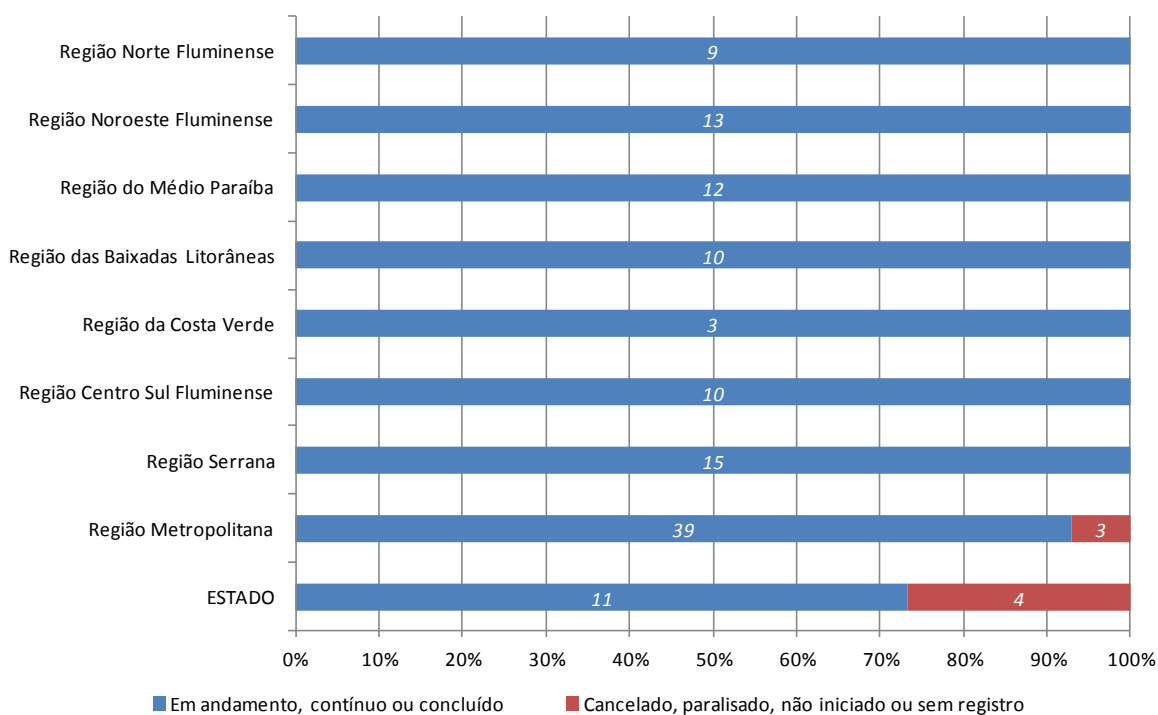
# TRIBUNAL DE CONTAS DO ESTADO DO RIO DE JANEIRO

## PANORAMA DOS PRODUTOS

**Distribuição dos produtos por região e situação**  
TCE-RJ



**Distribuição dos produtos por região e agrupamento de situação**  
TCE-RJ



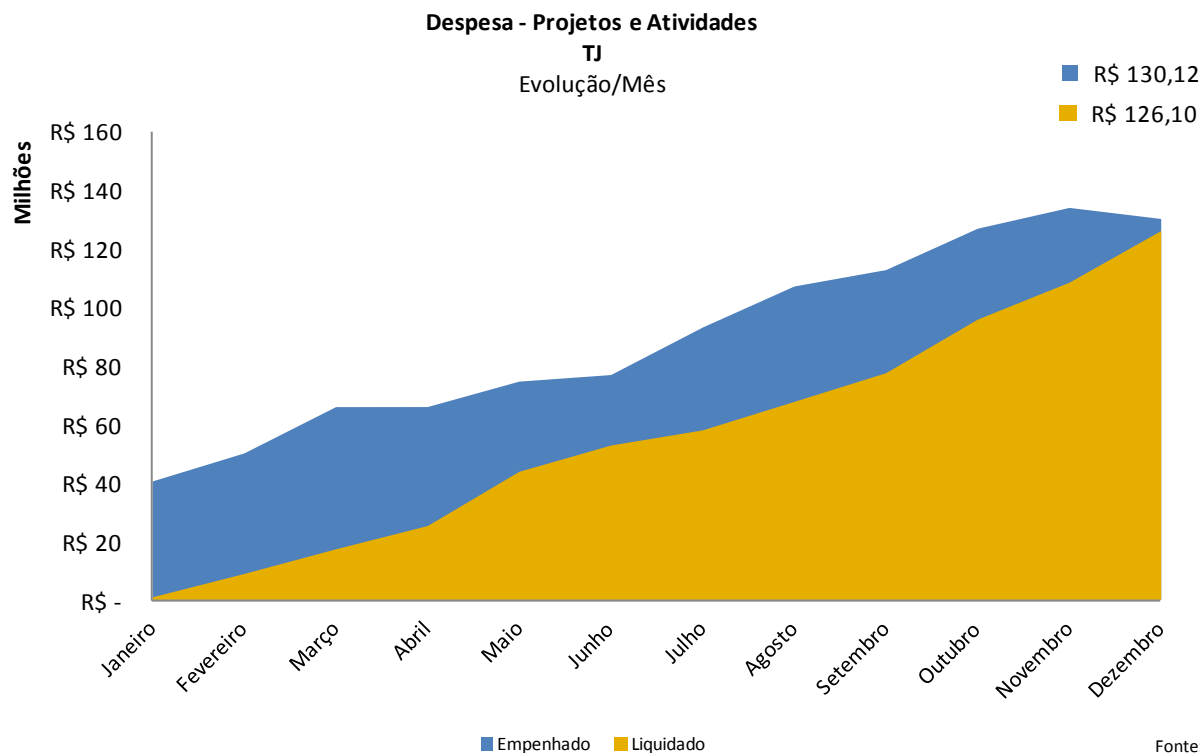


TRIBUNAL DE JUSTIÇA - TJ

# TRIBUNAL DE JUSTIÇA

## EVOLUÇÃO DA DESPESA

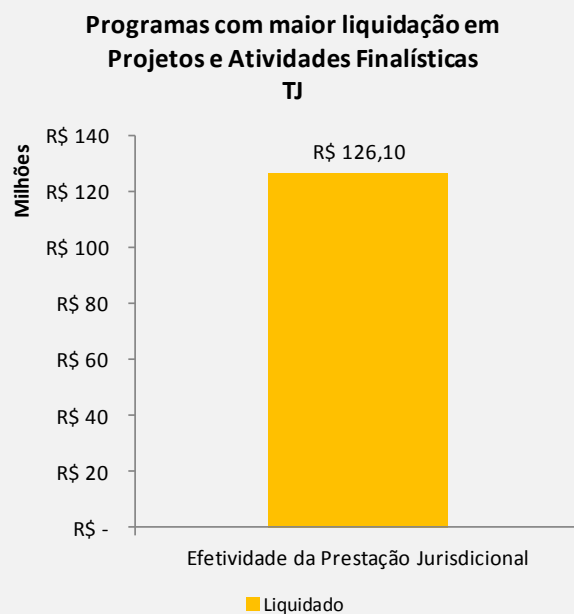
Considera o valor empenhado e o liquidado em Projetos e Atividades Finalísticas, mês a mês, durante o exercício de 2017.



## DESPESA POR PROGRAMA

Programas que tiveram os maiores valores liquidados em Projetos e Atividades Finalísticas.

Considera os 05 (cinco) programas com maior liquidação no período.



# TRIBUNAL DE JUSTIÇA

## PANORAMA DOS PRODUTOS

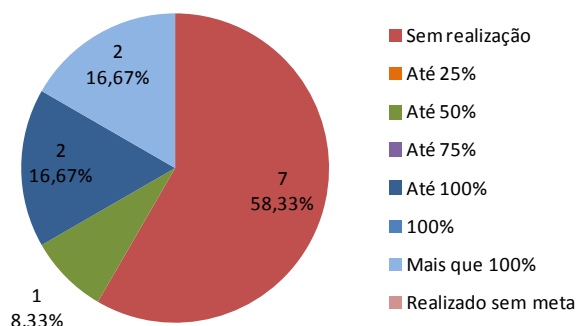
Os produtos são bens ou serviços entregues à sociedade. As análises buscam comparar as metas estabelecidas na última revisão do PPA com aquelas realizadas durante sua execução. Evidenciam também a situação dos produtos, segundo seu status de realização.

Considera a realização dos produtos independentemente de sua regionalização.

A faixa "Realizado sem meta" corresponde ao conjunto de produtos que apesar de não possuírem meta, tiveram realização ao longo do período.

### Produtos por faixas de realização

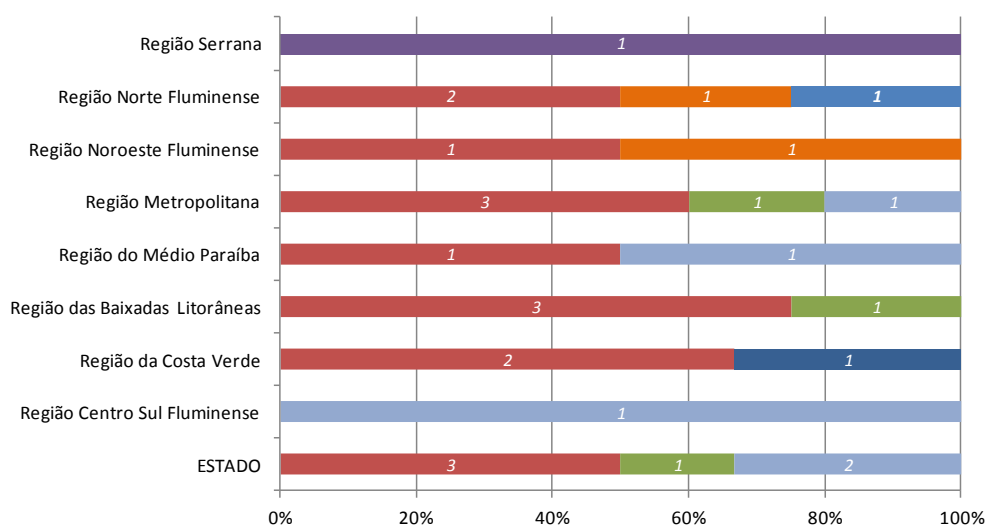
TJ



Fonte: SIPLAG/RJ

### Distribuição dos produtos por região e faixas de realização

TJ



A região ESTADO compreende os produtos que, por suas características, não possuem execução física geograficamente delimitável e abrangem de forma difusa o Estado como um todo, o conjunto da população do Estado ou o próprio aparelho estatal.

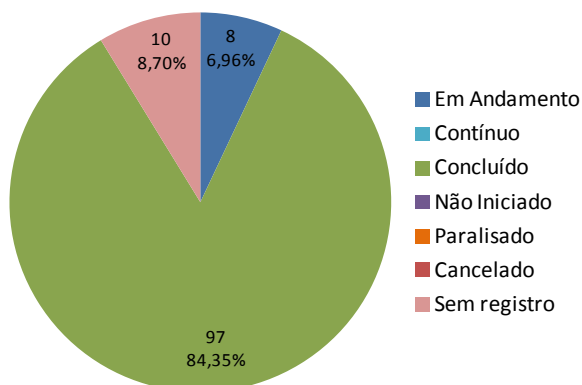
A faixa "Realizado sem meta" corresponde ao conjunto de produtos que apesar de não possuírem meta, tiveram realização ao longo do período.

Fonte: SIPLAG/RJ

■ Sem realização ■ Até 25% ■ Até 50% ■ Até 75% ■ Até 100% ■ 100% ■ Mais que 100% ■ Realizado sem meta

### Produtos por situação

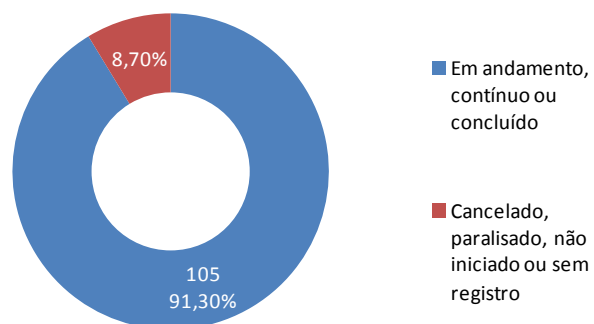
TJ



Fonte: SIPLAG/RJ

### Produtos por agrupamento de situação

TJ



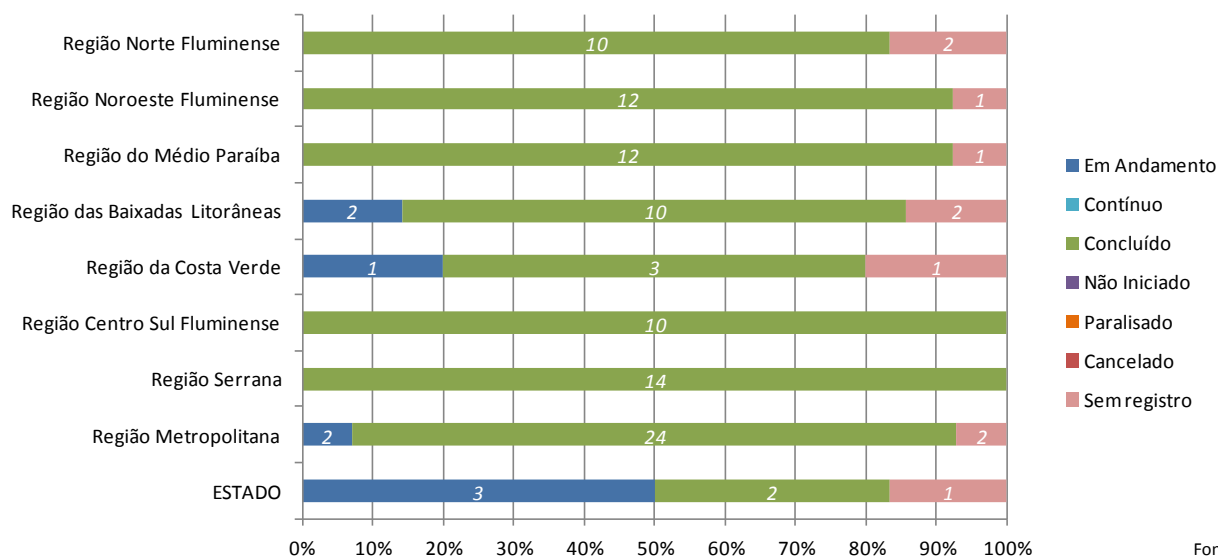
Fonte: SIPLAG/RJ

# TRIBUNAL DE JUSTIÇA

## PANORAMA DOS PRODUTOS

Distribuição dos produtos por região e situação

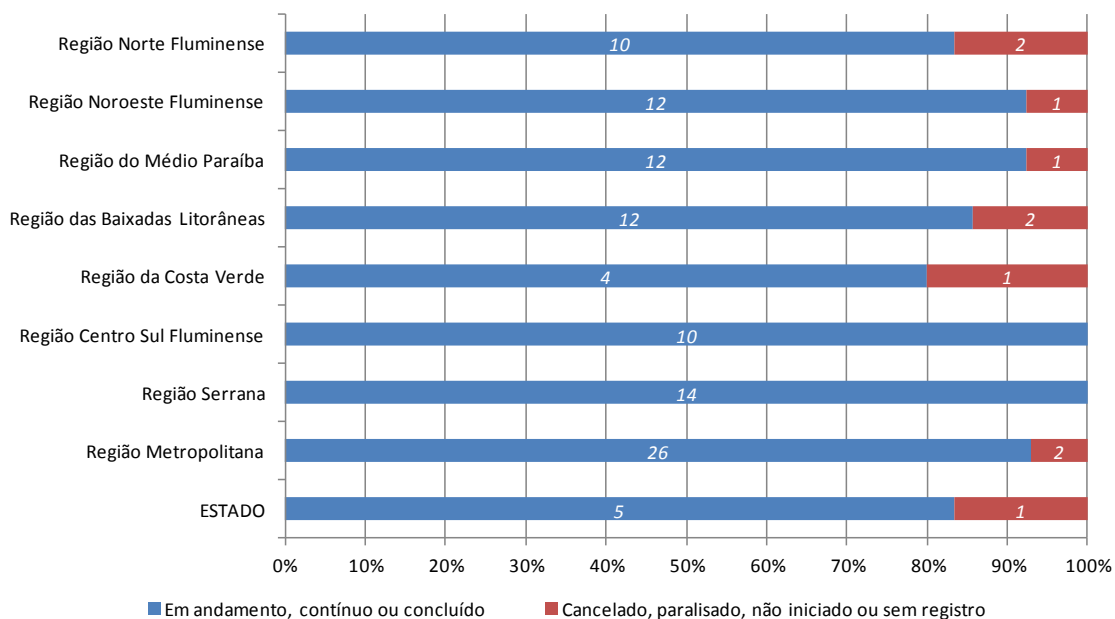
TJ



Fonte: SIPLAG/RJ

Distribuição dos produtos por região e agrupamento de situação

TJ



Fonte: SIPLAG/RJ

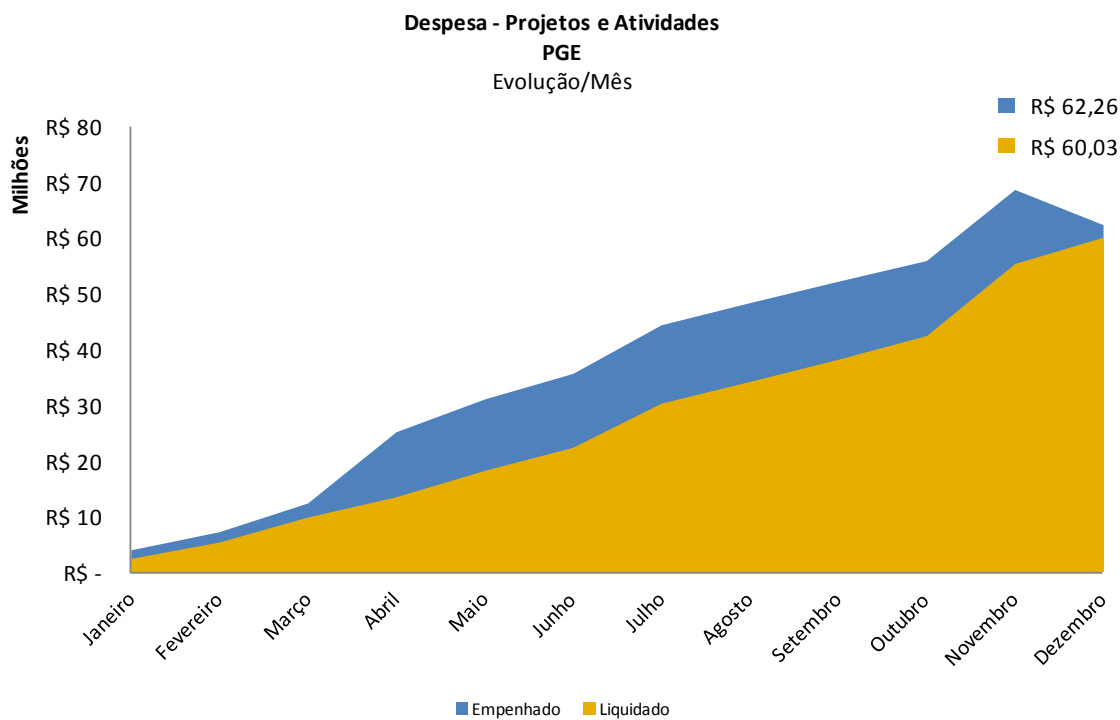


PROCURADORIA GERAL DO ESTADO - PGE

# PROCURADORIA GERAL DO ESTADO

## EVOLUÇÃO DA DESPESA

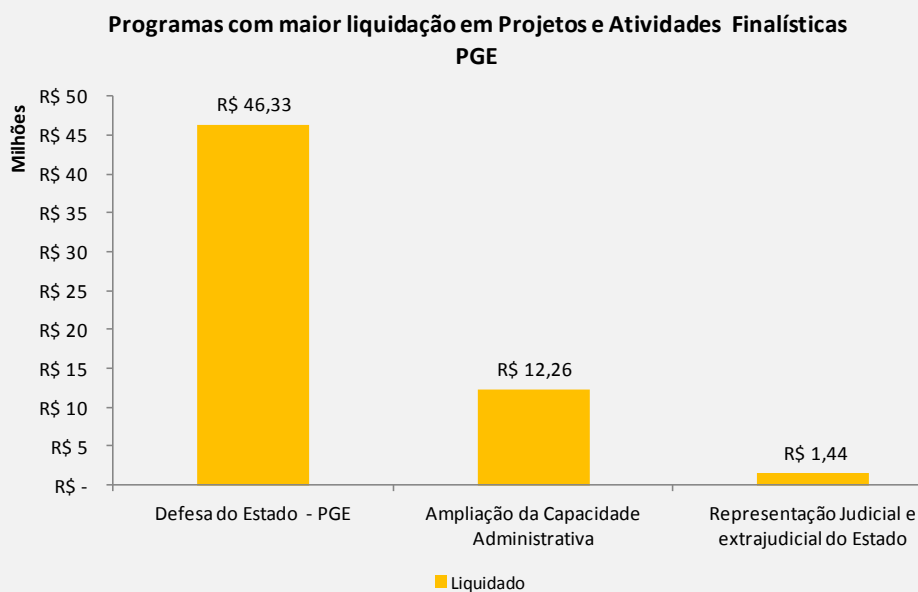
Considera o valor empenhado e o liquidado em Projetos e Atividades Finalísticas, mês a mês, durante o exercício de 2017.



## DESPESA POR PROGRAMA

Programas que tiveram os maiores valores liquidados em Projetos e Atividades Finalísticas.

Considera os 05 (cinco) programas com maior liquidação no período.



## PROCURADORIA GERAL DO ESTADO

### PANORAMA DOS PRODUTOS

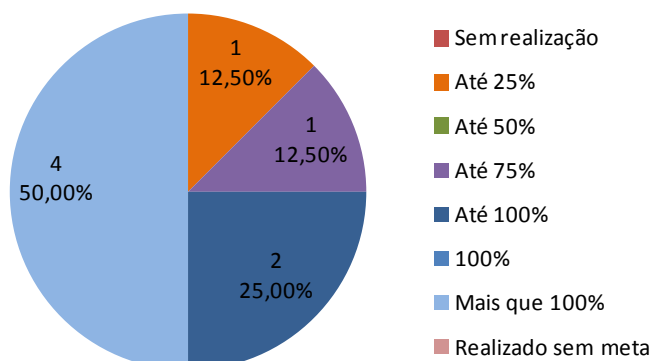
Os produtos são bens ou serviços entregues à sociedade. As análises buscam comparar as metas estabelecidas na última revisão do PPA com aquelas realizadas durante sua execução. Evidenciam também a situação dos produtos, segundo seu status de realização.

Considera a realização dos produtos independentemente de sua regionalização.

A faixa "Realizado sem meta" corresponde ao conjunto de produtos que apesar de não possuírem meta, tiveram realização ao longo do período.

#### Produtos por faixas de realização

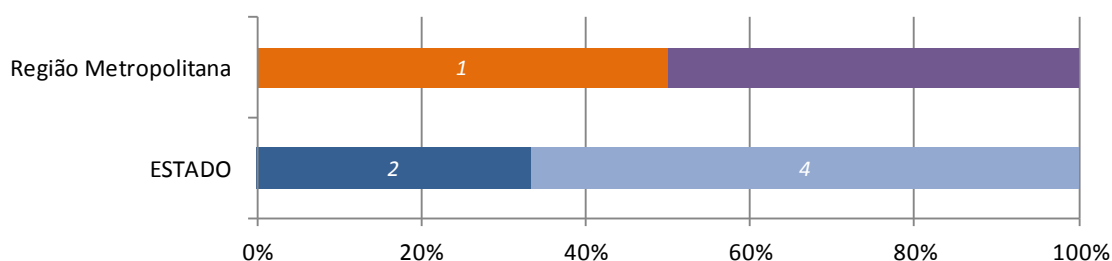
PGE



Fonte: SIPLAG/RJ

#### Distribuição dos produtos por região e faixas de realização

PGE



■ Sem realização ■ Até 25% ■ Até 50% ■ Até 75% ■ Até 100% ■ 100% ■ Mais que 100% ■ Realizado sem meta

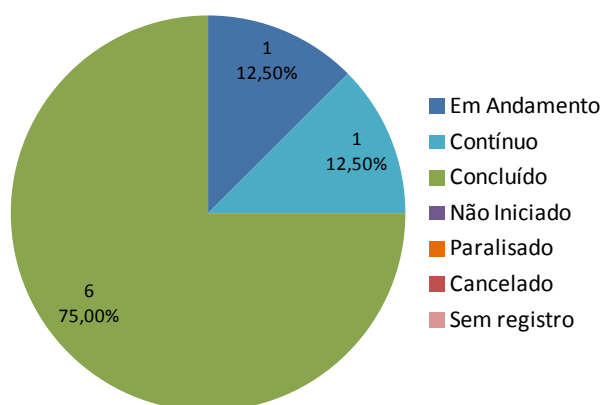
A região ESTADO compreende os produtos que, por suas características, não possuem execução física geograficamente delimitável e abrangem de forma difusa o Estado como um todo, o conjunto da população do Estado ou o próprio aparelho estatal.

A faixa "Realizado sem meta" corresponde ao conjunto de produtos que apesar de não possuírem meta, tiveram realização ao longo do período.

Fonte: SIPLAG/RJ

#### Produtos por situação

PGE



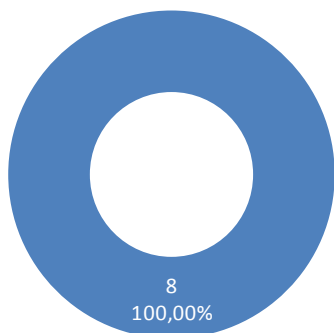
Fonte: SIPLAG/RJ

# PROCURADORIA GERAL DO ESTADO

## PANORAMA DOS PRODUTOS

### Produtos por agrupamento de situação

PGE



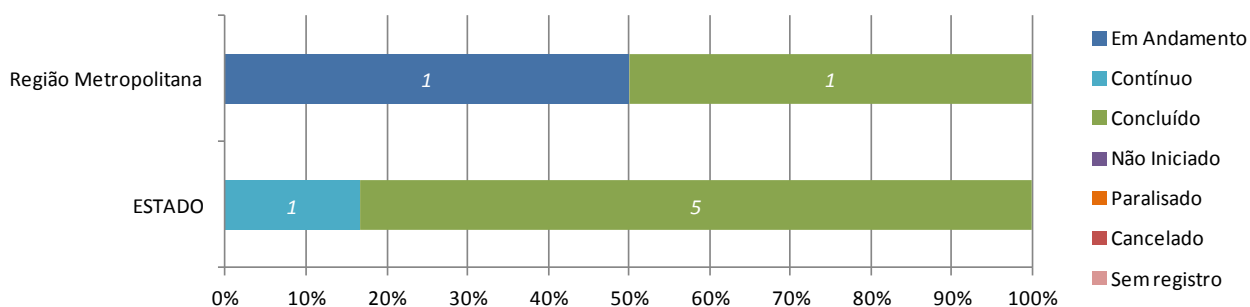
■ Em andamento,  
contínuo ou  
concluído

■ Cancelado,  
paralisado, não  
iniciado ou sem  
registro

Fonte: SIPLAG/RJ

### Distribuição dos produtos por região e situação

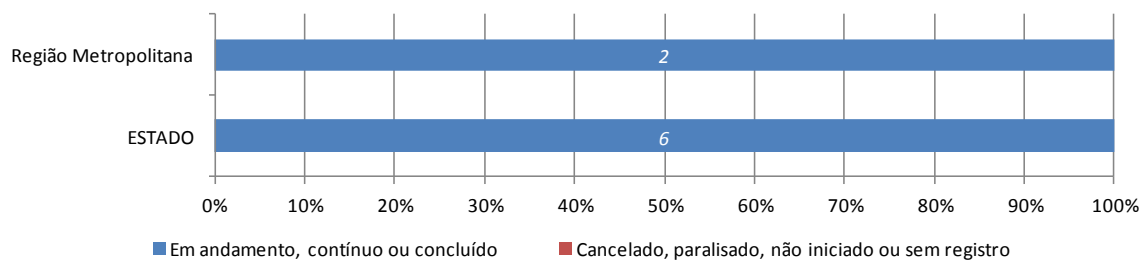
PGE



Fonte: SIPLAG/RJ

### Distribuição dos produtos por região e agrupamento de situação

PGE



Fonte: SIPLAG/RJ

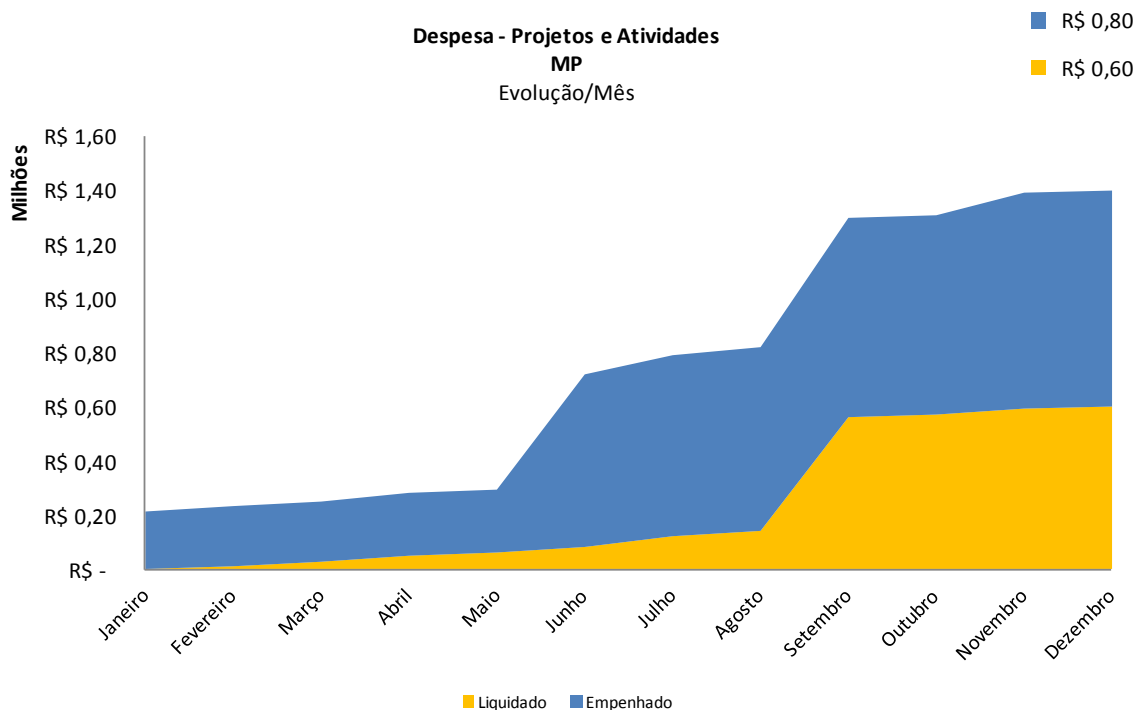


MINISTÉRIO PÚBLICO - MP

# MINISTÉRIO PÚBLICO

## EVOLUÇÃO DA DESPESA

Considera o valor empenhado e o liquidado em Projetos e Atividades Finalísticas, mês a mês, durante o exercício de 2017.

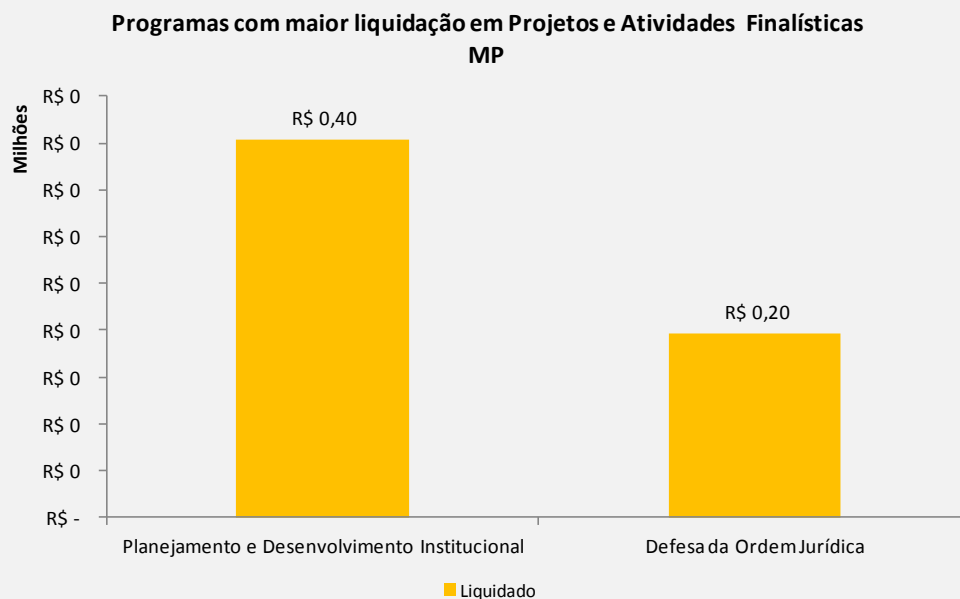


Fonte: SIAFE-RIO

## DESPESA POR PROGRAMA

Programas que tiveram os maiores valores liquidados em Projetos e Atividades Finalísticas.

Considera os 05 (cinco) programas com maior liquidação no período.



Fonte: SIAFE-RIO

## MINISTÉRIO PÚBLICO

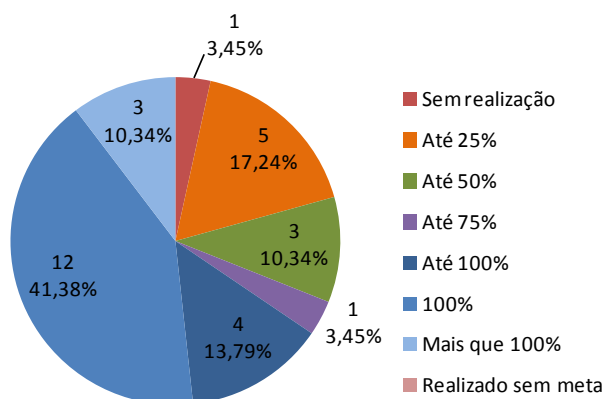
### PANORAMA DOS PRODUTOS

Os produtos são bens ou serviços entregues à sociedade. As análises buscam comparar as metas estabelecidas na última revisão do PPA com aquelas realizadas durante sua execução. Evidenciam também a situação dos produtos, segundo seu status de realização.

Considera a realização dos produtos independentemente de sua regionalização.

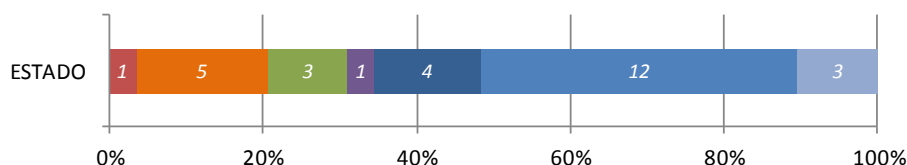
A faixa "Realizado sem meta" corresponde ao conjunto de produtos que apesar de não possuírem meta, tiveram realização ao longo do período.

**Produtos por faixas de realização**  
MP



Fonte: SIPLAG/RJ

**Distribuição dos produtos por região e faixas de realização**  
MP



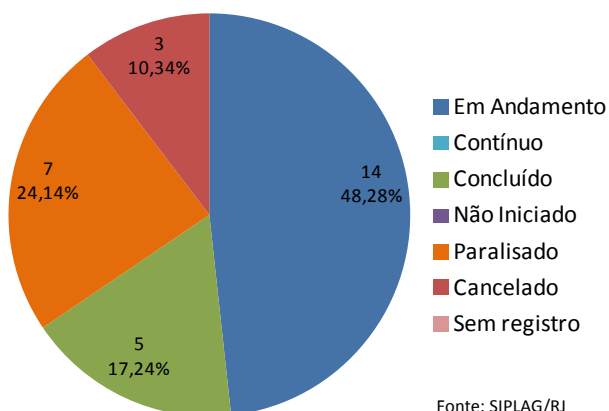
■ Sem realização ■ Até 25% ■ Até 50% ■ Até 75% ■ Até 100% ■ 100% ■ Mais que 100% ■ Realizado sem meta

A região ESTADO compreende os produtos que, por suas características, não possuem execução física geograficamente delimitável e abrangem de forma difusa o Estado como um todo, o conjunto da população do Estado ou o próprio aparelho estatal.

A faixa "Realizado sem meta" corresponde ao conjunto de produtos que apesar de não possuírem meta, tiveram realização ao longo do período.

Fonte: SIPLAG/RJ

**Produtos por situação**  
MP



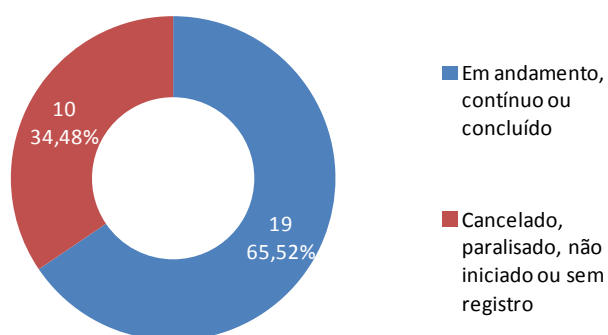
Fonte: SIPLAG/RJ

# MINISTÉRIO PÚBLICO

## PANORAMA DOS PRODUTOS

### Produtos por agrupamento de situação

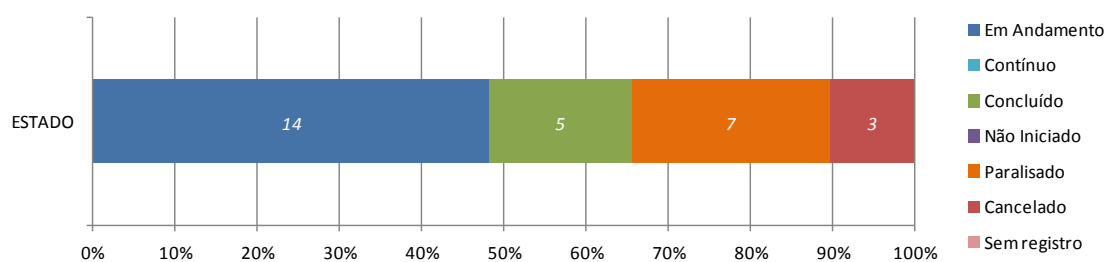
MP



Fonte: SIPLAG/RJ

### Distribuição dos produtos por região e situação

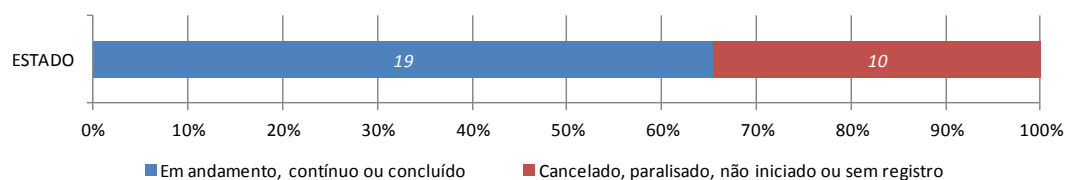
MP



Fonte: SIPLAG/RJ

### Distribuição dos produtos por região e agrupamento de situação

MP



Fonte: SIPLAG/RJ

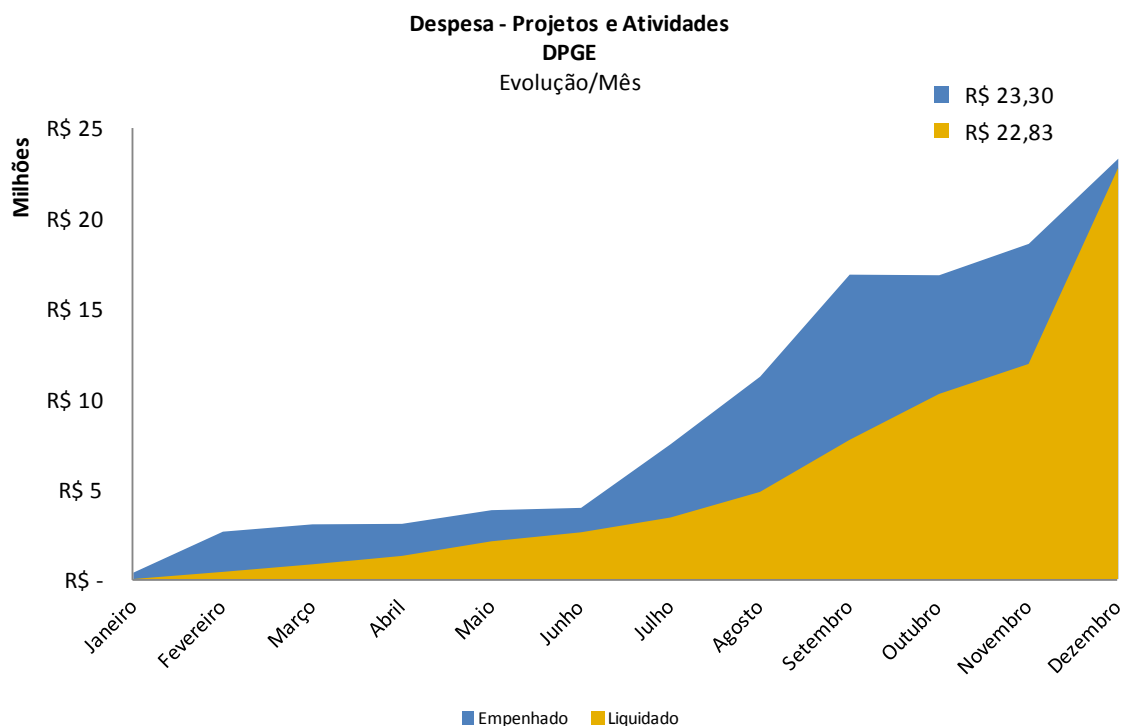


DEFENSORIA PÚBLICA GERAL DO ESTADO - DPGE

## DEFENSORIA PÚBLICA GERAL DO ESTADO

### EVOLUÇÃO DA DESPESA

Considera o valor empenhado e o liquidado em Projetos e Atividades Finalísticas, mês a mês, durante o exercício de 2017.

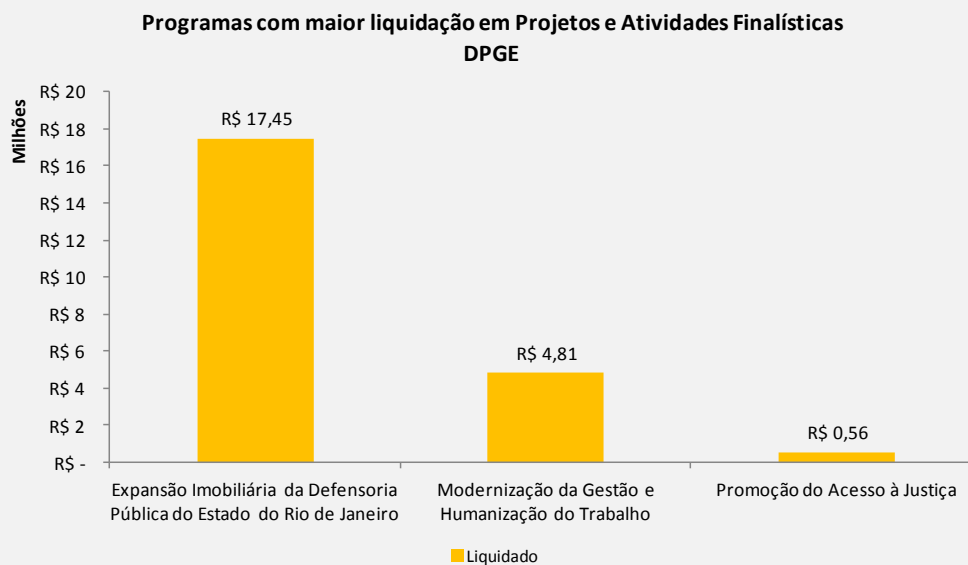


Fonte: SIAFE-RIO

### DESPESA POR PROGRAMA

Programas que tiveram os maiores valores liquidados em Projetos e Atividades Finalísticas.

Considera os 05 (cinco) programas com maior liquidação no período.



Fonte: SIAFE-RIO

## DEFENSORIA PÚBLICA GERAL DO ESTADO

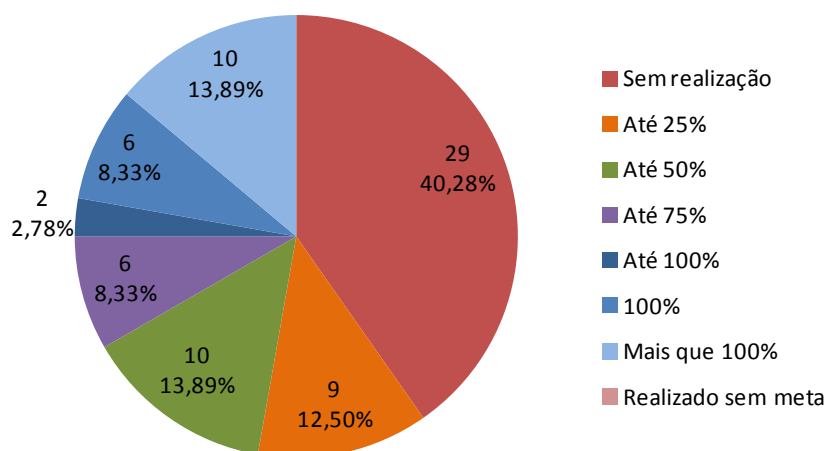
### PANORAMA DOS PRODUTOS

Os produtos são bens ou serviços entregues à sociedade. As análises buscam comparar as metas estabelecidas na última revisão do PPA com aquelas realizadas durante sua execução. Evidenciam também a situação dos produtos, segundo seu status de realização.

Considera a realização dos produtos independentemente de sua regionalização.

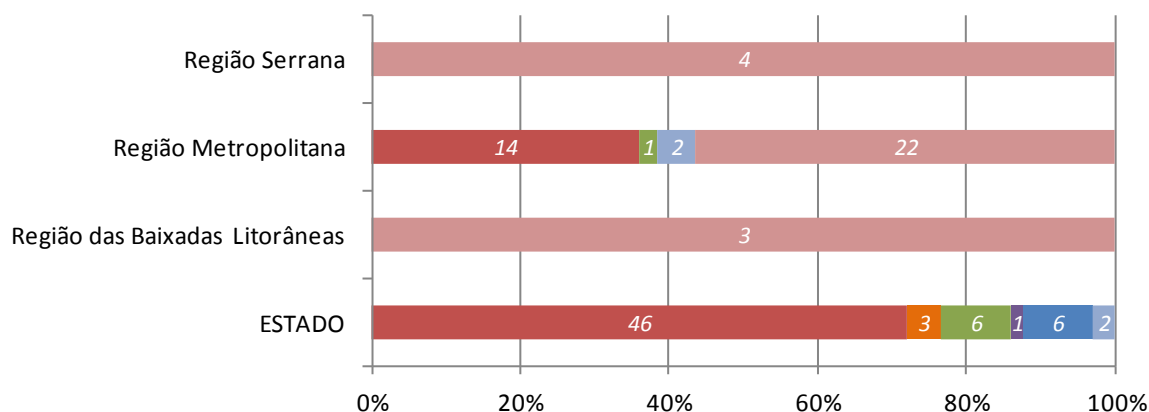
A faixa "Realizado sem meta" corresponde ao conjunto de produtos que apesar de não possuírem meta, tiveram realização ao longo do período.

**Produtos por faixas de realização**  
DPGE



Fonte: SIPLAG/RJ

**Distribuição dos produtos por região e faixas de realização**  
DPGE



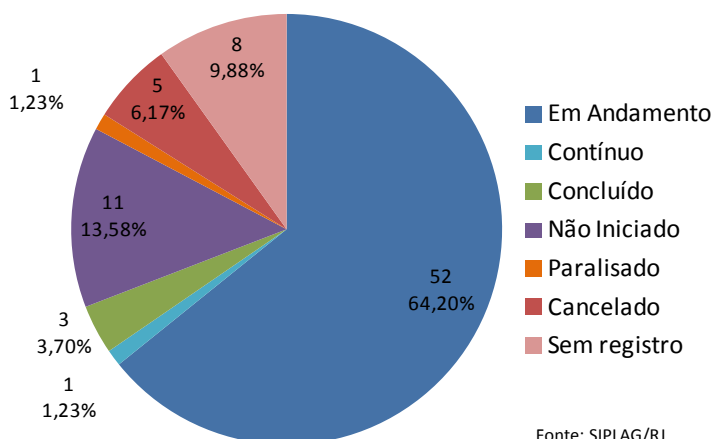
■ Sem realização ■ Até 25% ■ Até 50% ■ Até 75% ■ Até 100% ■ 100% ■ Mais que 100% ■ Realizado sem meta

A região ESTADO compreende os produtos que, por suas características, não possuem execução física geograficamente delimitável e abrangem de forma difusa o Estado como um todo, o conjunto da população do Estado ou o próprio aparelho estatal.

A faixa "Realizado sem meta" corresponde ao conjunto de produtos que apesar de não possuírem meta, tiveram realização ao longo do período.

Fonte: SIPLAG/RJ

**Produtos por situação**  
DPGE



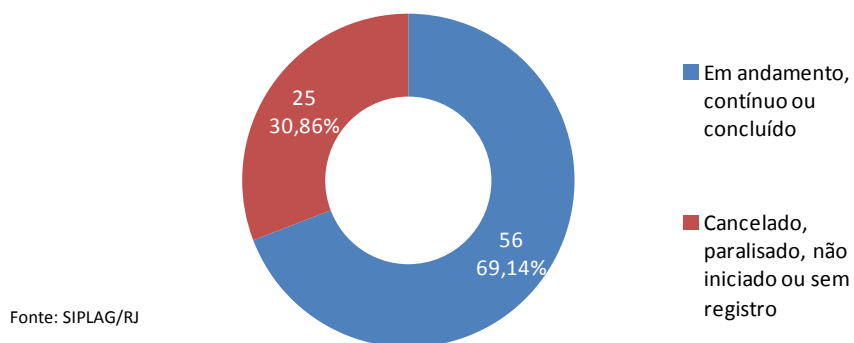
Fonte: SIPLAG/RJ

# DEFENSORIA PÚBLICA GERAL DO ESTADO

## PANORAMA DOS PRODUTOS

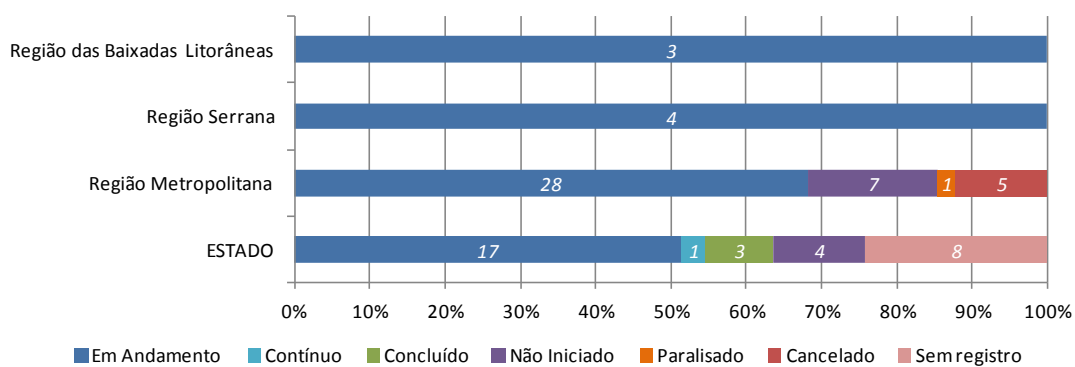
### Produtos por agrupamento de situação

DPGE



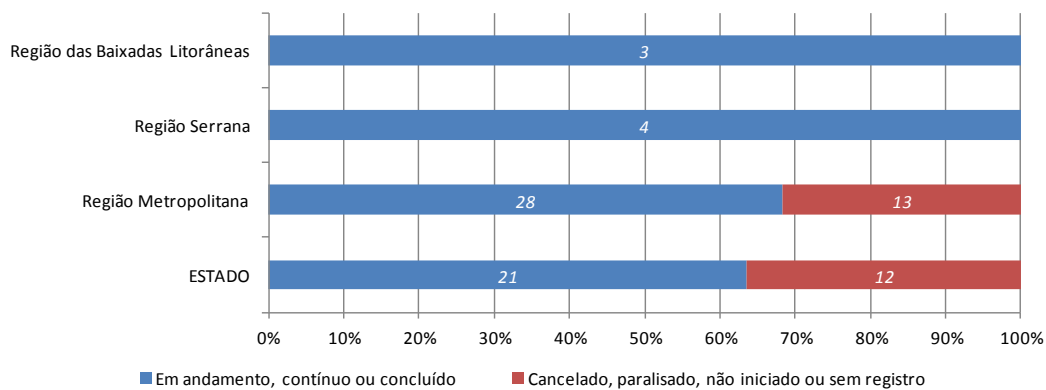
### Distribuição dos produtos por região e situação

DPGE



### Distribuição dos produtos por região e agrupamento de situação

DPGE



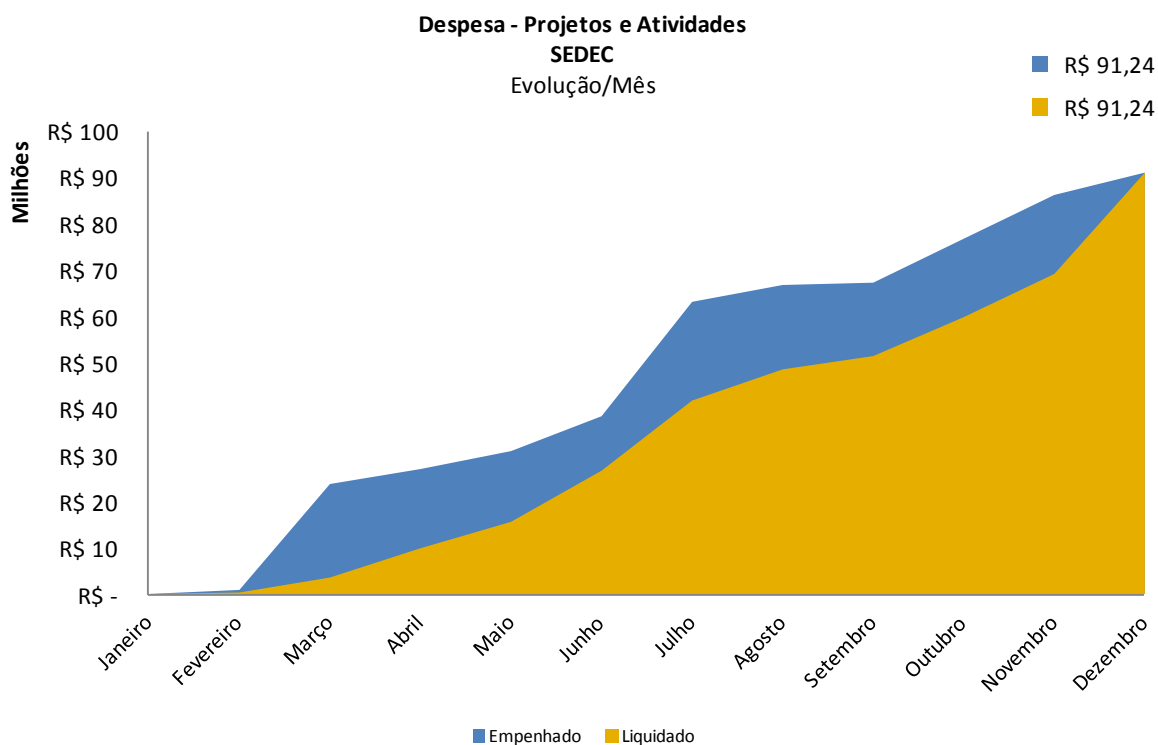


SECRETARIA DE ESTADO DE DEFESA CIVIL - SEDEC

## SECRETARIA DE ESTADO DE DEFESA CIVIL

### EVOLUÇÃO DA DESPESA

Considera o valor empenhado e o liquidado em Projetos e Atividades Finalísticas, mês a mês, durante o exercício de 2017.

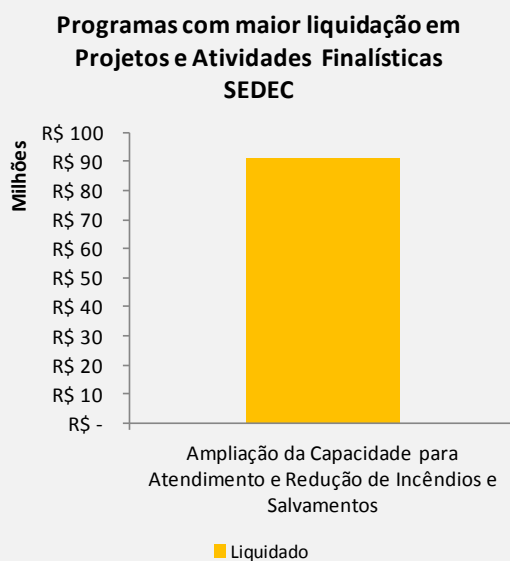


Fonte: SIAFE-RIO

### DESPESA POR PROGRAMA

Programas que tiveram os maiores valores liquidados em Projetos e Atividades Finalísticas.

Considera os 05 (cinco) programas com maior liquidação no período.



Fonte: SIAFE-RIO

## SECRETARIA DE ESTADO DE DEFESA CIVIL

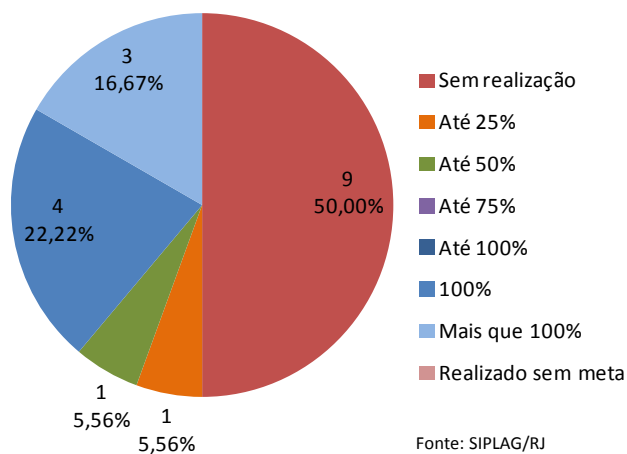
### PANORAMA DOS PRODUTOS

Os produtos são bens ou serviços entregues à sociedade. As análises buscam comparar as metas estabelecidas na última revisão do PPA com aquelas realizadas durante sua execução. Evidenciam também a situação dos produtos, segundo seu status de realização.

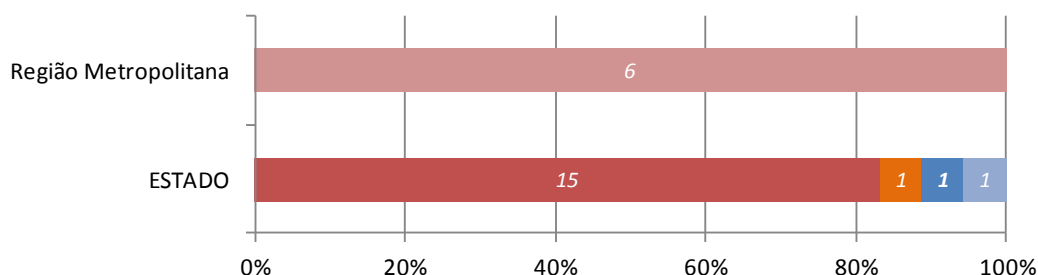
Considera a realização dos produtos independentemente de sua regionalização.

A faixa "Realizado sem meta" corresponde ao conjunto de produtos que apesar de não possuírem meta, tiveram realização ao longo do período.

**Produtos por faixas de realização**  
SEDEC



**Distribuição dos produtos por região e faixas de realização**  
SEDEC



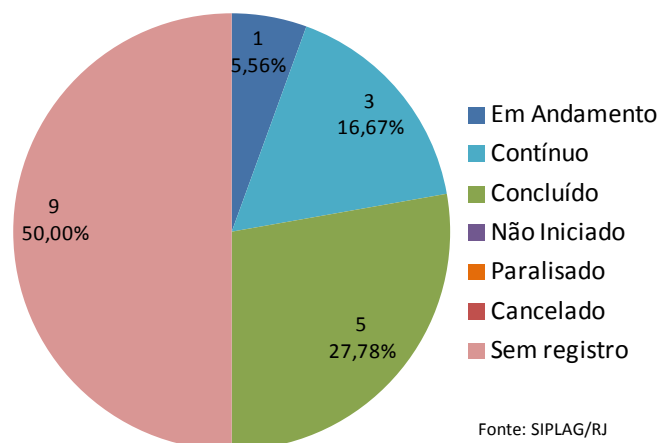
■ Sem realização ■ Até 25% ■ Até 50% ■ Até 75% ■ Até 100% ■ 100% ■ Mais que 100% ■ Realizado sem meta

A região ESTADO compreende os produtos que, por suas características, não possuem execução física geograficamente delimitável e abrangem de forma difusa o Estado como um todo, o conjunto da população do Estado ou o próprio aparelho estatal.

A faixa "Realizado sem meta" corresponde ao conjunto de produtos que apesar de não possuírem meta, tiveram realização ao longo do período.

Fonte: SIPLAG/RJ

**Produtos por situação**  
SEDEC

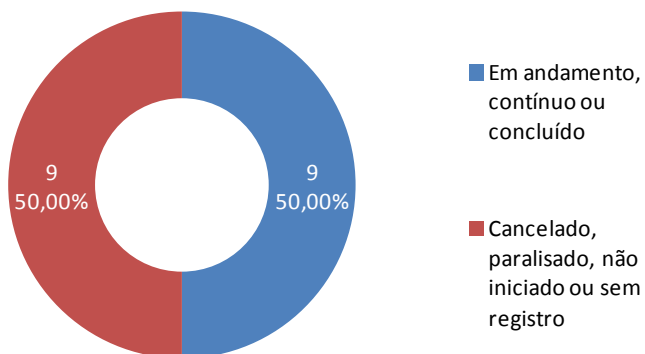


## SECRETARIA DE ESTADO DE DEFESA CIVIL

## PANORAMA DOS PRODUTOS

## Produtos por agrupamento de situação

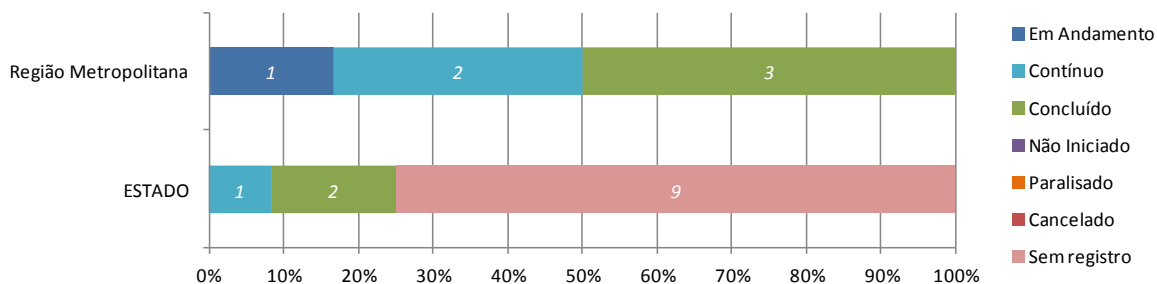
SEDEC



Fonte: SIPLAG/RJ

## Distribuição dos produtos por região e situação

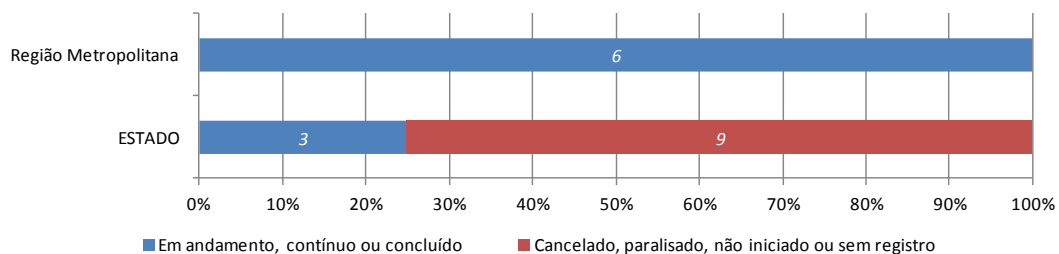
SEDEC



Fonte: SIPLAG/RJ

## Distribuição dos produtos por região e agrupamento de situação

SEDEC



Fonte: SIPLAG/RJ



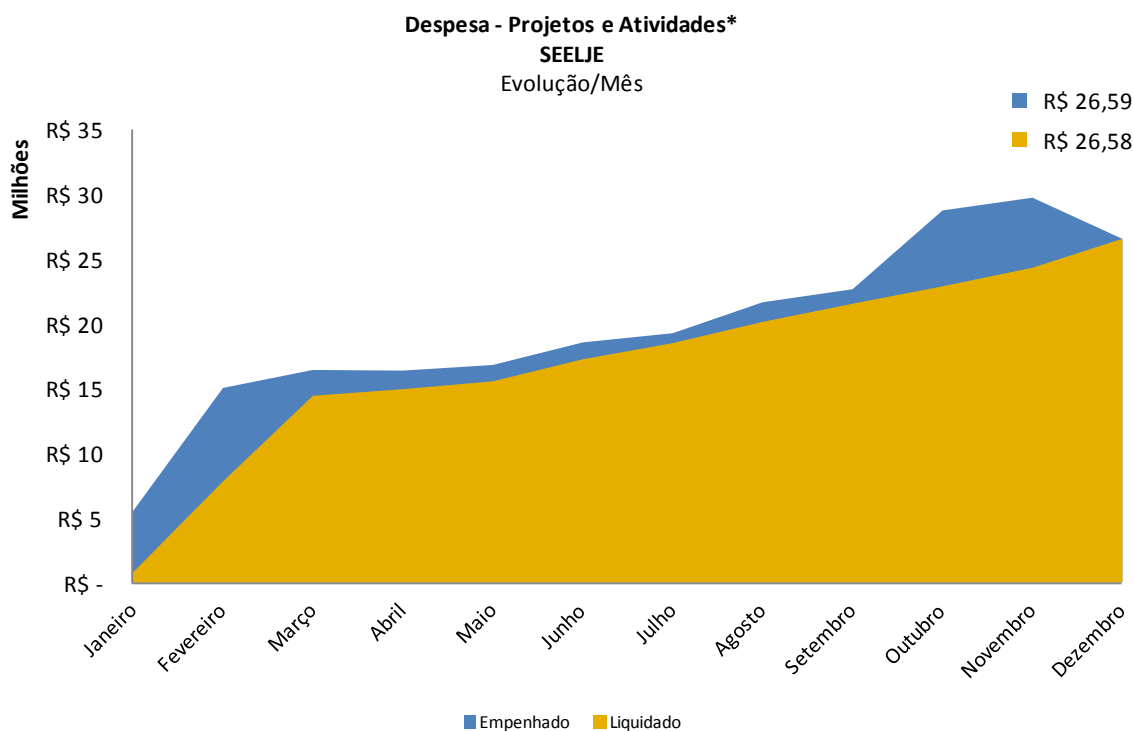
# SECRETARIA DE ESTADO DE ESPORTE, LAZER E JUVENTUDE - SEELJE

Secretaria de Estado de Esporte, Lazer e Juventude - SEELJE  
Superintendência de Desportos do Estado do Rio de Janeiro - SUDERJ

## SECRETARIA DE ESTADO DE ESPORTE, LAZER E JUVENTUDE

### EVOLUÇÃO DA DESPESA

Considera o valor empenhado e o liquidado em Projetos e Atividades Finalísticas, mês a mês, durante o exercício de 2017.

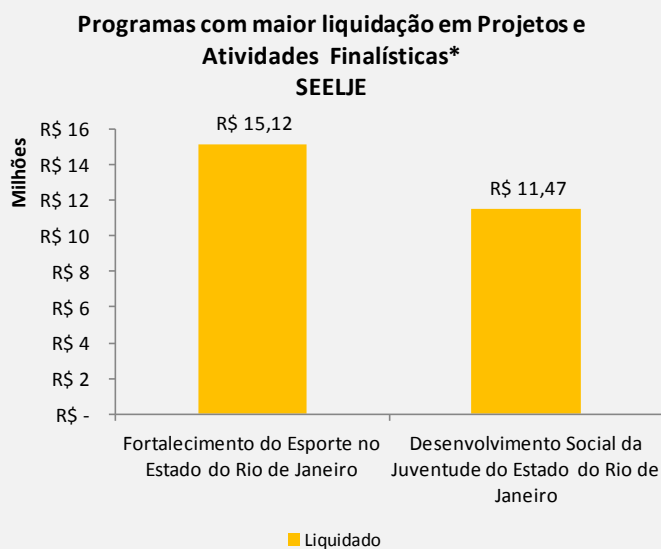


Fonte: SIAFE-RIO

### DESPESA POR PROGRAMA

Programas que tiveram os maiores valores liquidados em Projetos e Atividades Finalísticas.

Considera os 05 (cinco) programas com maior liquidação no período.



\*Inclui a secretaria e suas unidades de planejamento vinculadas (UPs).

Fonte: SIAFE-RIO

## SECRETARIA DE ESTADO DE ESPORTE, LAZER E JUVENTUDE

### PANORAMA DOS PRODUTOS

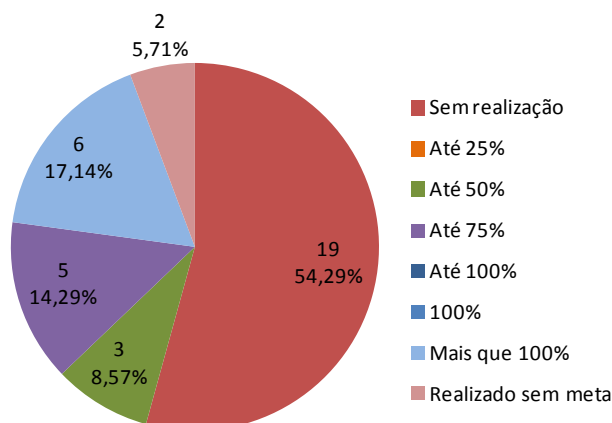
Os produtos são bens ou serviços entregues à sociedade. As análises buscam comparar as metas estabelecidas na última revisão do PPA com aquelas realizadas durante sua execução. Evidenciam também a situação dos produtos, segundo seu status de realização.

Considera a realização dos produtos independentemente de sua regionalização.

A faixa "Realizado sem meta" corresponde ao conjunto de produtos que apesar de não possuírem meta, tiveram realização ao longo do período.

#### Produtos por faixas de realização\*

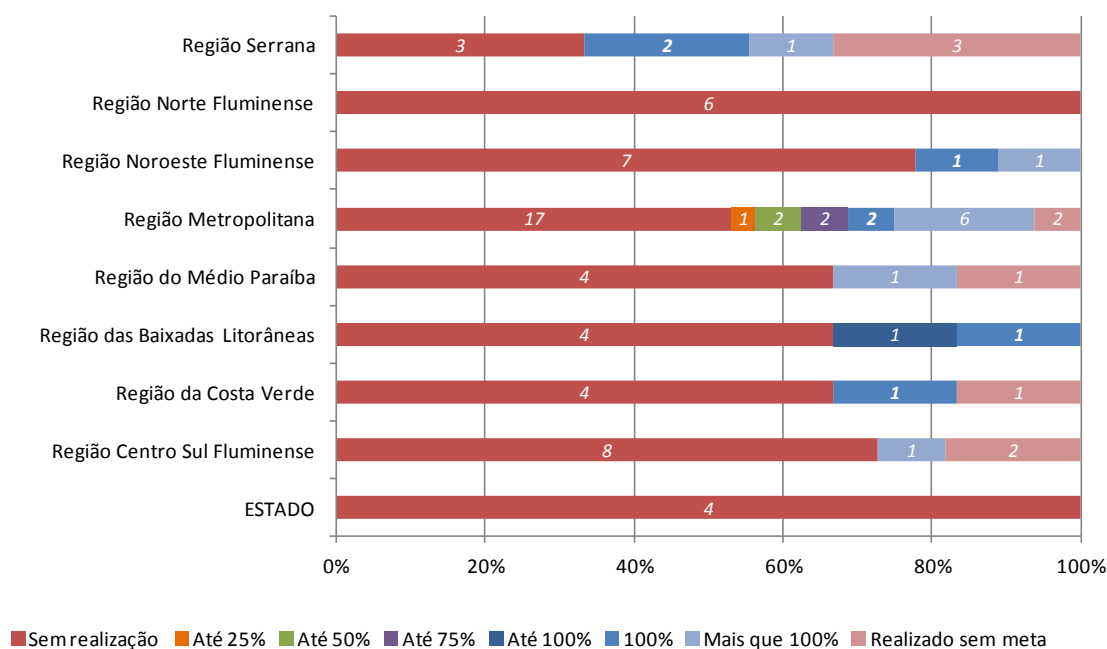
SEELJE



Fonte: SIPLAG/RJ

#### Distribuição dos produtos por região e faixas de realização\*

SEELJE



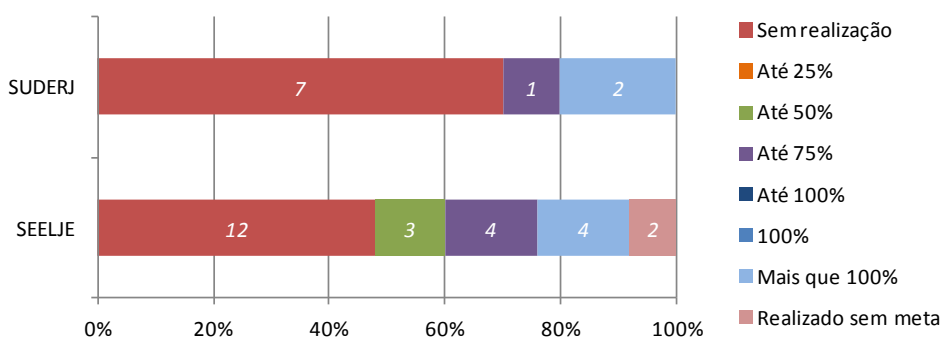
A região ESTADO compreende os produtos que, por suas características, não possuem execução física geograficamente delimitável e abrangem de forma difusa o Estado como um todo, o conjunto da população do Estado ou o próprio aparelho estatal.

A faixa "Realizado sem meta" corresponde ao conjunto de produtos que apesar de não possuírem meta, tiveram realização ao longo do período.

Fonte: SIPLAG/RJ

#### Produtos por faixas de realização - Unidades de Planejamento (UPs)

SEELJE



A faixa "Realizado sem meta" corresponde ao conjunto de produtos que apesar de não possuírem meta, tiveram realização ao longo do período.

Fonte: SIPLAG/RJ

\*Inclui a secretaria e suas unidades de planejamento vinculadas (UPs).

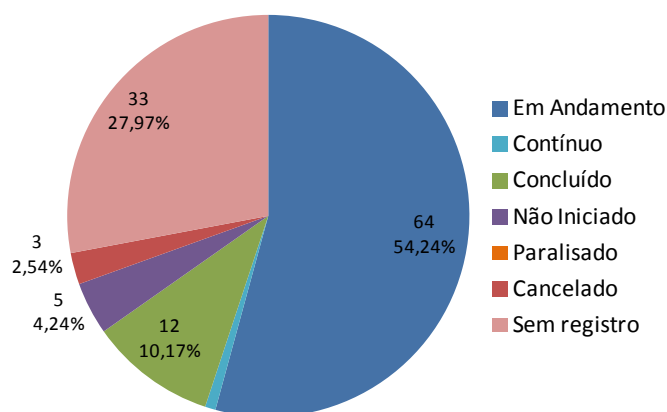
## SECRETARIA DE ESTADO DE ESPORTE, LAZER E JUVENTUDE

### PANORAMA DOS PRODUTOS

#### Produtos por situação\*

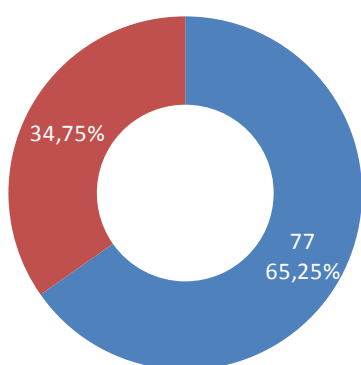
SEELJE

Fonte: SIPLAG/RJ



#### Produtos por agrupamento de situação\*

SEELJE

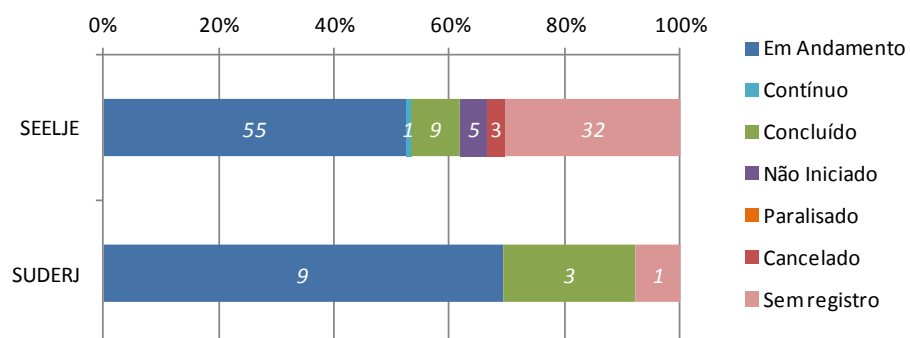


- Em andamento, contínuo ou concluído
- Cancelado, paralisado, não iniciado ou sem registro

Fonte: SIPLAG/RJ

#### Produtos por situação - Unidades de Planejamento (UPs)

SEELJE

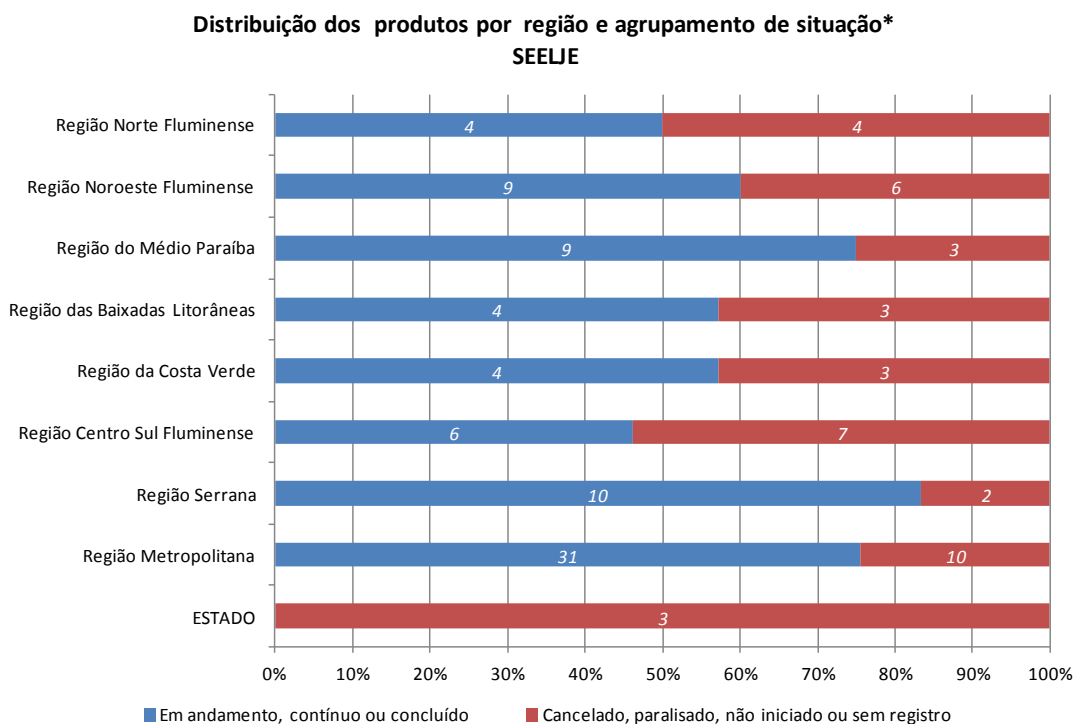
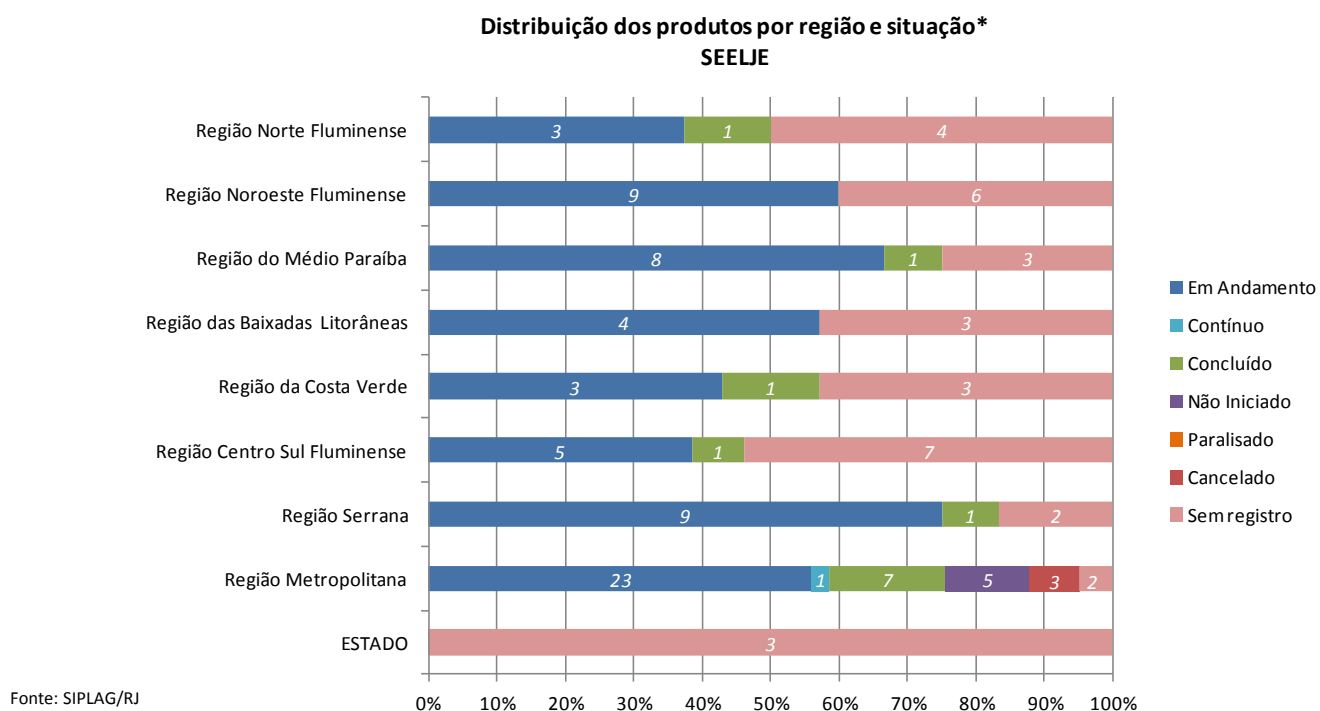


Fonte: SIPLAG/RJ

\*Inclui a secretaria e suas unidades de planejamento vinculadas (UPs).

# SECRETARIA DE ESTADO DE ESPORTE, LAZER E JUVENTUDE

## PANORAMA DOS PRODUTOS



\*Inclui a secretaria e suas unidades de planejamento vinculadas (UPs).



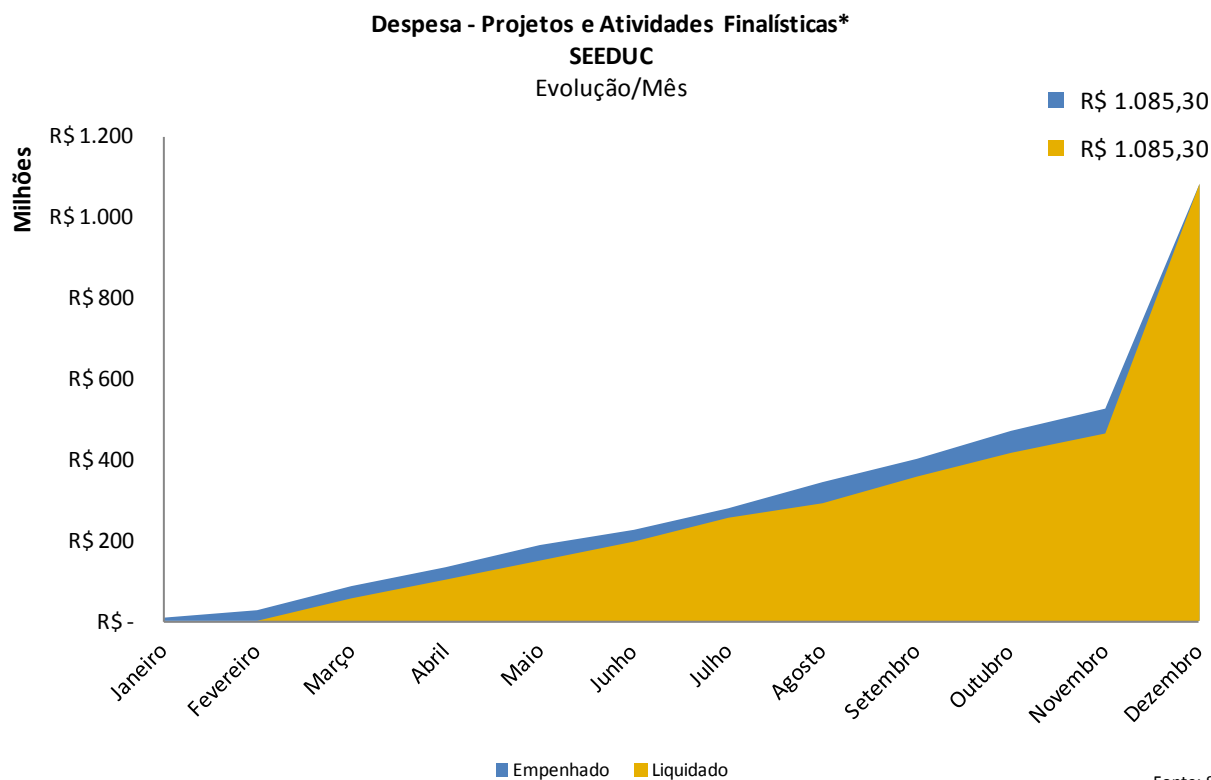
# SECRETARIA DE ESTADO DE EDUCAÇÃO - SEEDUC

Secretaria de Estado de Educação - SEEDUC  
Departamento Geral de Ações Sócio-Educativas - NOVO DEGASE

# SECRETARIA DE ESTADO DE EDUCAÇÃO

## EVOLUÇÃO DA DESPESA


Considera o valor empenhado e o liquidado em Projetos e Atividades Finalísticas, mês a mês, durante o exercício de 2017.



## DESPESA POR PROGRAMA

Programas que tiveram os maiores valores liquidados em Projetos e Atividades Finalísticas.

Considera os 05 (cinco) programas com maior liquidação no período.



\*Inclui a secretaria e suas unidades de planejamento vinculadas (UPs).

Fonte: SIAFE-RIO

## SECRETARIA DE ESTADO DE EDUCAÇÃO

### PANORAMA DOS PRODUTOS

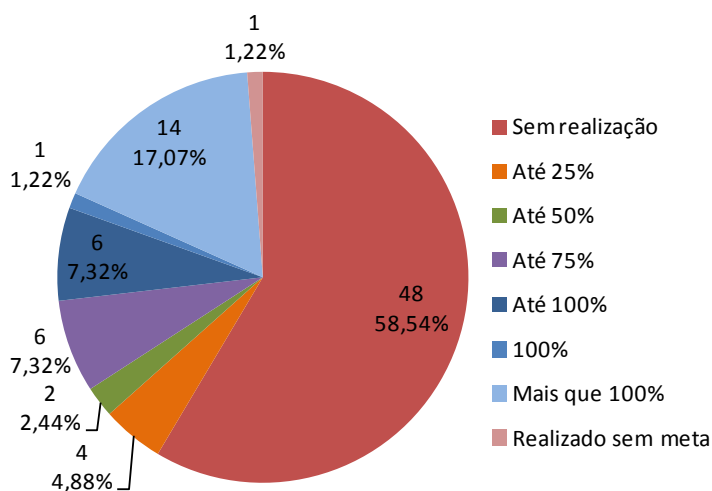
Os produtos são bens ou serviços entregues à sociedade. As análises buscam comparar as metas estabelecidas na última revisão do PPA com aquelas realizadas durante sua execução. Evidenciam também a situação dos produtos, segundo seu status de realização.

Considera a realização dos produtos independentemente de sua regionalização.

A faixa "Realizado sem meta" corresponde ao conjunto de produtos que apesar de não possuírem meta, tiveram realização ao longo do período.

### Produtos por faixas de realização\*

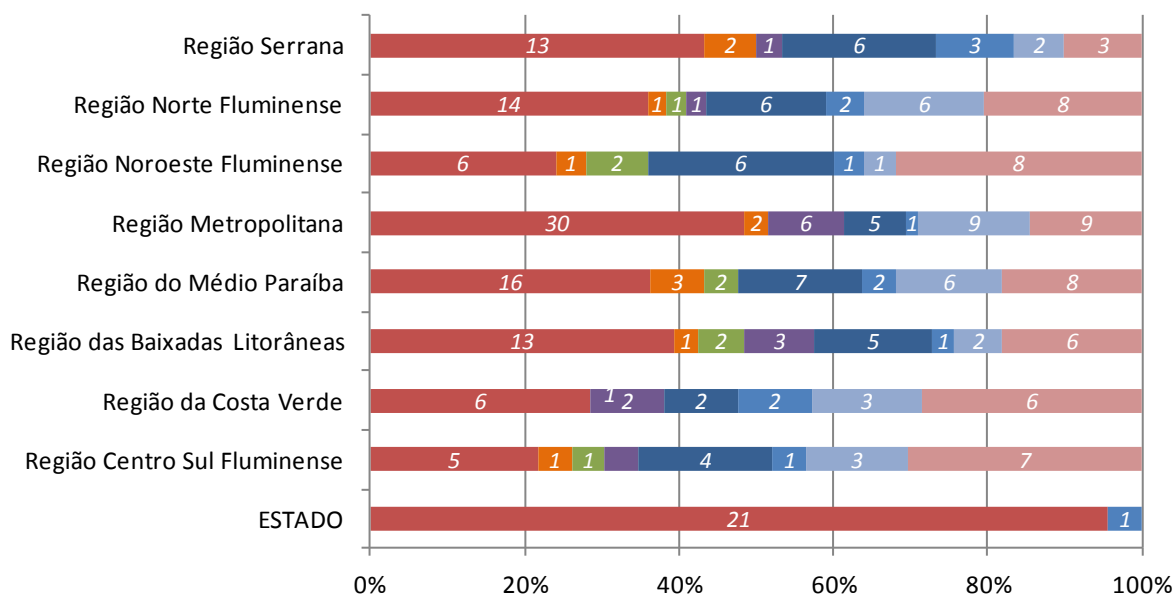
#### SEEDUC



Fonte: SIPLAG/RJ

### Distribuição dos produtos por região e faixas de realização\*

#### SEEDUC



A região ESTADO compreende os produtos que, por suas características, não possuem execução física geograficamente delimitável e abrangem de forma difusa o Estado como um todo, o conjunto da população do Estado ou o próprio aparelho estatal.

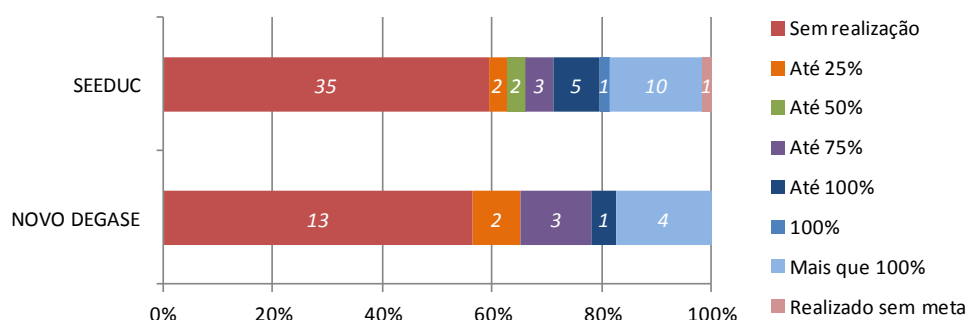
A faixa "Realizado sem meta" corresponde ao conjunto de produtos que apesar de não possuírem meta, tiveram realização ao longo do período.

Fonte: SIPLAG/RJ

■ Sem realização ■ Até 25% ■ Até 50% ■ Até 75% ■ Até 100% ■ 100% ■ Mais que 100% ■ Realizado sem meta

### Produtos por faixas de realização - Unidades de Planejamento (UPs)

#### SEEDUC



A faixa "Realizado sem meta" corresponde ao conjunto de produtos que apesar de não possuírem meta, tiveram realização ao longo do período.

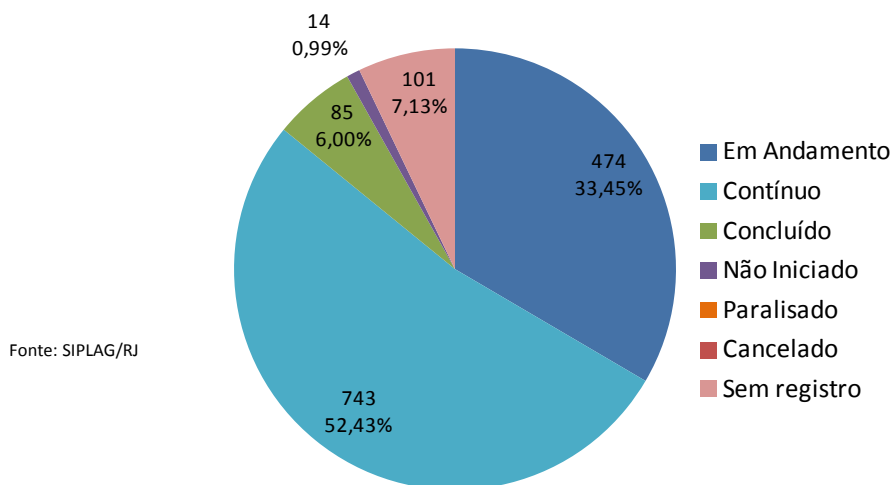
Fonte: SIPLAG/RJ

\*Inclui a secretaria e suas unidades de planejamento vinculadas (UPs).

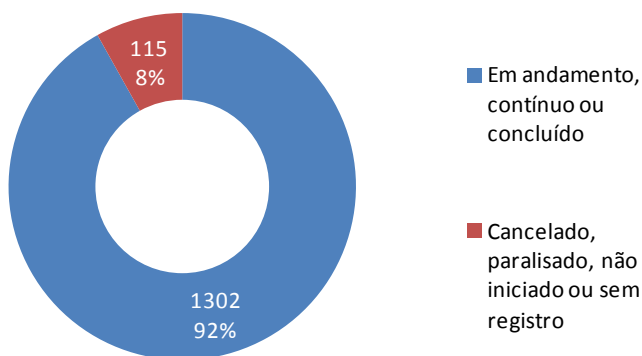
# SECRETARIA DE ESTADO DE EDUCAÇÃO

## PANORAMA DOS PRODUTOS

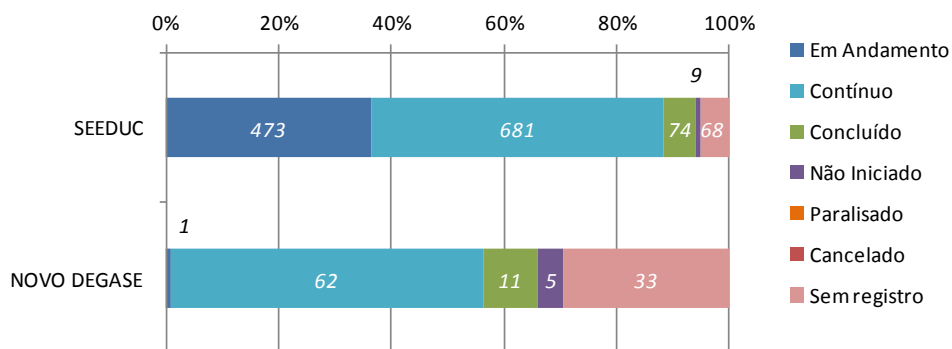
**Produtos por situação\*  
SEEDUC**



**Produtos por agrupamento de situação\*  
SEEDUC**



**Produtos por situação - Unidades de Planejamento (UPs)  
SEEDUC**

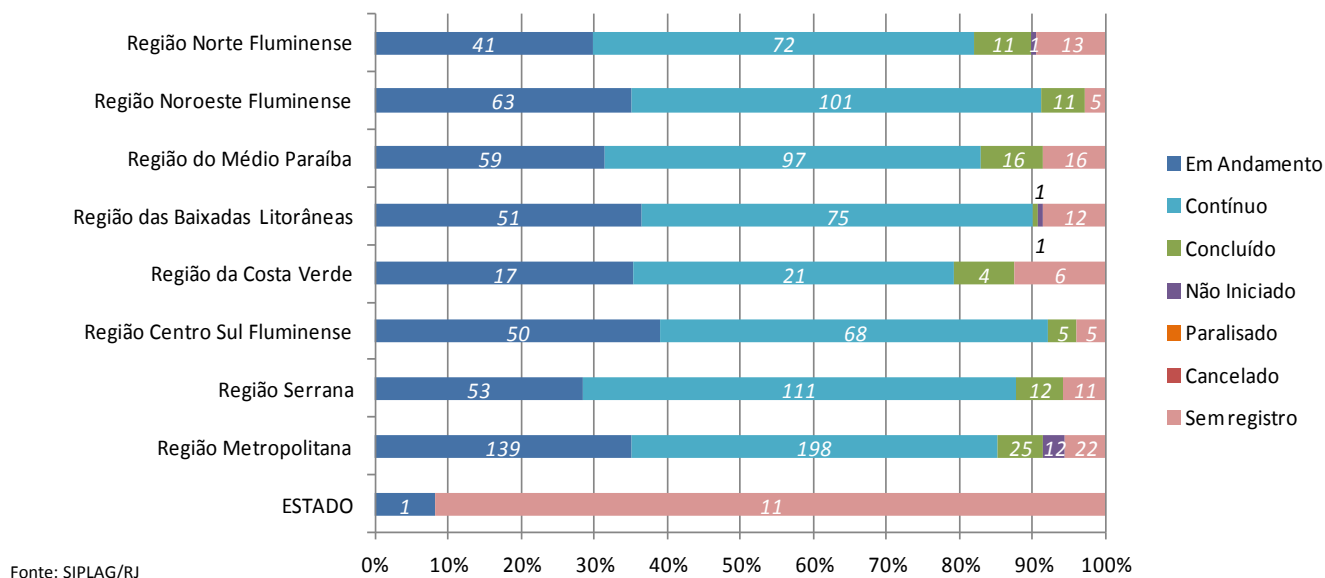


\*Inclui a secretaria e suas unidades de planejamento vinculadas (UPs).

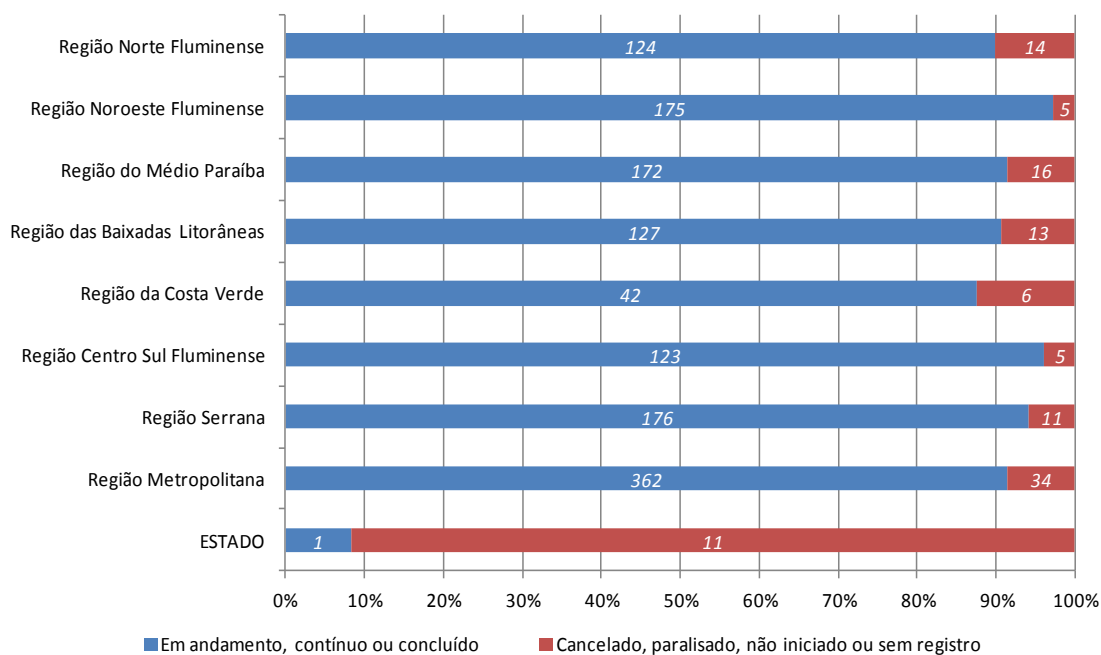
# SECRETARIA DE ESTADO DE EDUCAÇÃO

## PANORAMA DOS PRODUTOS

**Distribuição dos produtos por região e situação\*  
SEEDUC**



**Distribuição dos produtos por região e agrupamento de situação\*  
SEEDUC**



\*Inclui a secretaria e suas unidades de planejamento vinculadas (UPs).



# SECRETARIA DE FAZENDA E PLANEJAMENTO - SEFAZ

Secretaria de Fazenda e Planejamento - SEFAZ

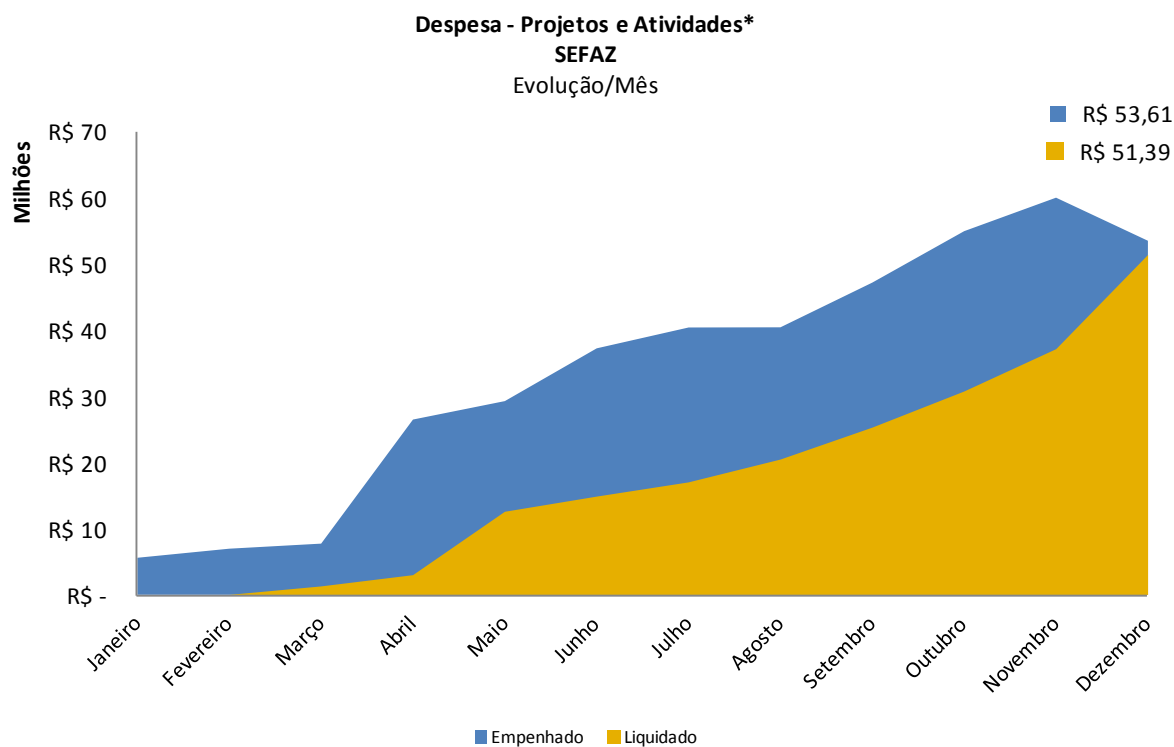
Fundo Único de Previdência Social do Estado do Rio de Janeiro - RIOPREVIDENCIA

Fundação Centro Estadual de Estatística, Pesquisa e Formação de Servidores Públicos  
do Rio de Janeiro - CEPERJ

## SECRETARIA DE FAZENDA E PLANEJAMENTO

### EVOLUÇÃO DA DESPESA

Considera o valor empenhado e o liquidado em Projetos e Atividades Finalísticas, mês a mês, durante o exercício de 2017.

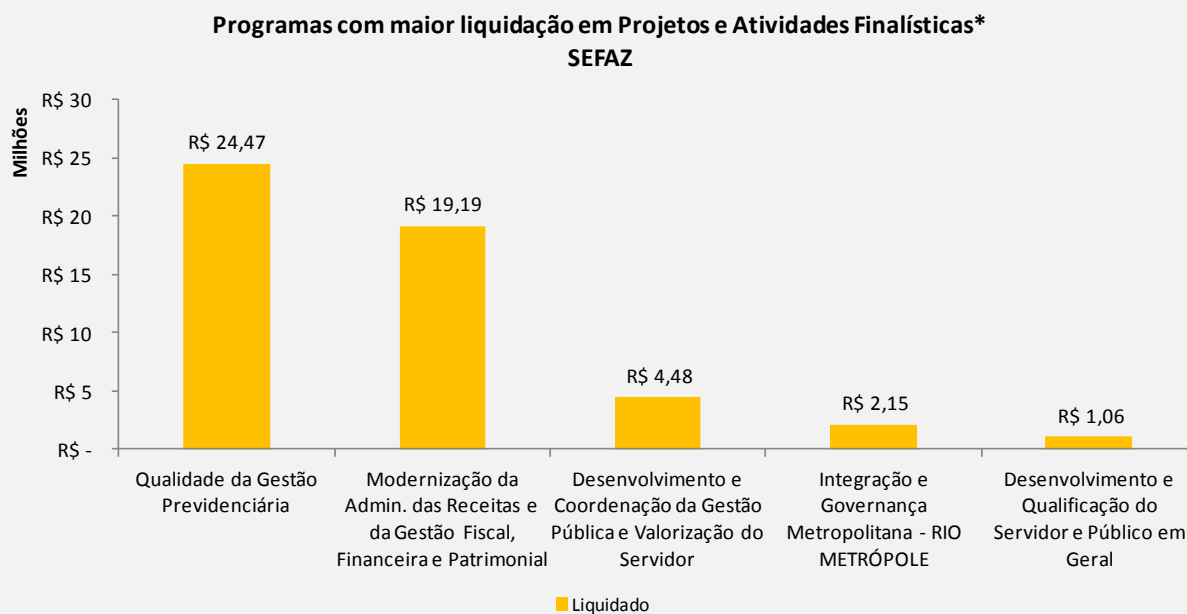


Fonte: SIAFE-RIO

### DESPESA POR PROGRAMA

Programas que tiveram os maiores valores liquidados em Projetos e Atividades Finalísticas.

Considera os 05 (cinco) programas com maior liquidação no período.



\*Inclui a secretaria e suas unidades de planejamento vinculadas (UPs).

Fonte: SIAFE-RIO

## SECRETARIA DE FAZENDA E PLANEJAMENTO

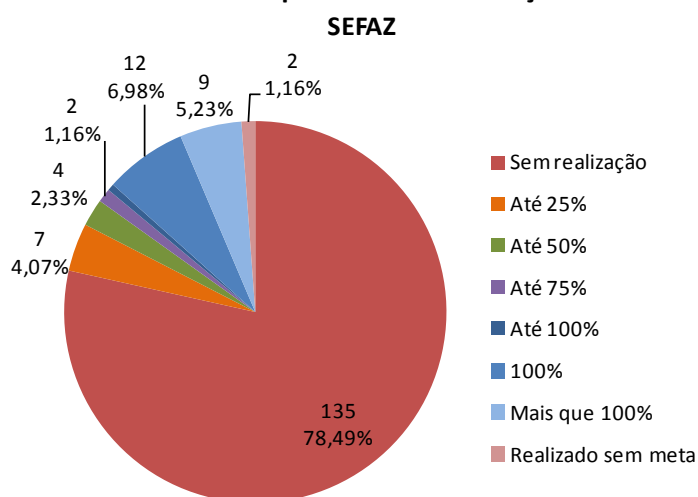
### PANORAMA DOS PRODUTOS

Os produtos são bens ou serviços entregues à sociedade. As análises buscam comparar as metas estabelecidas na última revisão do PPA com aquelas realizadas durante sua execução. Evidenciam também a situação dos produtos, segundo seu status de realização.

Considera a realização dos produtos independentemente de sua regionalização.

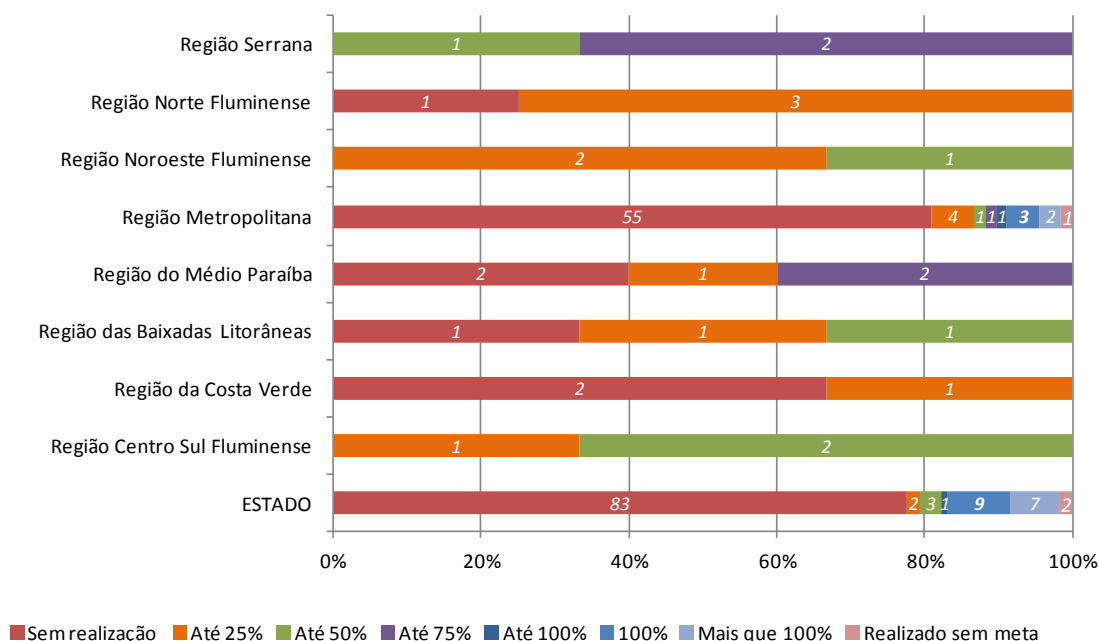
A faixa "Realizado sem meta" corresponde ao conjunto de produtos que apesar de não possuírem meta, tiveram realização ao longo do período.

#### Produtos por faixas de realização\*



Fonte: SIPLAG/RJ

#### Distribuição dos produtos por região e faixas de realização\*

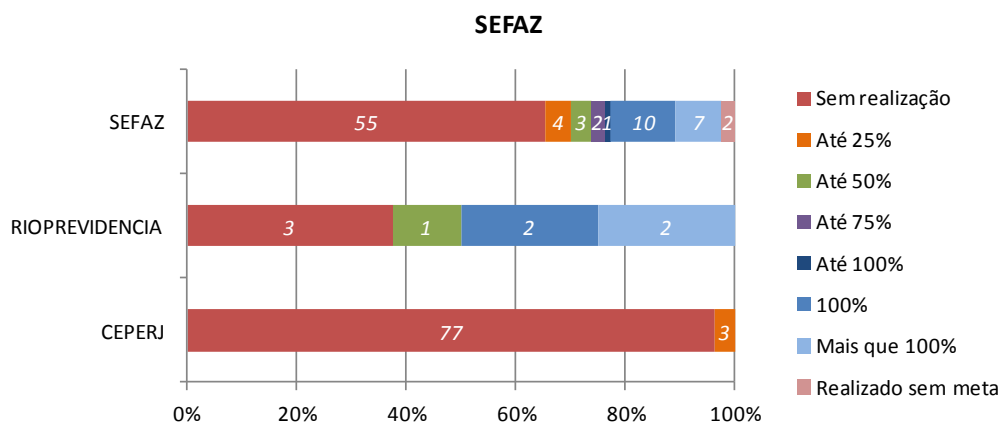


A região ESTADO compreende os produtos que, por suas características, não possuem execução física geograficamente delimitável e abrangem de forma difusa o Estado como um todo, o conjunto da população do Estado ou o próprio aparelho estatal.

A faixa "Realizado sem meta" corresponde ao conjunto de produtos que apesar de não possuírem meta, tiveram realização ao longo do período.

Fonte: SIPLAG/RJ

#### Produtos por faixas de realização - Unidades de Planejamento (UPs)



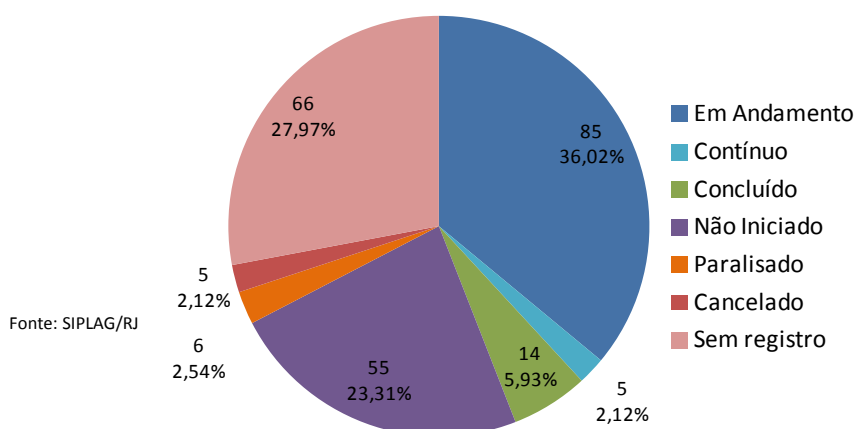
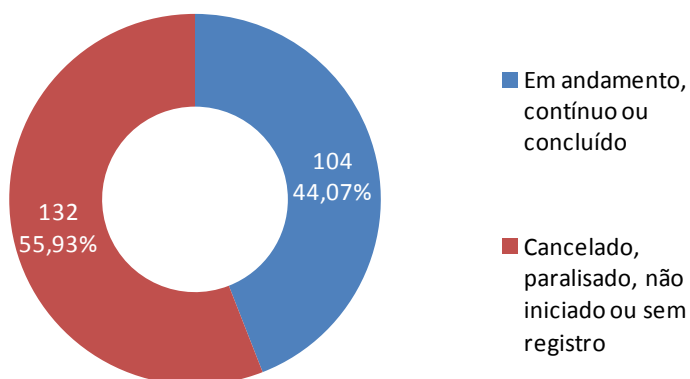
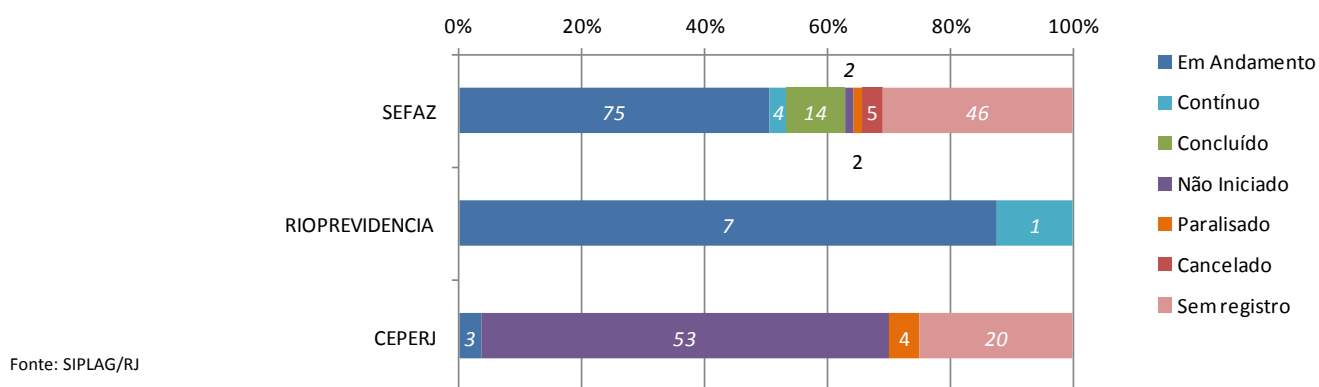
A faixa "Realizado sem meta" corresponde ao conjunto de produtos que apesar de não possuírem meta, tiveram realização ao longo do período.

Fonte: SIPLAG/RJ

\*Inclui a secretaria e suas unidades de planejamento vinculadas (UPs).

## SECRETARIA DE FAZENDA E PLANEJAMENTO

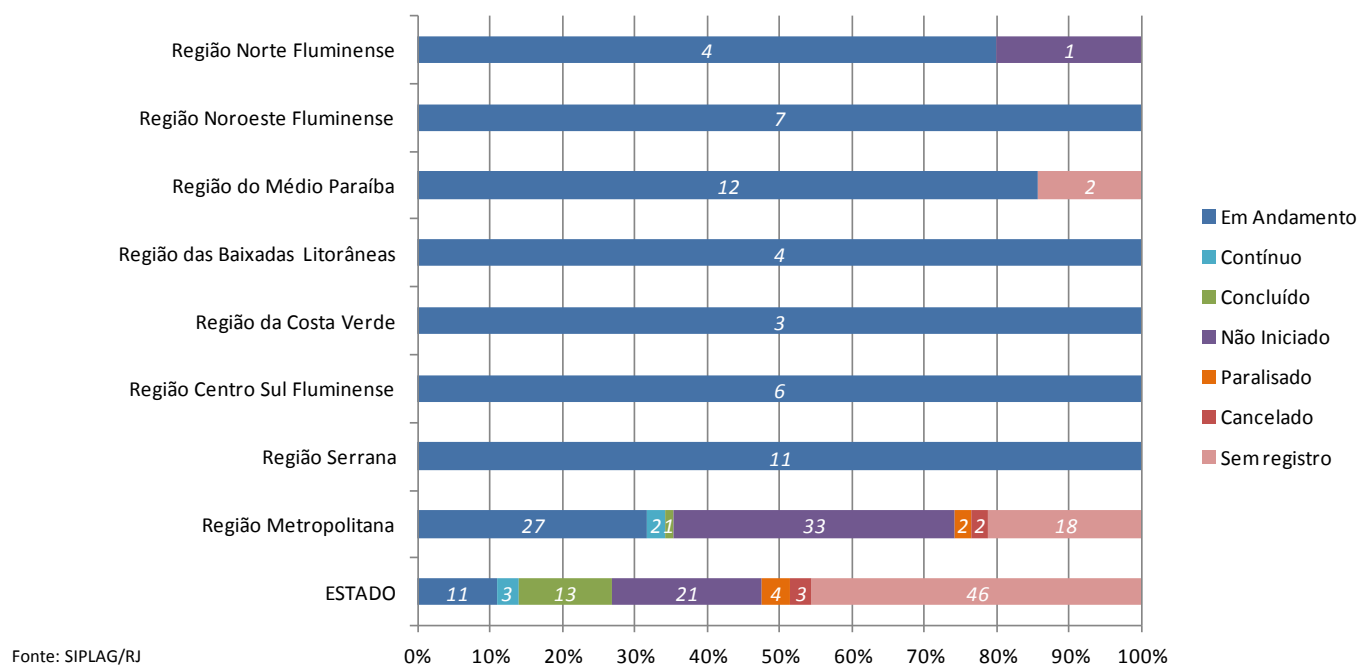
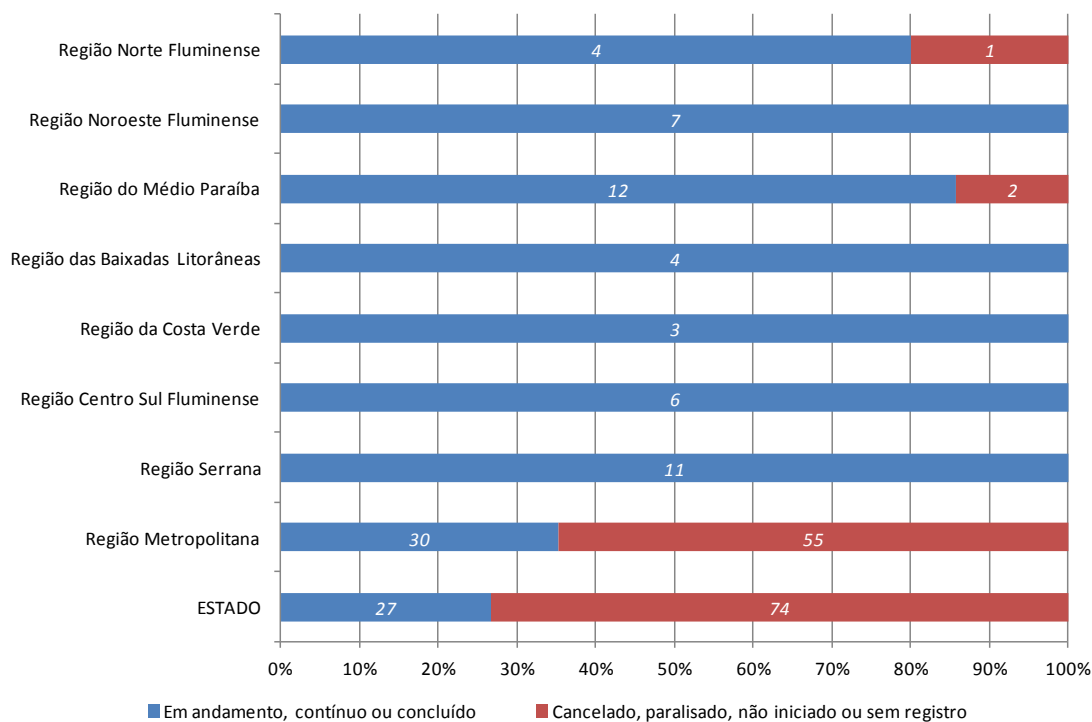
## PANORAMA DOS PRODUTOS

Produtos por situação\*  
SEFAZProdutos por agrupamento de situação\*  
SEFAZProdutos por situação - Unidades de Planejamento (UPs)  
SEFAZ

\*Inclui a secretaria e suas unidades de planejamento vinculadas (UPs).

## SECRETARIA DE FAZENDA E PLANEJAMENTO

## PANORAMA DOS PRODUTOS

Distribuição dos produtos por região e situação\*  
SEFAZDistribuição dos produtos por região e agrupamento de situação\*  
SEFAZ

Fonte: SIPLAG/RJ

\*Inclui a secretaria e suas unidades de planejamento vinculadas (UPs).

# SECRETARIA DE ESTADO DA CASA CIVIL – CASA CIVIL

Secretaria de Estado da Casa Civil - CASA CIVIL

Subsecretaria de Comunicação Social - SSCS

Subsecretaria de Estado de Trabalho e Renda - SUBSETRAB

Subsecretaria de Estado de Governo - SUBSEGOV

Subsecretaria Militar - SSMCC

Agência Reguladora de Serviços Públicos Concedidos de Transportes Aquaviários,  
Ferroviários, Metroviários e de Rodovias do Estado do ERJ - AGETRANSP

Agência Reguladora de Energia e Saneamento Básico do ERJ - AGENERSA

Departamento de Trânsito do Estado do Rio de Janeiro - DETRAN-RJ

Loteria do Estado do Rio de Janeiro - LOTERJ

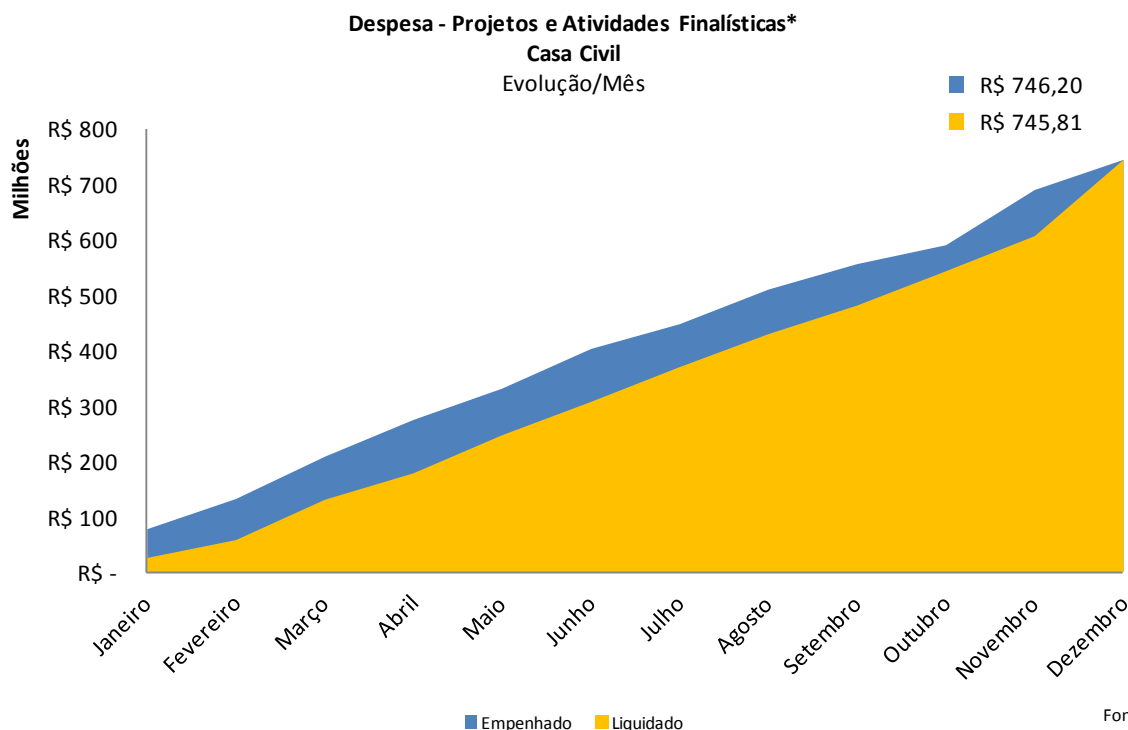
Proteção e Defesa do Consumidor do Estado do Rio de Janeiro - PROCON-RJ

Imprensa Oficial do Estado do Rio de Janeiro - IO

## CASA CIVIL

### EVOLUÇÃO DA DESPESA

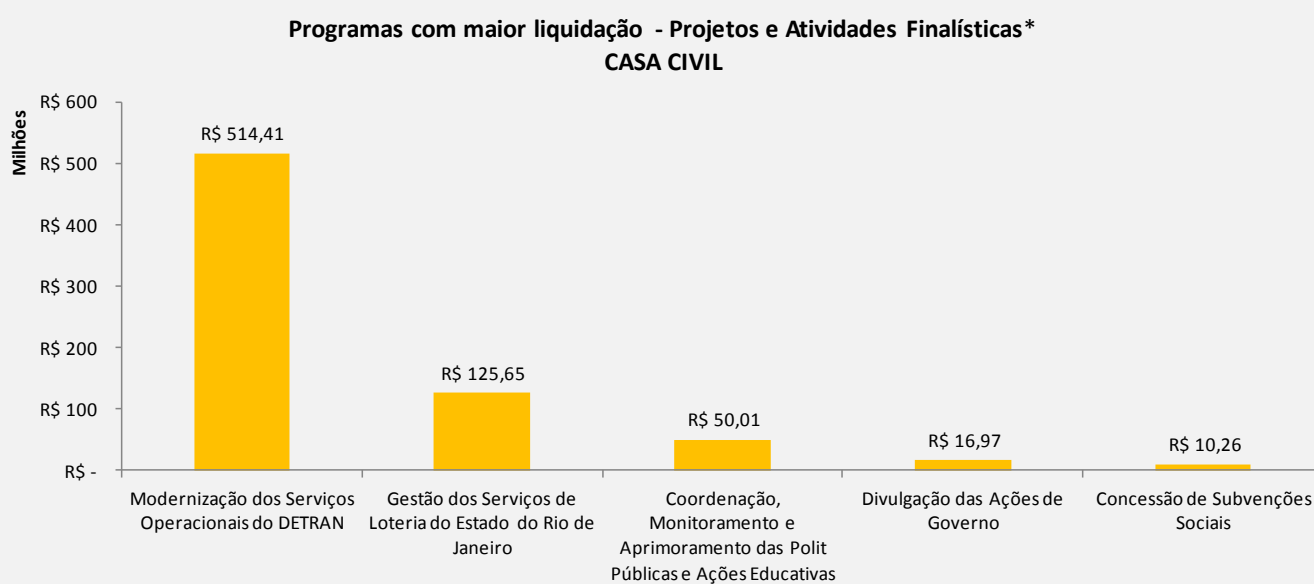
Considera o valor empenhado e o liquidado em Projetos e Atividades Finalísticas, mês a mês, durante o exercício de 2017.



### DESPESA POR PROGRAMA

Programas que tiveram os maiores valores liquidados em Projetos e Atividades Finalísticas.

Considera os 05 (cinco) programas com maior liquidação no período.



\*Inclui a secretaria e suas unidades de planejamento vinculadas (UPs).

## PANORAMA DOS PRODUTOS

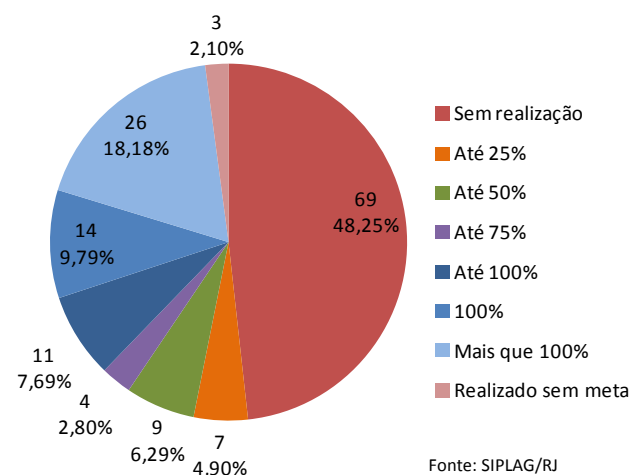
Os produtos são bens ou serviços entregues à sociedade. As análises buscam comparar as metas estabelecidas na última revisão do PPA com aquelas realizadas durante sua execução. Evidenciam também a situação dos produtos, segundo seu status de realização.

Considera a realização dos produtos independentemente de sua regionalização.

A faixa "Realizado sem meta" corresponde ao conjunto de produtos que apesar de não possuírem meta, tiveram realização ao longo do período.

### Produtos por faixas de realização\*

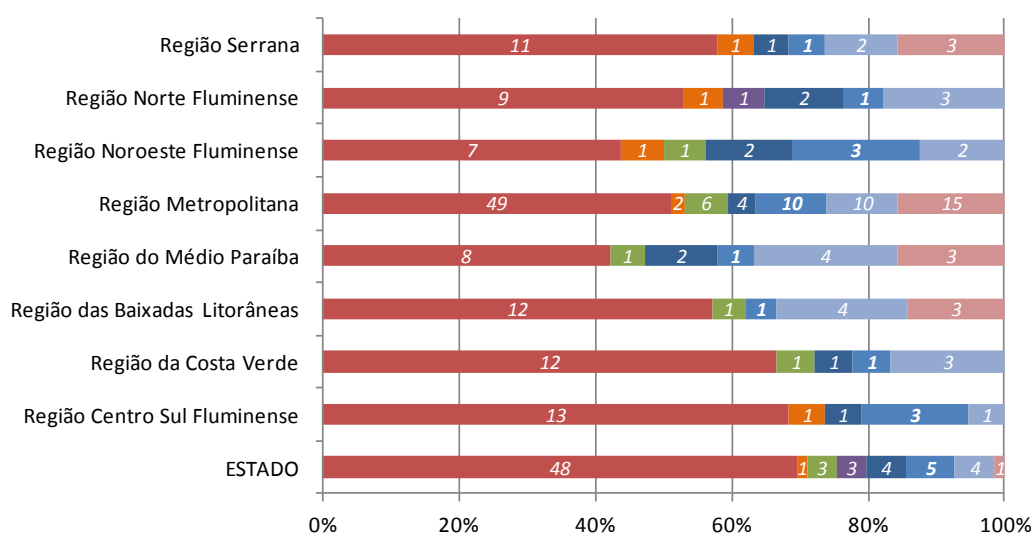
#### CASA CIVIL



Fonte: SIPLAG/RJ

### Distribuição dos produtos por região e faixas de realização\*

#### CASA CIVIL



A região ESTADO compreende os produtos que, por suas características, não possuem execução física geograficamente delimitável e abrangem de forma difusa o Estado como um todo, o conjunto da população do Estado ou o próprio aparelho estatal.

A faixa "Realizado sem meta" corresponde ao conjunto de produtos que apesar de não possuírem meta, tiveram realização ao longo do período.

Fonte: SIPLAG/RJ

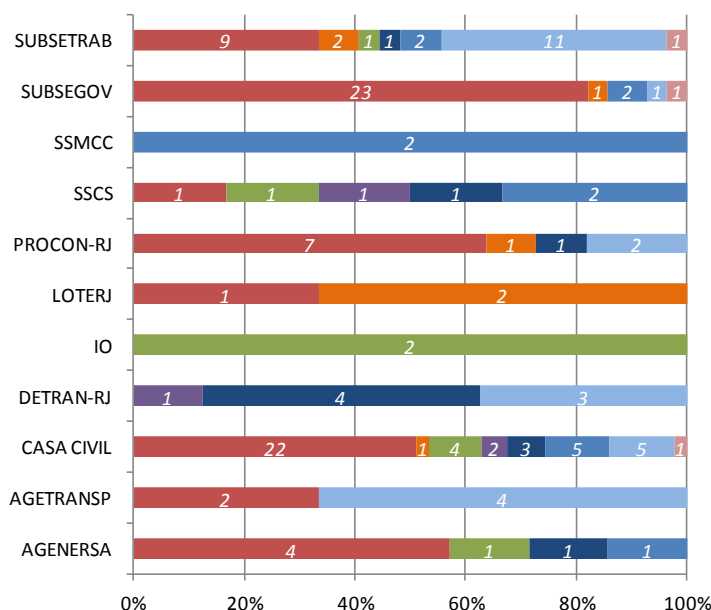
■ Sem realização ■ Até 25% ■ Até 50% ■ Até 75% ■ Até 100% ■ 100% ■ Mais que 100% ■ Realizado sem meta

### Produtos por faixas de realização - Unidades de Planejamento (UPs)

#### CASA CIVIL

A faixa "Realizado sem meta" corresponde ao conjunto de produtos que apesar de não possuírem meta, tiveram realização ao longo do período

Fonte: SIPLAG/RJ



■ Sem realização ■ Até 25% ■ Até 50% ■ Até 75% ■ Até 100% ■ 100% ■ Mais que 100% ■ Realizado sem meta

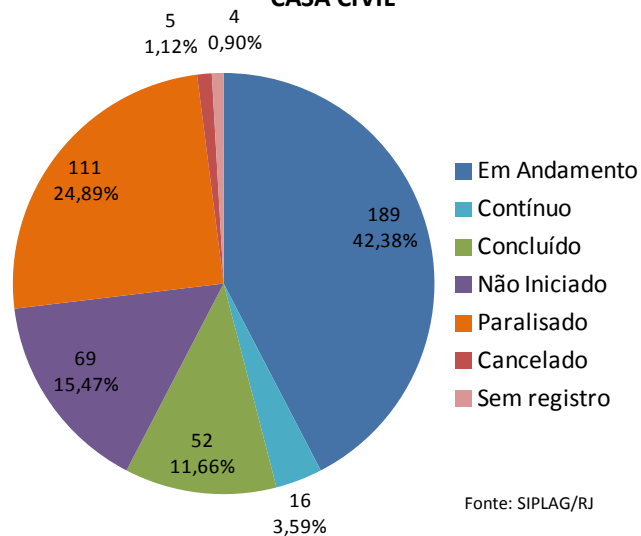
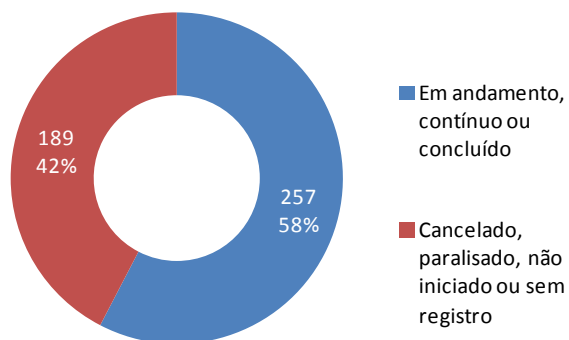
\* Inclui a secretaria e suas unidades de planejamento vinculadas (UPs).

## CASA CIVIL

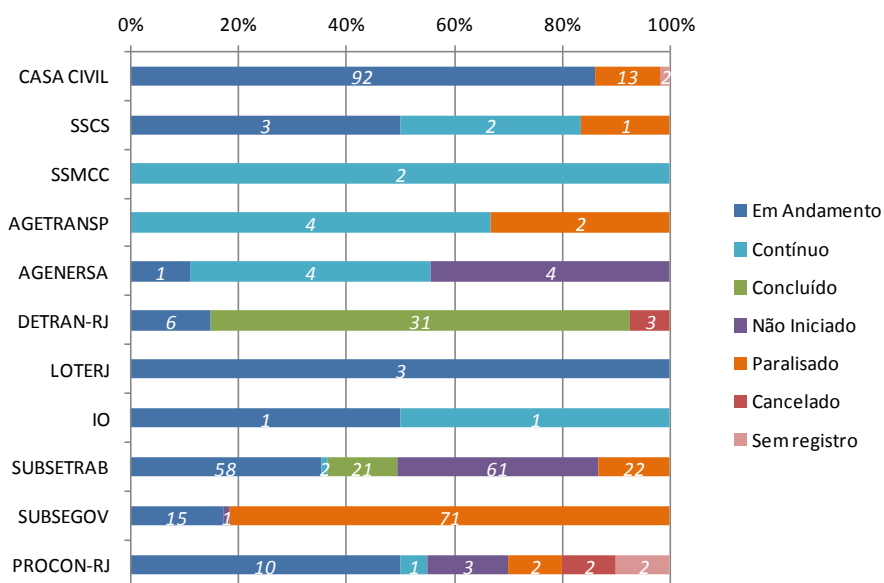
## PANORAMA DOS PRODUTOS

Produtos por situação\*

## CASA CIVIL

Produtos por agrupamento de situação\*  
CASA CIVIL

Fonte: SIPLAG/RJ

Produtos por situação - Unidades de Planejamento (UPs)  
CASA CIVIL

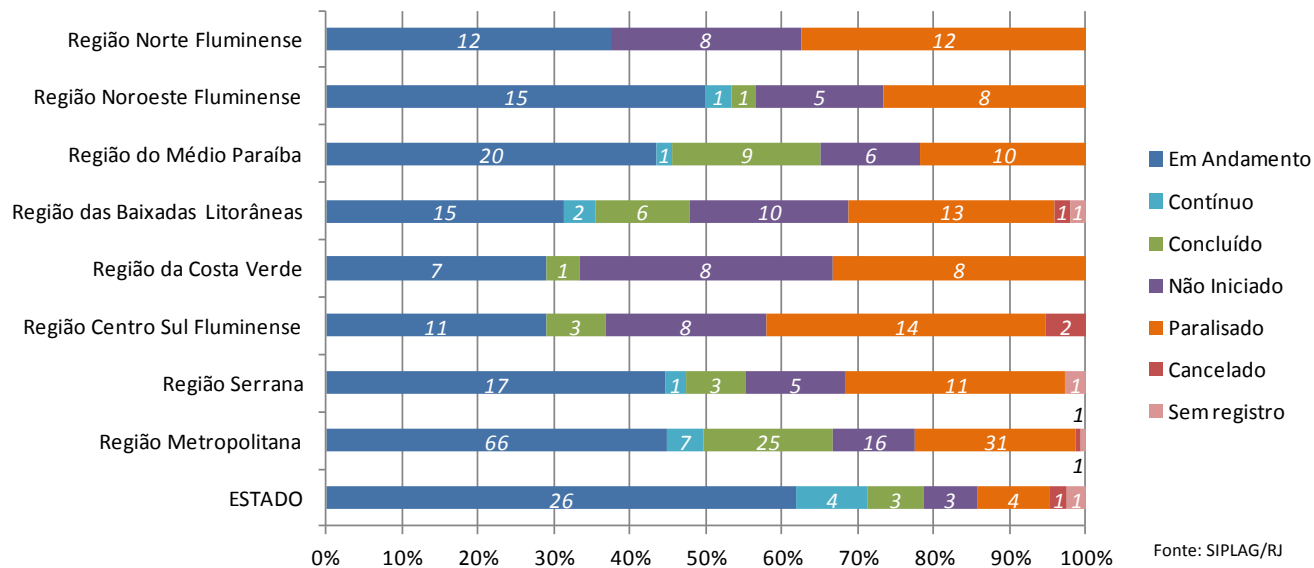
Fonte: SIPLAG/RJ

\*Inclui a secretaria e suas unidades de planejamento vinculadas (UPs).

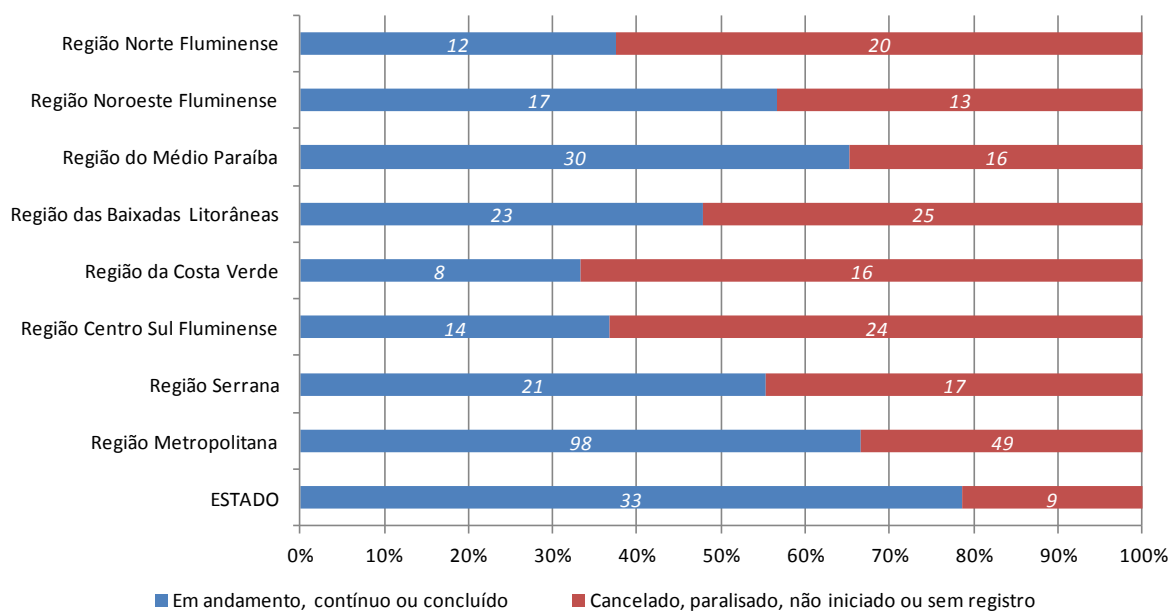
## CASA CIVIL

## PANORAMA DOS PRODUTOS

Distribuição dos produtos por região e situação\*  
CASA CIVIL



Distribuição dos produtos por região e agrupamento de situação\*  
CASA CIVIL



\*Inclui a secretaria e suas unidades de planejamento vinculadas (UPs).



## SECRETARIA DE ESTADO DO AMBIENTE - SEA

Secretaria de Estado do Ambiente - SEA

Unidade Executora do PSAM - UEPSAM

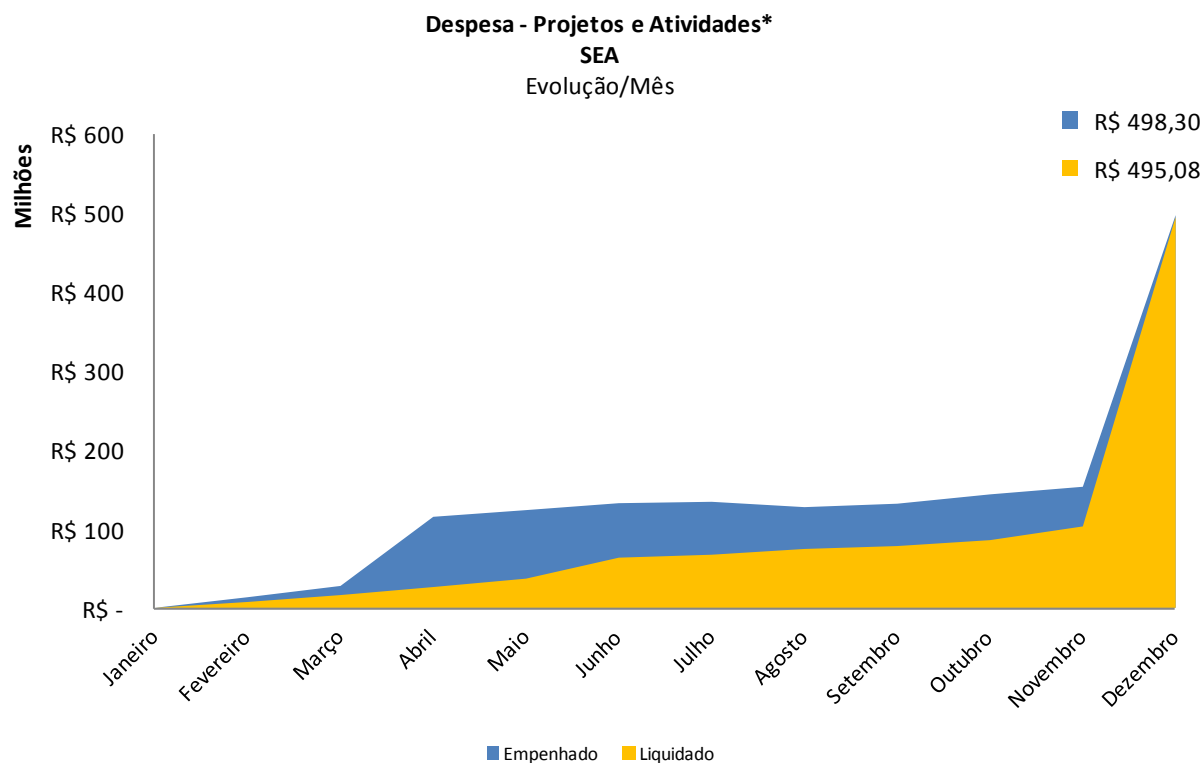
Instituto Estadual do Ambiente - INEA

Instituto de Terras e Cartografia do Estado do Rio de Janeiro - ITERJ

## SECRETARIA DE ESTADO DO AMBIENTE

### EVOLUÇÃO DA DESPESA

Considera o valor empenhado e o liquidado em Projetos e Atividades Finalísticas, mês a mês, durante o exercício de 2017.

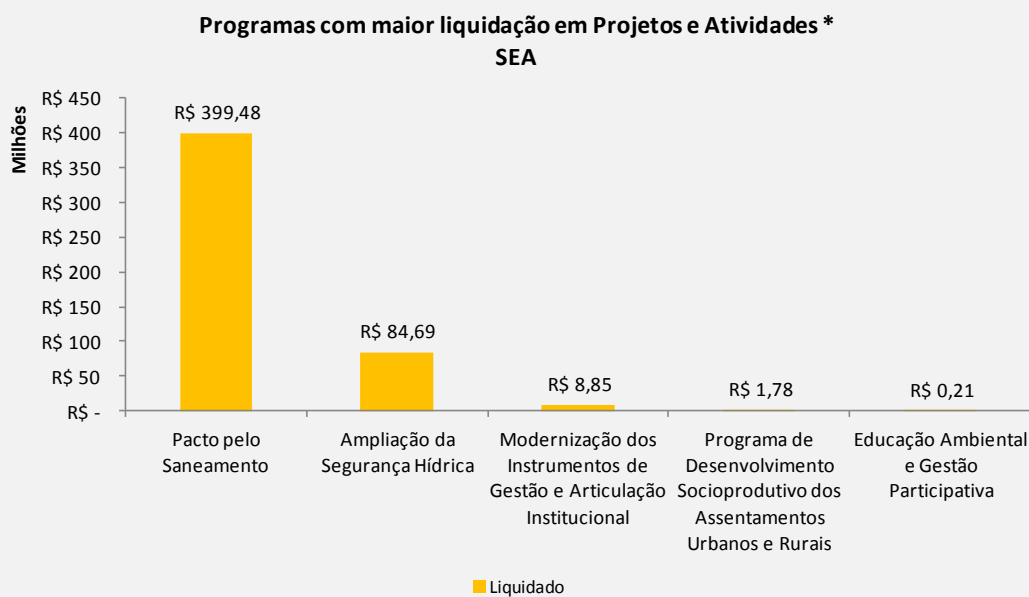


Fonte: SIAFE-RIO

### DESPESA POR PROGRAMA

Programas que tiveram os maiores valores liquidados em Projetos e Atividades Finalísticas.

Considera os 05 (cinco) programas com maior liquidação no período.



\*Inclui a secretaria e suas unidades de planejamento vinculadas (UPs).

Fonte: SIAFE-RIO

## SECRETARIA DE ESTADO DO AMBIENTE

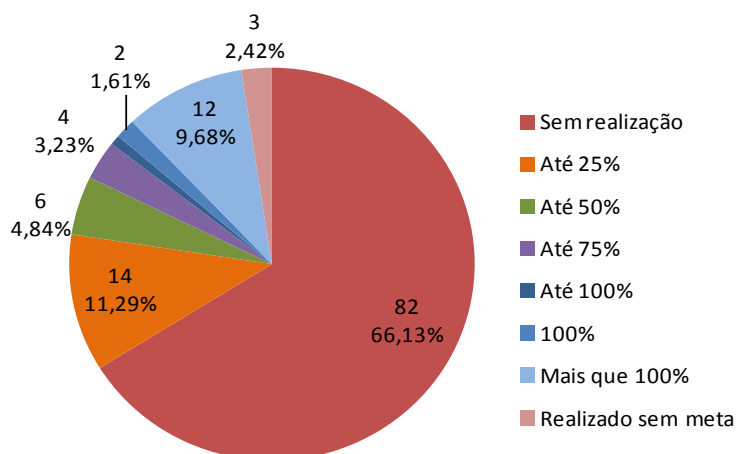
### PANORAMA DOS PRODUTOS

Os produtos são bens ou serviços entregues à sociedade. As análises buscam comparar as metas estabelecidas na última revisão do PPA com aquelas realizadas durante sua execução. Evidenciam também a situação dos produtos, segundo seu status de realização.

Considera a realização dos produtos independentemente de sua regionalização.

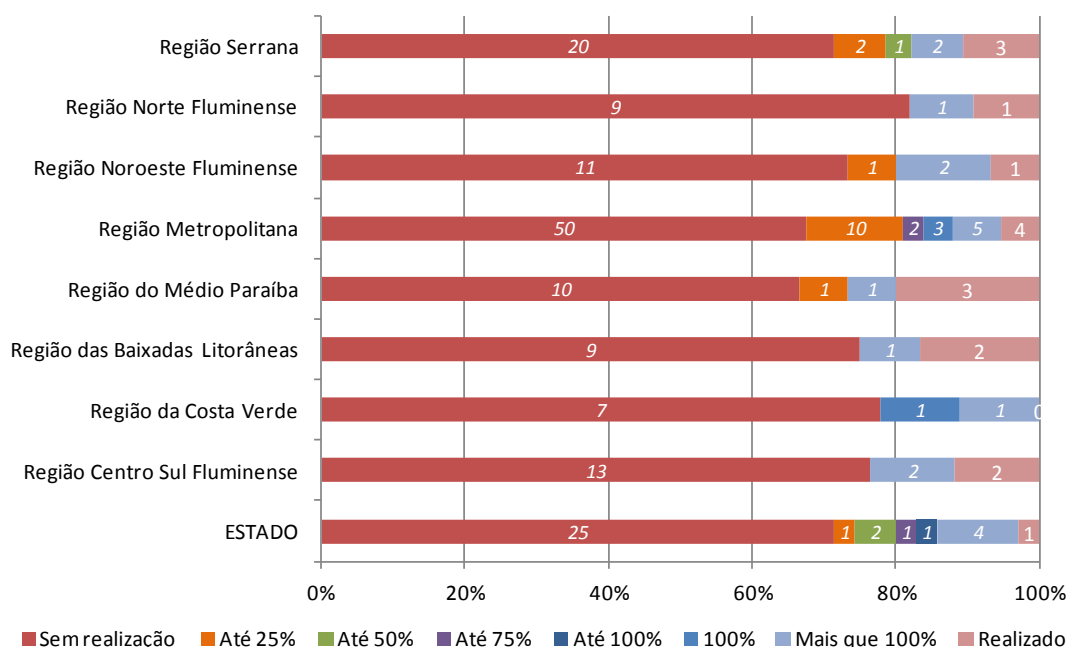
A faixa "Realizado sem meta" corresponde ao conjunto de produtos que apesar de não possuírem meta, tiveram realização ao longo do período.

Produtos por faixas de realização\*  
SEA



Fonte: SIPLAG/RJ

Distribuição dos produtos por região e faixas de realização\*  
SEA

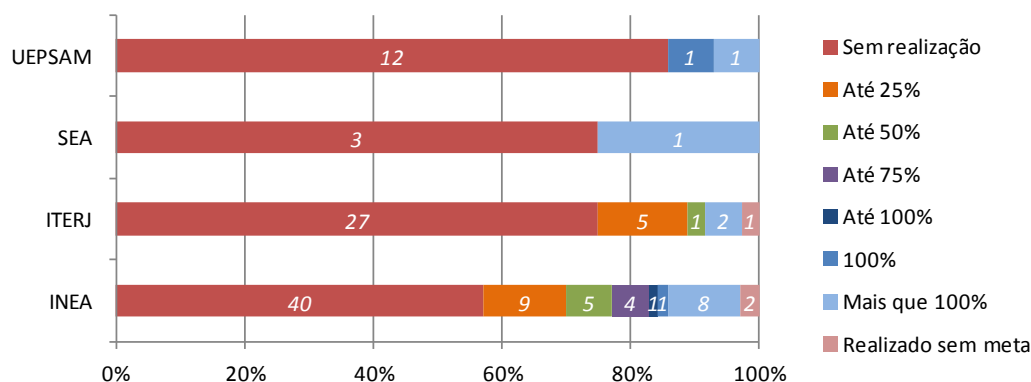


A região ESTADO compreende os produtos que, por suas características, não possuem execução física geograficamente delimitável e abrangem de forma difusa o Estado como um todo, o conjunto da população do Estado ou o próprio aparelho estatal.

A faixa "Realizado sem meta" corresponde ao conjunto de produtos que apesar de não possuírem meta, tiveram realização ao longo do período.

Fonte: SIPLAG/RJ

Produtos por faixas de realização – Unidades de Planejamento (UPs)  
SEA



A faixa "Realizado sem meta" corresponde ao conjunto de produtos que apesar de não possuírem meta, tiveram realização ao longo do período

Fonte: SIPLAG/RJ

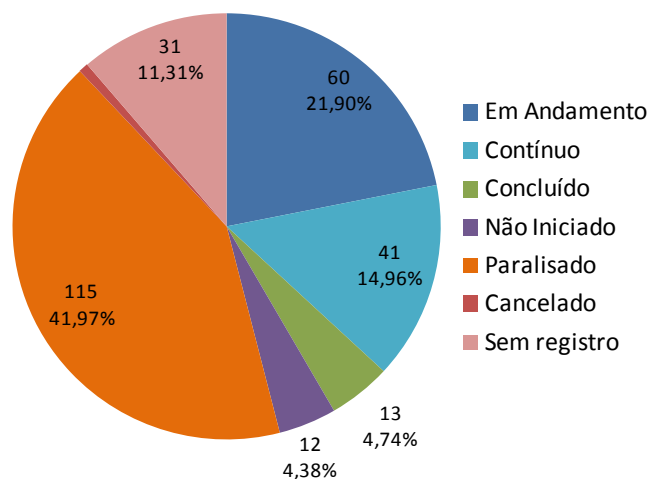
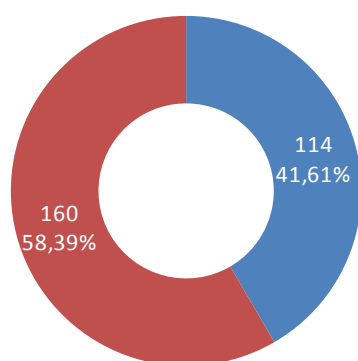
\*Inclui a secretaria e suas unidades de planejamento vinculadas (UPs).

## SECRETARIA DE ESTADO DO AMBIENTE

## PANORAMA DOS PRODUTOS

Produtos por situação\*  
SEA

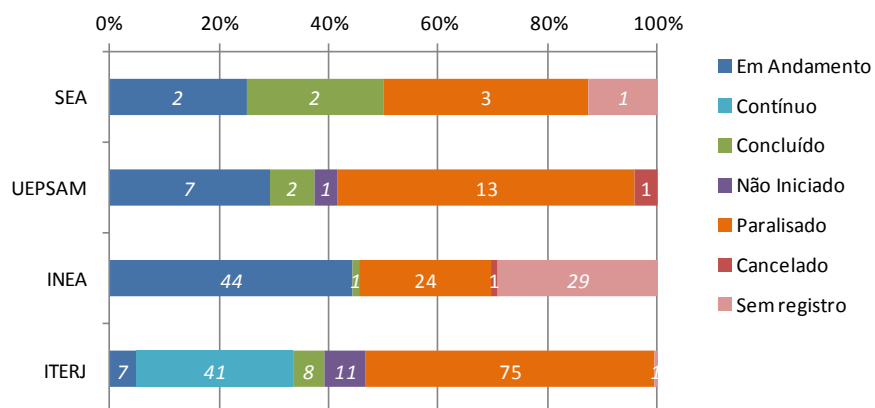
Fonte: SIPLAG/RJ

Produtos por agrupamento de situação\*  
SEA

■ Em andamento,  
contínuo ou  
concluído

■ Cancelado,  
paralisado, não  
iniciado ou sem  
registro

Fonte: SIPLAG/RJ

Produtos por situação - Unidades de Planejamento (UPs)  
SEA

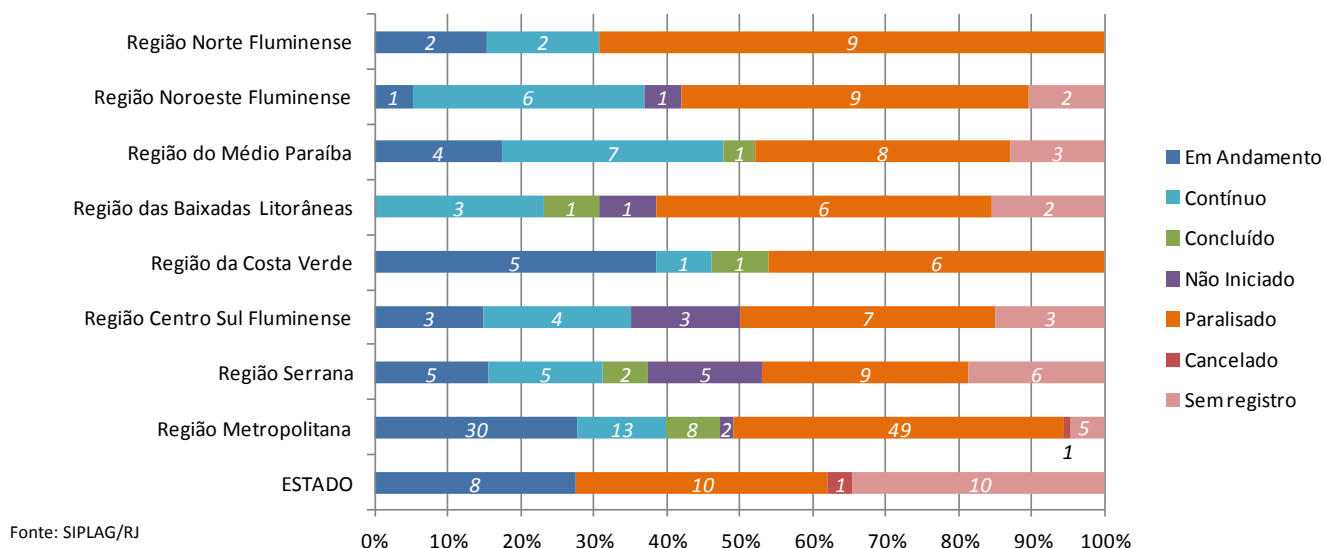
Fonte: SIPLAG/RJ

\*Inclui a secretaria e suas unidades de planejamento vinculadas (UPs).

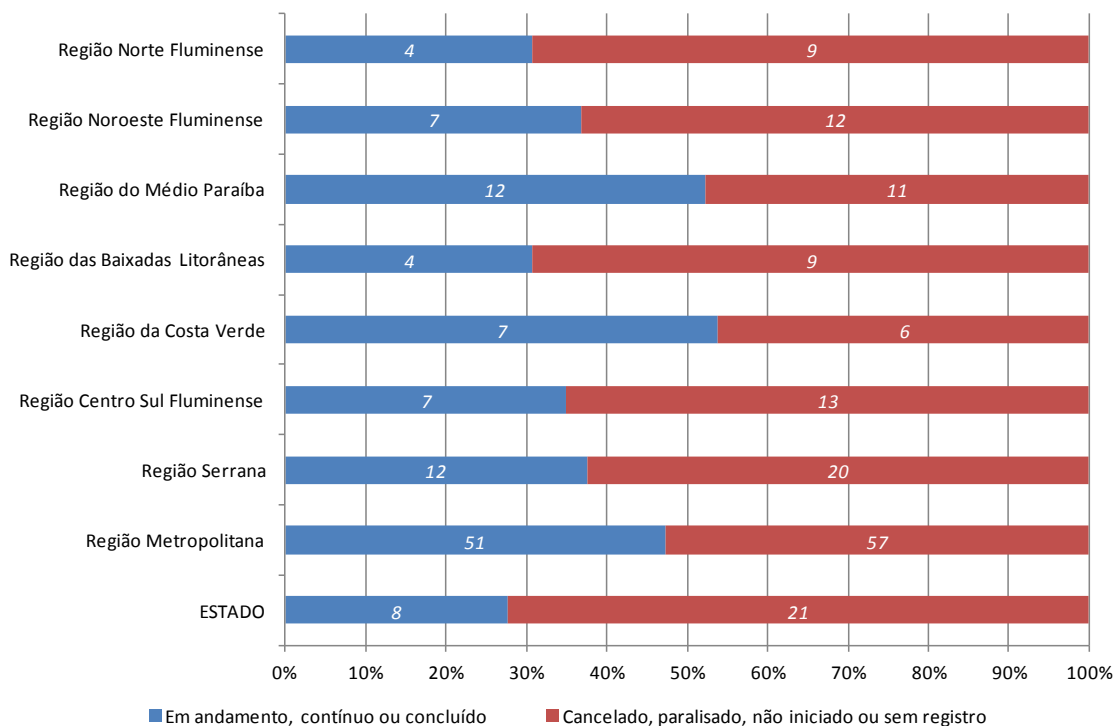
# SECRETARIA DE ESTADO DO AMBIENTE

## PANORAMA DOS PRODUTOS

**Distribuição dos produtos por região e situação\***  
SEA



**Distribuição dos produtos por região e agrupamento de situação\***  
SEA



\*Inclui a secretaria e suas unidades de planejamento vinculadas (UPs).



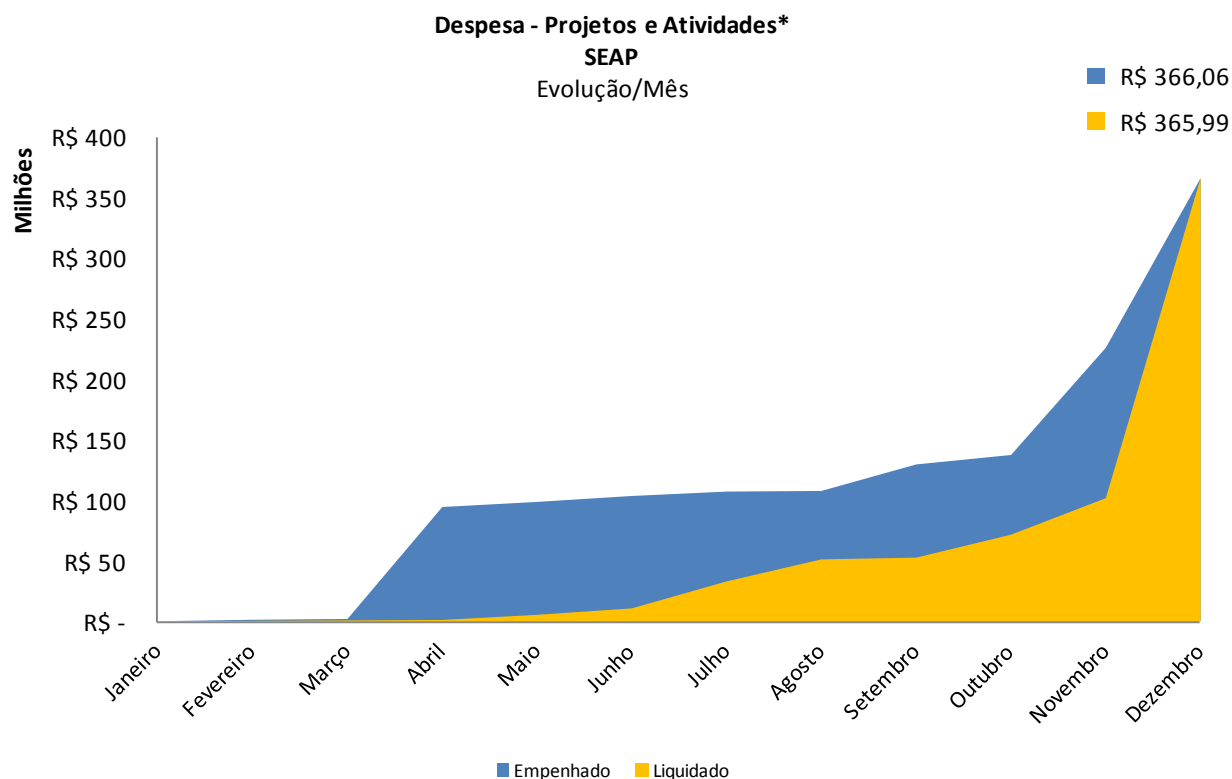
# SECRETARIA DE ESTADO DE ADMINISTRAÇÃO PENITENCIÁRIA - SEAP

Secretaria de Estado de Administração Penitenciária - SEAP  
Fundação Santa Cabrini - FSC

# SECRETARIA DE ESTADO DE ADMINISTRAÇÃO PENITENCIÁRIA

## EVOLUÇÃO DA DESPESA

Considera o valor empenhado e o liquidado em Projetos e Atividades Finalísticas, mês a mês, durante o exercício de 2017.

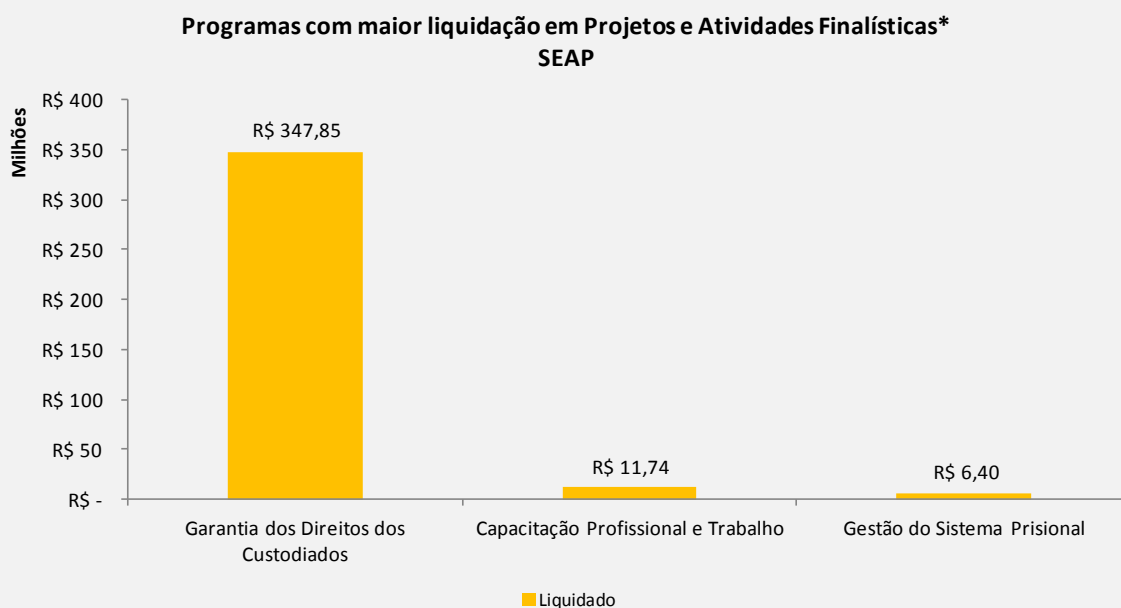


Fonte: SIAFE-RIO

## DESPESA POR PROGRAMA

Programas que tiveram os maiores valores liquidados em Projetos e Atividades Finalísticas.

Considera os 05 (cinco) programas com maior liquidação no período.



\*Inclui a secretaria e suas unidades de planejamento vinculadas (UPs).

Fonte: SIAFE-RIO

## SECRETARIA DE ESTADO DE ADMINISTRAÇÃO PENITENCIÁRIA

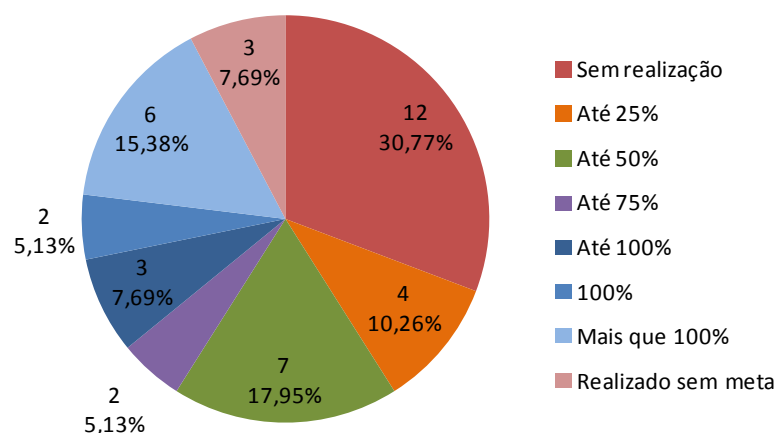
### PANORAMA DOS PRODUTOS

Os produtos são bens ou serviços entregues à sociedade. As análises buscam comparar as metas estabelecidas na última revisão do PPA com aquelas realizadas durante sua execução. Evidenciam também a situação dos produtos, segundo seu status de realização.

Considera a realização dos produtos independentemente de sua regionalização.

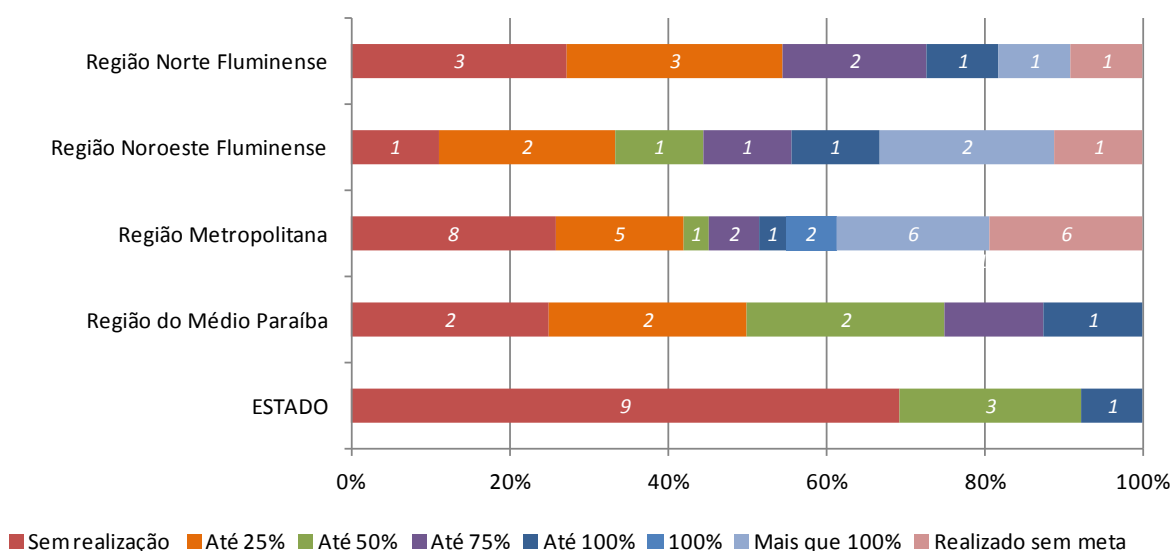
A faixa "Realizado sem meta" corresponde ao conjunto de produtos que apesar de não possuírem meta, tiveram realização ao longo do período.

**Produtos por faixas de realização\* SEAP**



Fonte: SIPLAG/RJ

**Distribuição dos produtos por região e faixas de realização\* SEAP**



A região ESTADO compreende os produtos que, por suas características, não possuem execução física geograficamente delimitável e abrangem de forma difusa o Estado como um todo, o conjunto da população do Estado ou o próprio aparelho estatal.

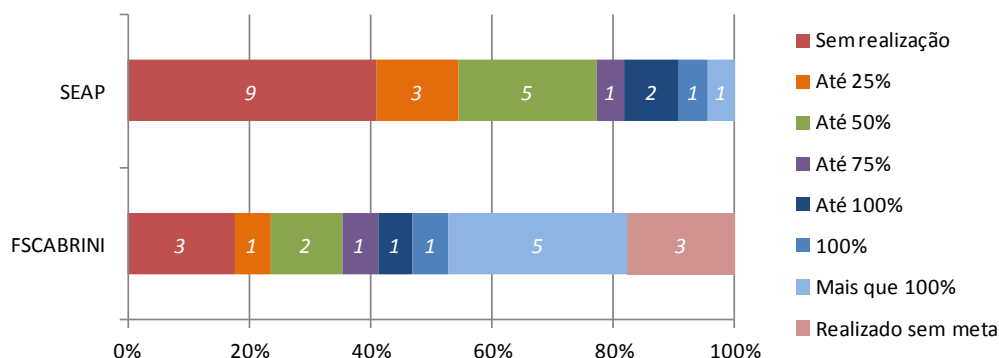
A faixa "Realizado sem meta" corresponde ao conjunto de produtos que apesar de não possuírem meta, tiveram realização ao longo do período.

Fonte: SIPLAG/RJ

**Produtos por faixas de realização – Unidades de Planejamento (UPs) SEAP**

A faixa "Realizado sem meta" corresponde ao conjunto de produtos que apesar de não possuírem meta, tiveram realização ao longo do período.

Fonte: SIPLAG/RJ

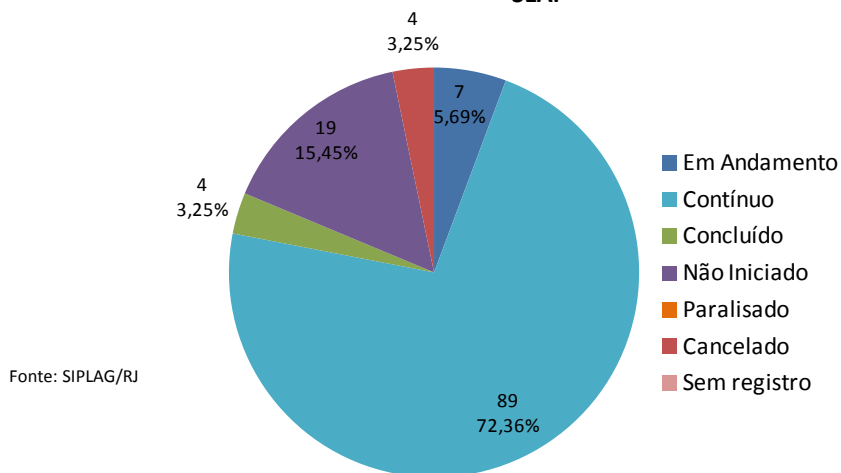


\*Inclui a secretaria e suas unidades de planejamento vinculadas (UPs).

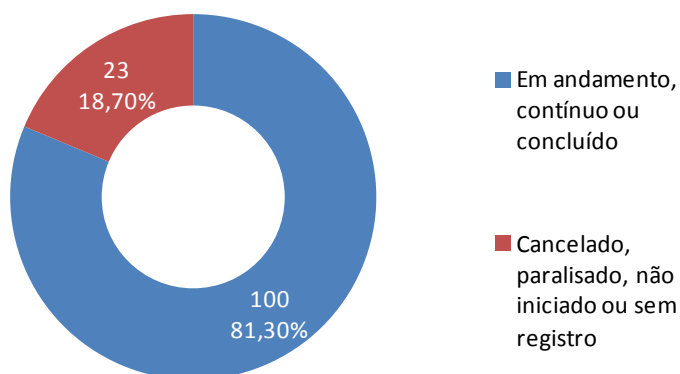
# SECRETARIA DE ESTADO DE ADMINISTRAÇÃO PENITENCIÁRIA

## PANORAMA DOS PRODUTOS

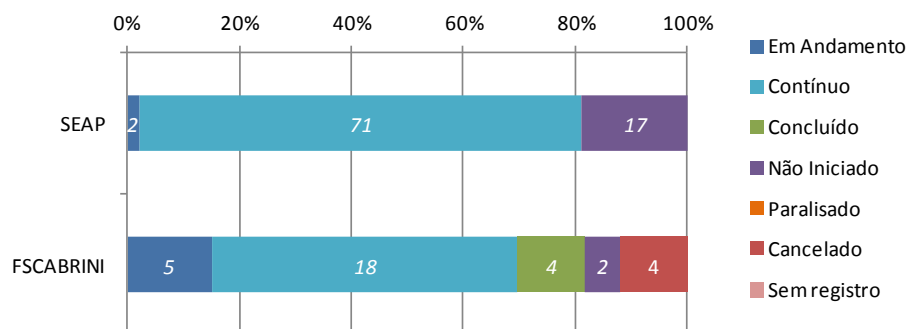
**Produtos por situação\***  
SEAP



**Produtos por agrupamento de situação\***  
SEAP



**Produtos por situação - Unidades de Planejamento (UPs)**  
SEAP

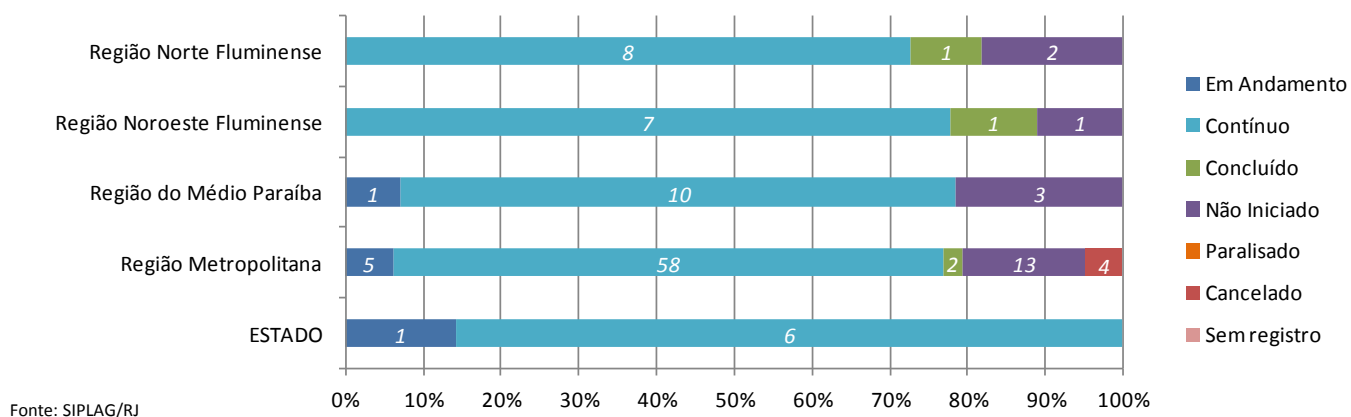


\*Inclui a secretaria e suas unidades de planejamento vinculadas (UPs).

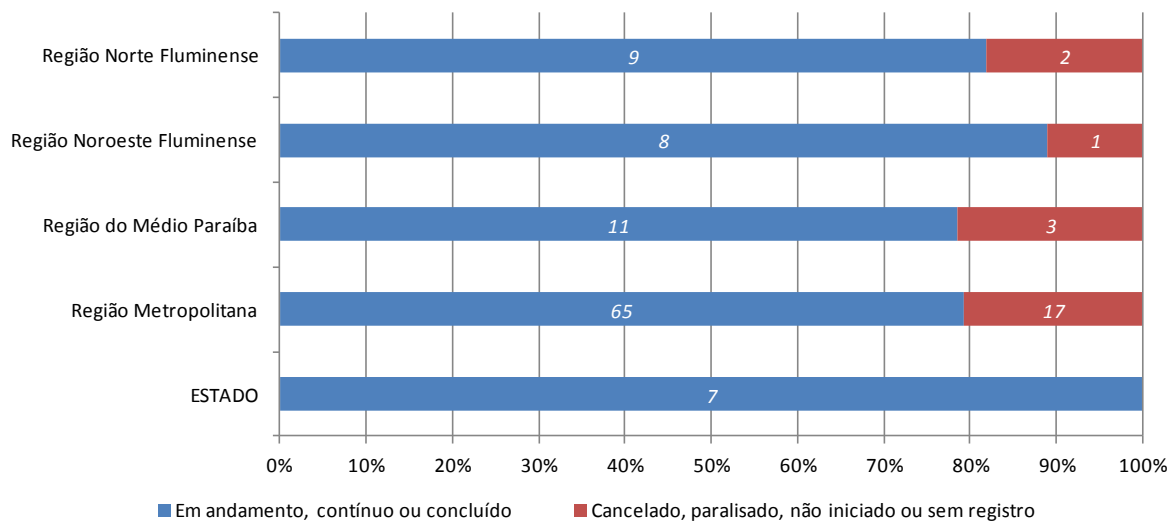
# SECRETARIA DE ESTADO DE ADMINISTRAÇÃO PENITENCIÁRIA

## PANORAMA DOS PRODUTOS

**Distribuição dos produtos por região e situação\*  
SEAP**



**Distribuição dos produtos por região e agrupamento de situação\*  
SEAP**



\*Inclui a secretaria e suas unidades de planejamento vinculadas (UPs).

# SECRETARIA DE ESTADO DE SEGURANÇA - SESEG

Secretaria de Estado de Segurança - SESEG

Polícia Civil do Estado do Rio de Janeiro - PCERJ

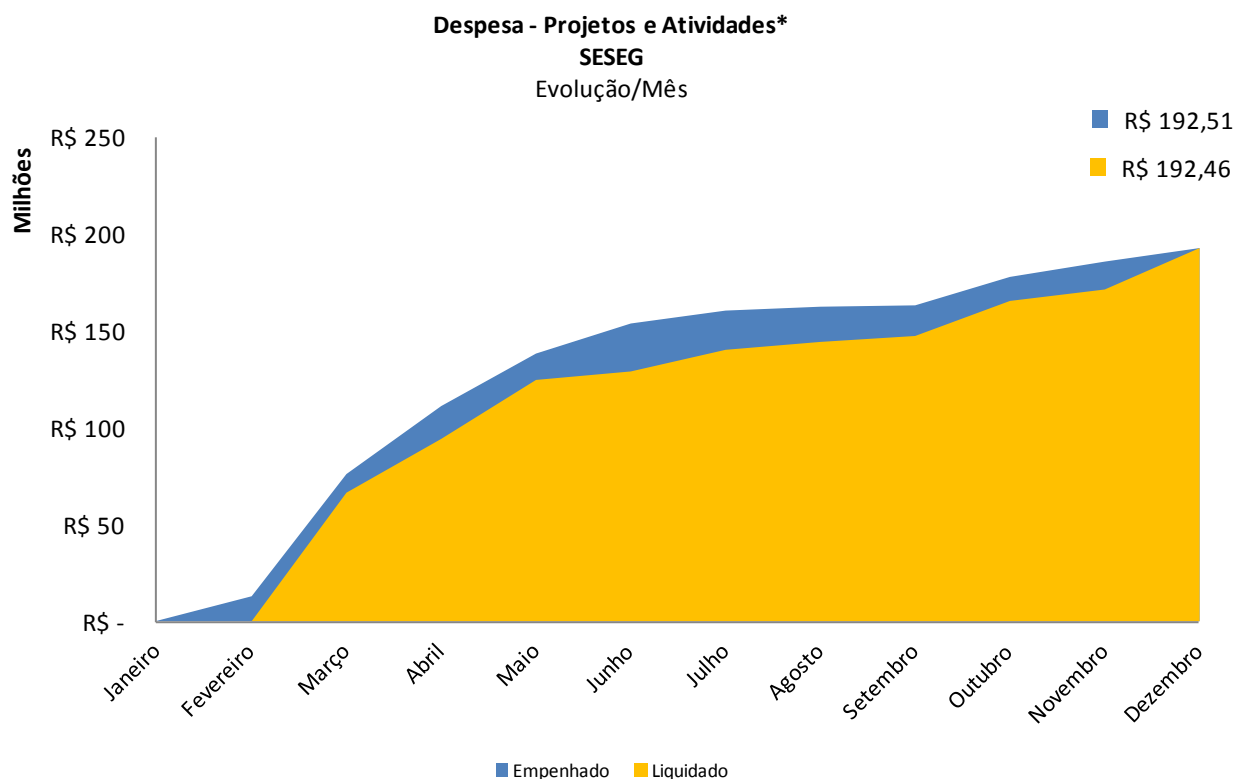
Polícia Militar do Estado do Rio de Janeiro - PMERJ

Instituto de Segurança Pública do Estado do Rio de Janeiro - RIOSEGURANCA

## SECRETARIA DE ESTADO DE SEGURANÇA

### EVOLUÇÃO DA DESPESA

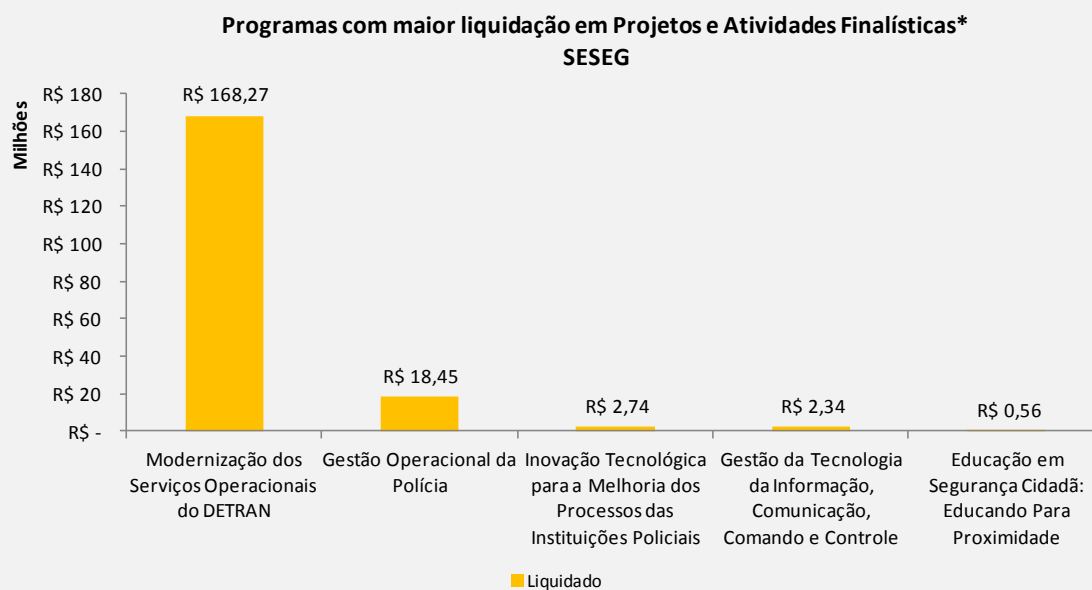
Considera o valor empenhado e o liquidado em Projetos e Atividades Finalísticas, mês a mês, durante o exercício de 2017.



### DESPESA POR PROGRAMA

Programas que tiveram os maiores valores liquidados em Projetos e Atividades Finalísticas.

Considera os 05 (cinco) programas com maior liquidação no período.



\*Inclui a secretaria e suas unidades de planejamento vinculadas (UPs).

Fonte: SIAFE-RIO

## SECRETARIA DE ESTADO DE SEGURANÇA

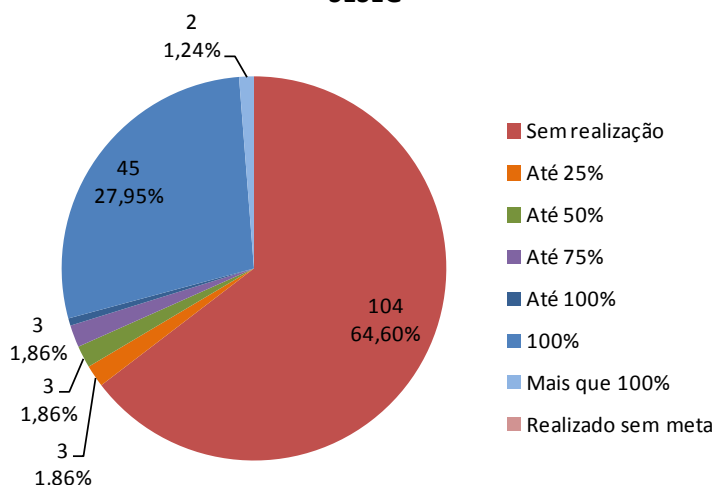
### PANORAMA DOS PRODUTOS

Os produtos são bens ou serviços entregues à sociedade. As análises buscam comparar as metas estabelecidas na última revisão do PPA com aquelas realizadas durante sua execução. Evidenciam também a situação dos produtos, segundo seu status de realização.

Considera a realização dos produtos independentemente de sua regionalização.

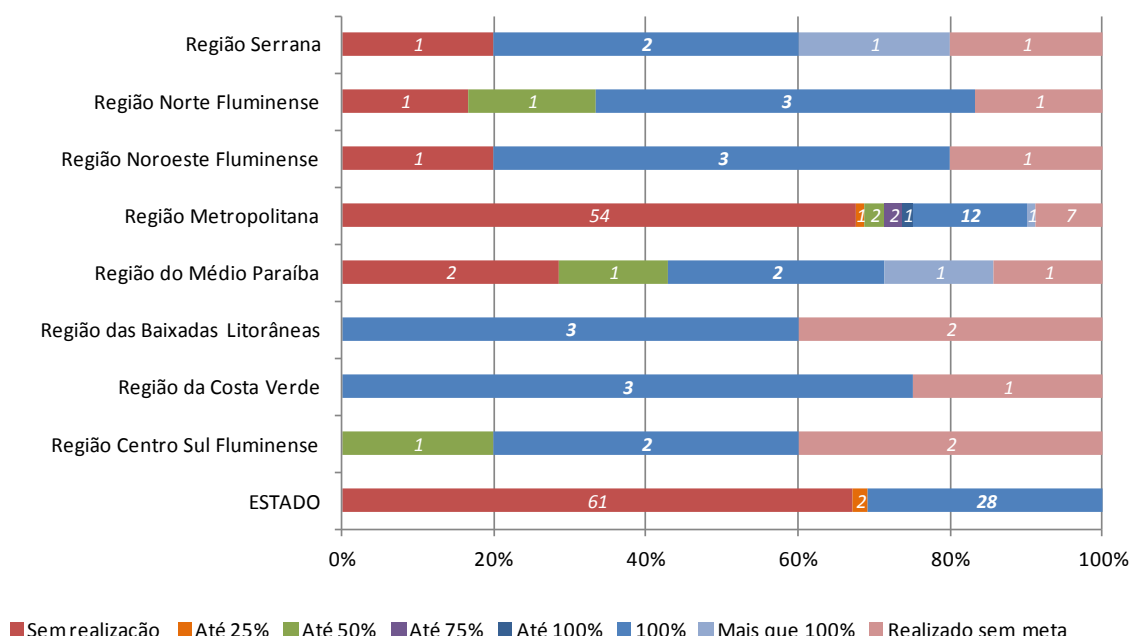
A faixa "Realizado sem meta" corresponde ao conjunto de produtos que apesar de não possuírem meta, tiveram realização ao longo do período.

Produtos por faixas de realização\*  
SESEG



Fonte: SIPLAG/RJ

Distribuição dos produtos por região e faixas de realização\*  
SESEG



A região ESTADO compreende os produtos que, por suas características, não possuem execução física geograficamente delimitável e abrangem de forma difusa o Estado como um todo, o conjunto da população do Estado ou o próprio aparelho estatal.

A faixa "Realizado sem meta" corresponde ao conjunto de produtos que apesar de não possuírem meta, tiveram realização ao longo do período.

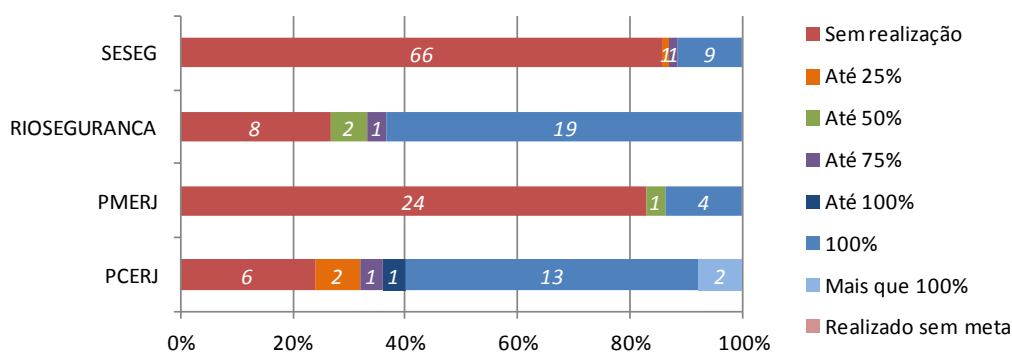
Fonte: SIPLAG/RJ

Produtos por faixas de realização – Unidades de Planejamento (Ups)

SESEG

A faixa "Realizado sem meta" corresponde ao conjunto de produtos que apesar de não possuírem meta, tiveram realização ao longo do período

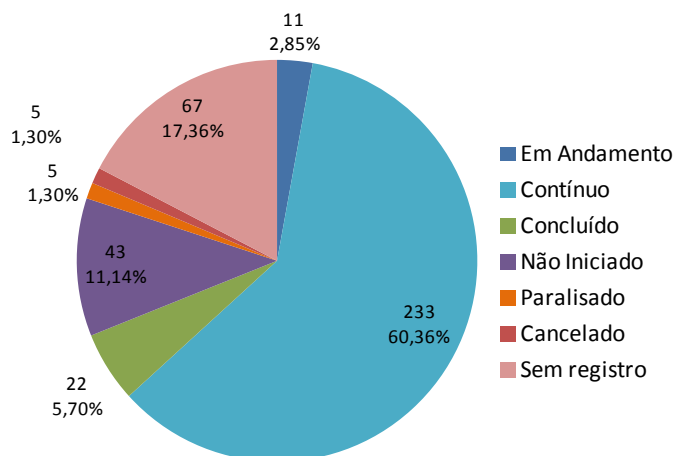
Fonte: SIPLAG/RJ



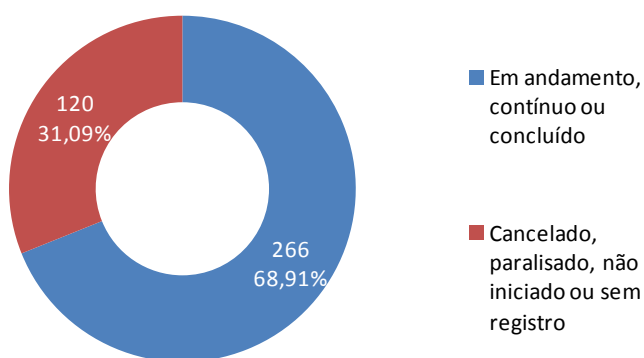
\*Inclui a secretaria e suas unidades de planejamento vinculadas (UPs).

## SECRETARIA DE ESTADO DE SEGURANÇA

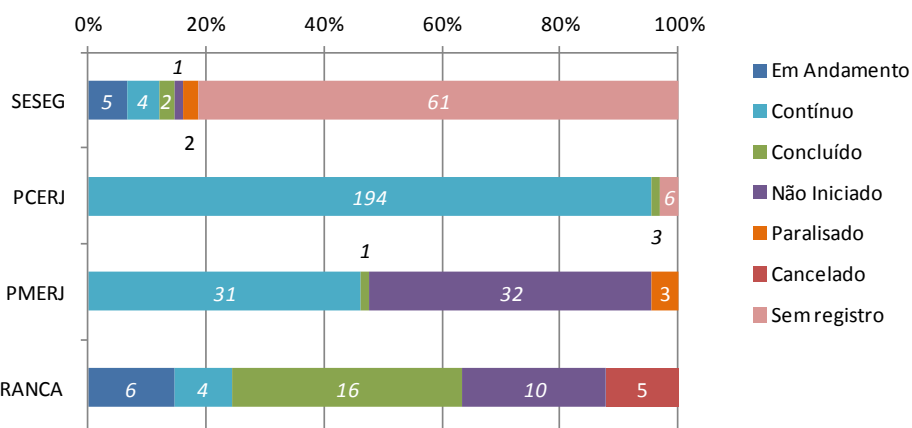
## PANORAMA DOS PRODUTOS

Produtos por situação\*  
SESEG

Fonte: SIPLAG/RJ

Produtos por agrupamento de situação\*  
SESEG

Fonte: SIPLAG/RJ

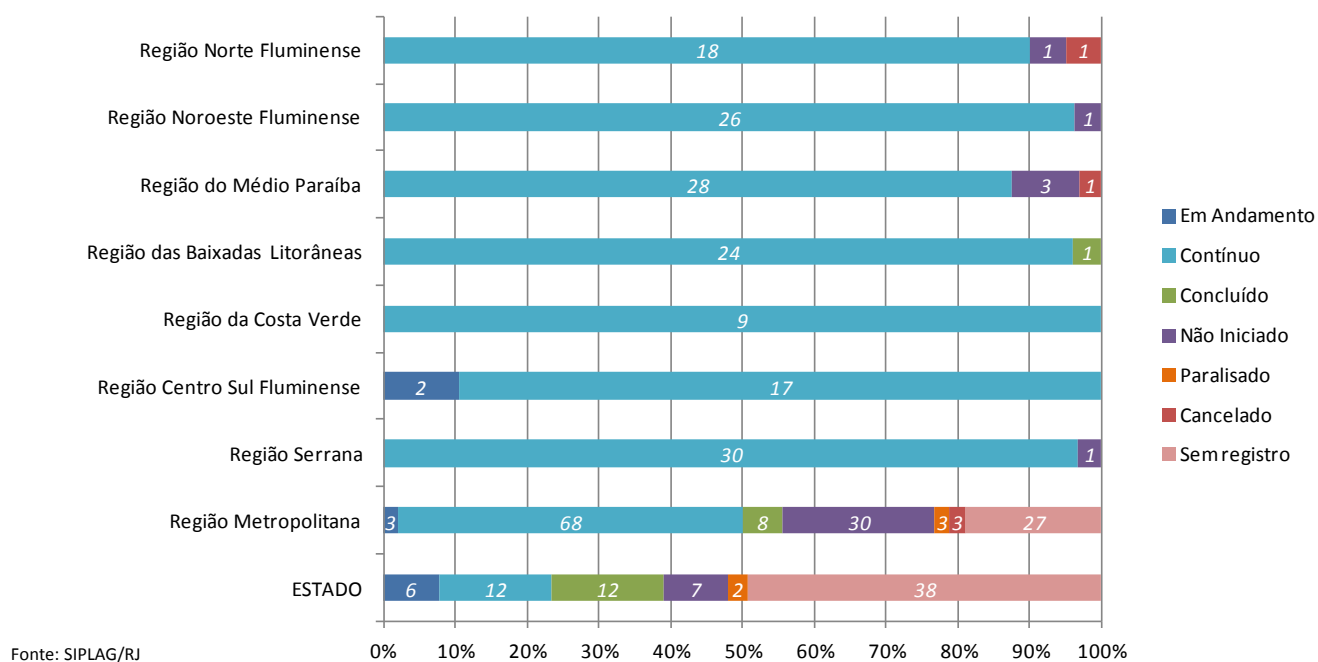
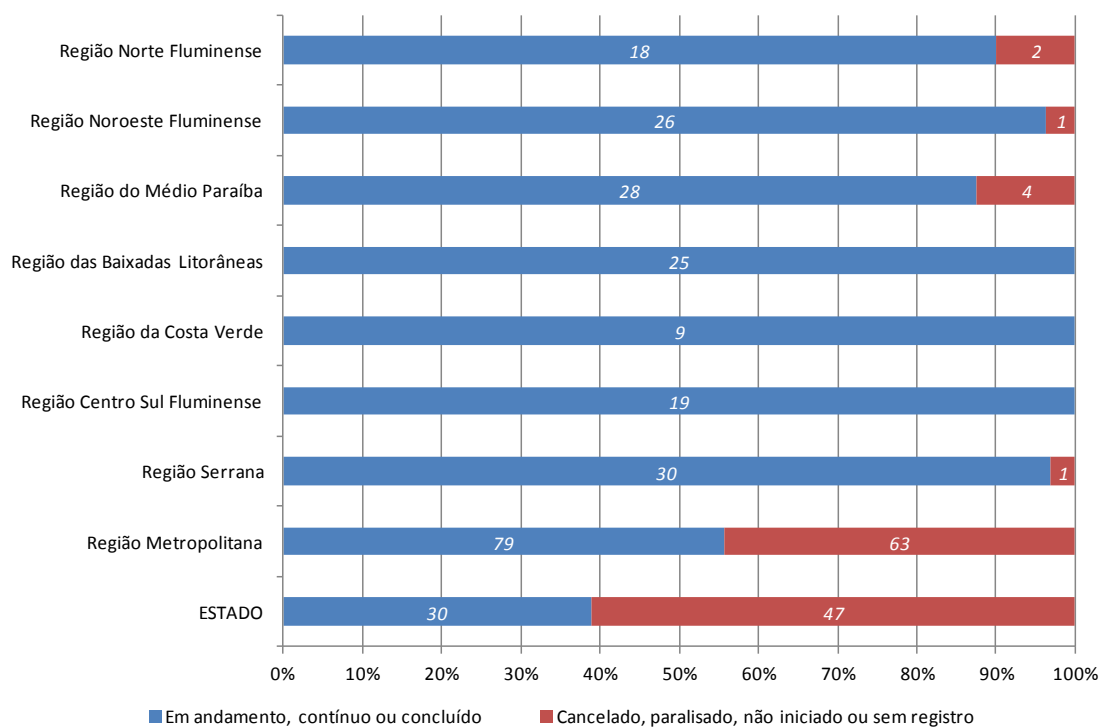
Produtos por situação - Unidades de Planejamento (UPs)  
SESEG

Fonte: SIPLAG/RJ

\*Inclui a secretaria e suas unidades de planejamento vinculadas (UPs).

## SECRETARIA DE ESTADO DE SEGURANÇA

## PANORAMA DOS PRODUTOS

Distribuição dos produtos por região e situação\*  
SESEGDistribuição dos produtos por região e agrupamento de situação\*  
SESEG

\*Inclui a secretaria e suas unidades de planejamento vinculadas (UPs).



# SECRETARIA DE ESTADO DE SAÚDE, ASSISTÊNCIA SOCIAL E DIREITOS HUMANOS - SESASDH

Secretaria de Estado de Saúde, Assistência Social e Direitos Humanos - SESASDH

Subsecretaria de Assistência Social e Direitos Humanos - SUBASDH

Fundação Saúde do Estado do Rio de Janeiro - FSERJ

Fundação Leão XIII - FLXIII

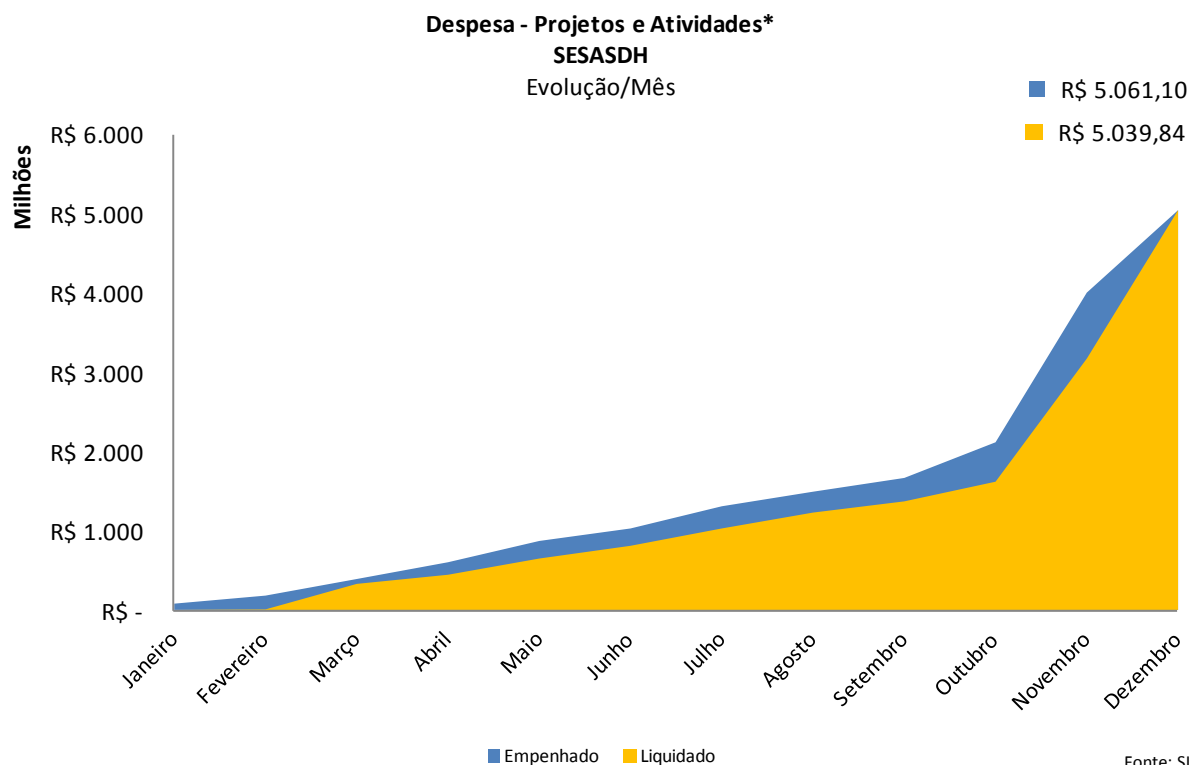
Fundação para a Infância e Adolescência - FIA-RJ

Instituto Vital Brazil - IVB

# SECRETARIA DE ESTADO DE SAÚDE, ASSISTÊNCIA SOCIAL E DIREITOS HUMANOS

## EVOLUÇÃO DA DESPESA

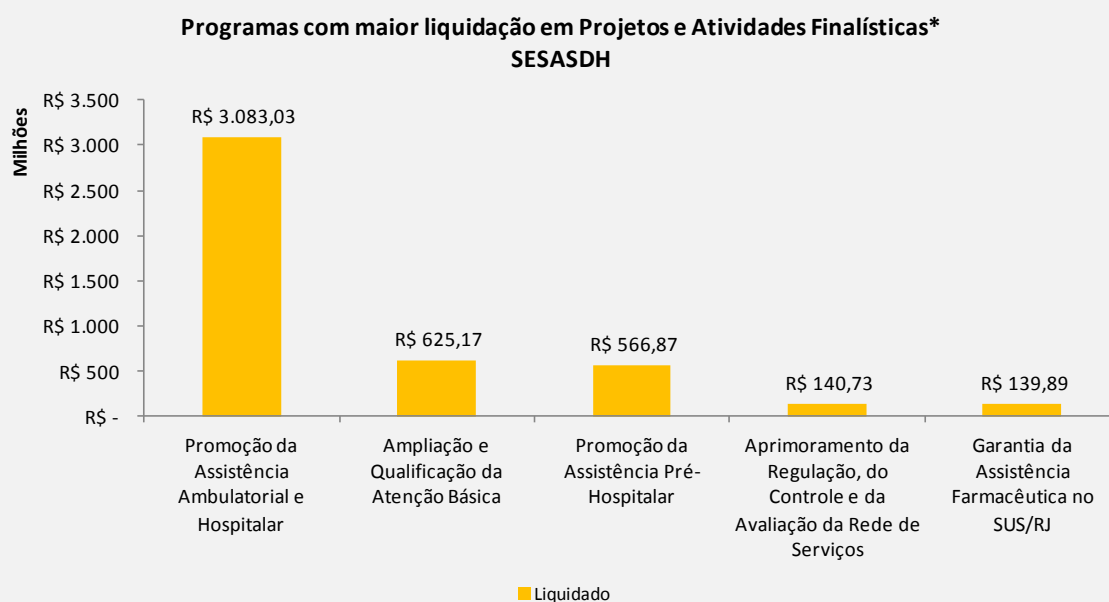
Considera o valor empenhado e o liquidado em Projetos e Atividades Finalísticas, mês a mês, durante o exercício de 2017.



## DESPESA POR PROGRAMA

Programas que tiveram os maiores valores liquidados em Projetos e Atividades Finalísticas.

Considera os 05 (cinco) programas com maior liquidação no período.



\*Inclui a secretaria e suas unidades de planejamento vinculadas (UPs).

Fonte: SIAFE-RIO

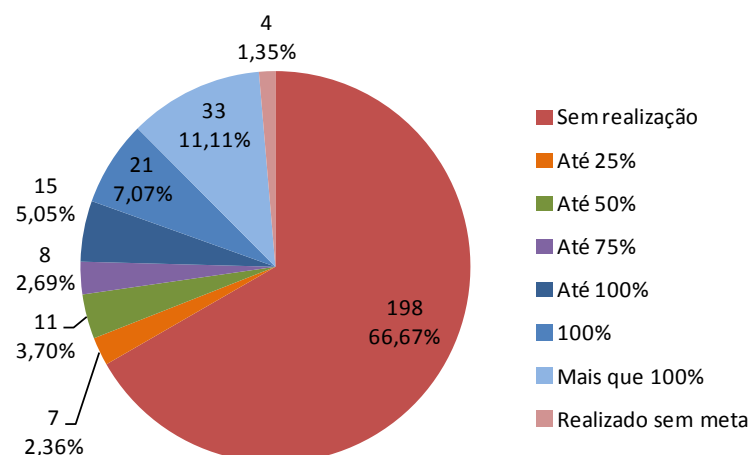
# SECRETARIA DE ESTADO DE SAÚDE, ASSISTÊNCIA SOCIAL E DIREITOS HUMANOS

## PANORAMA DOS PRODUTOS

Os produtos são bens ou serviços entregues à sociedade. As análises buscam comparar as metas estabelecidas na última revisão do PPA com aquelas realizadas durante sua execução. Evidenciam também a situação dos produtos, segundo seu status de realização.

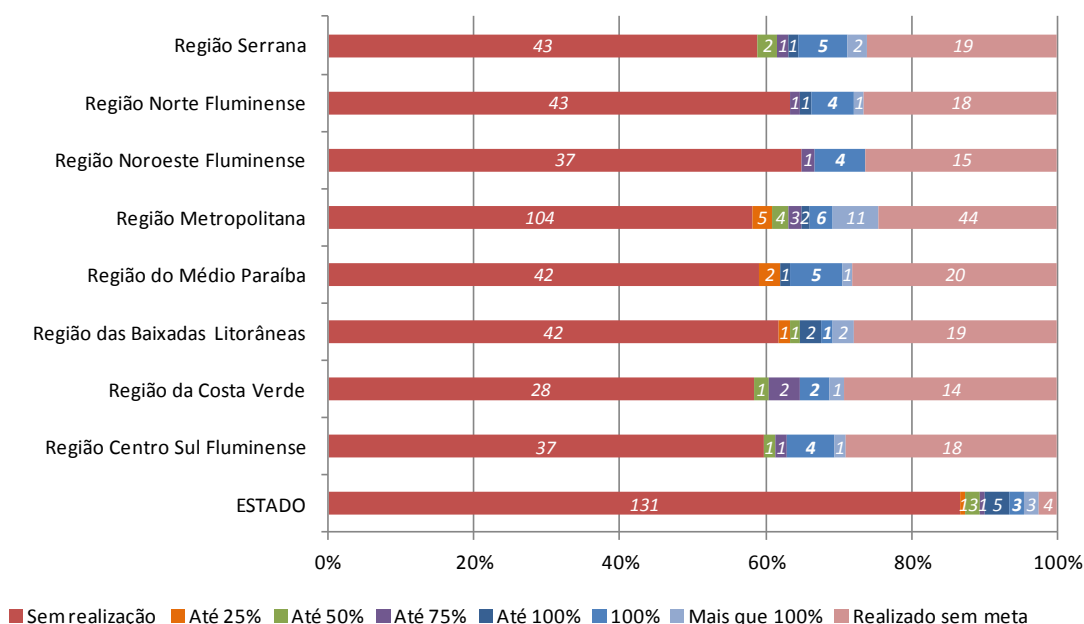
- Considera a realização dos produtos independentemente de sua regionalização.
- A faixa "Realizado sem meta" corresponde ao conjunto de produtos que apesar de não possuírem meta, tiveram realização ao longo do período.

Produtos por faixas de realização\*  
SESASDH



Fonte: SIPLAG/RJ

Distribuição dos produtos por região e faixas de realização\*  
SESASDH



A região ESTADO compreende os produtos que, por suas características, não possuem execução física geograficamente delimitável e abrangem de forma difusa o Estado como um todo, o conjunto da população do Estado ou o próprio aparelho estatal.

A faixa "Realizado sem meta" corresponde ao conjunto de produtos que apesar de não possuírem meta, tiveram realização ao longo do período.

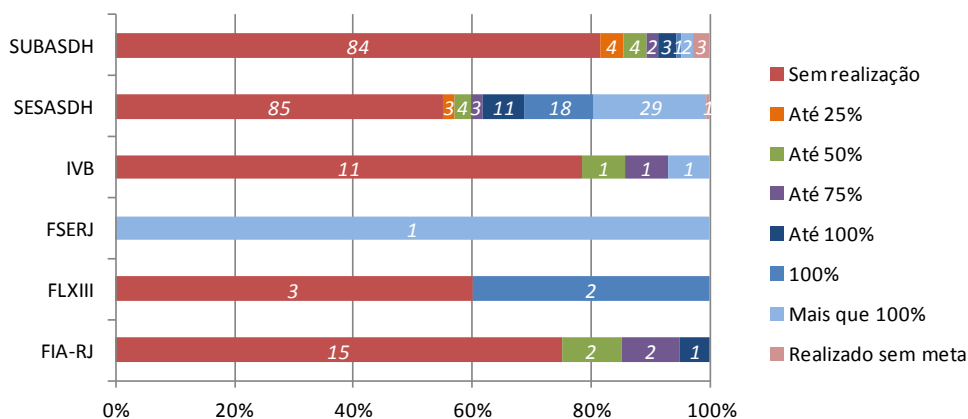
Fonte: SIPLAG/RJ

Produtos por faixas de realização – Unidades de Planejamento (UPs)

SESASDH

A faixa "Realizado sem meta" corresponde ao conjunto de produtos que apesar de não possuírem meta, tiveram realização ao longo do período

Fonte: SIPLAG/RJ



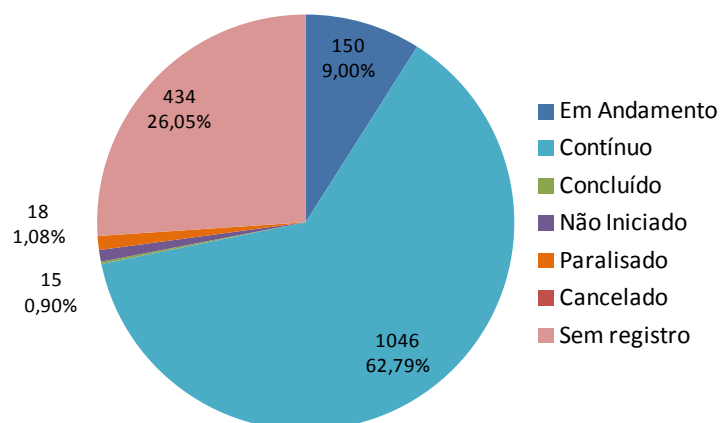
\*Inclui a secretaria e suas unidades de planejamento vinculadas (UPs).

# SECRETARIA DE ESTADO DE SAÚDE, ASSISTÊNCIA SOCIAL E DIREITOS HUMANOS

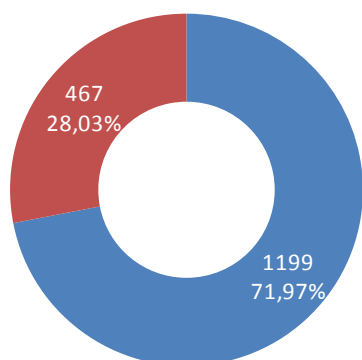
## PANORAMA DOS PRODUTOS

**Produtos por situação\***  
SESASDH

Fonte: SIPLAG/RJ



**Produtos por agrupamento de situação\***  
SESASDH



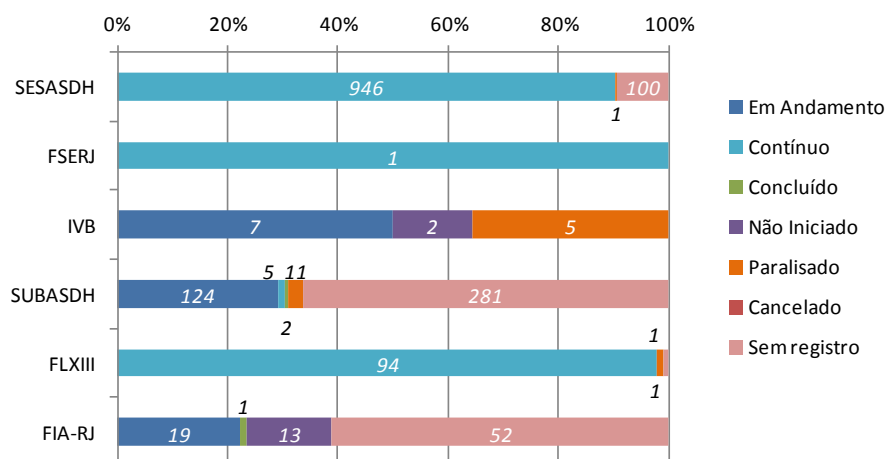
■ Em andamento, contínuo ou concluído

■ Cancelado, paralisado, não iniciado ou sem registro

Fonte: SIPLAG/RJ

**Produtos por situação - Unidades de Planejamento (UPs)**  
SESASDH

Fonte: SIPLAG/RJ

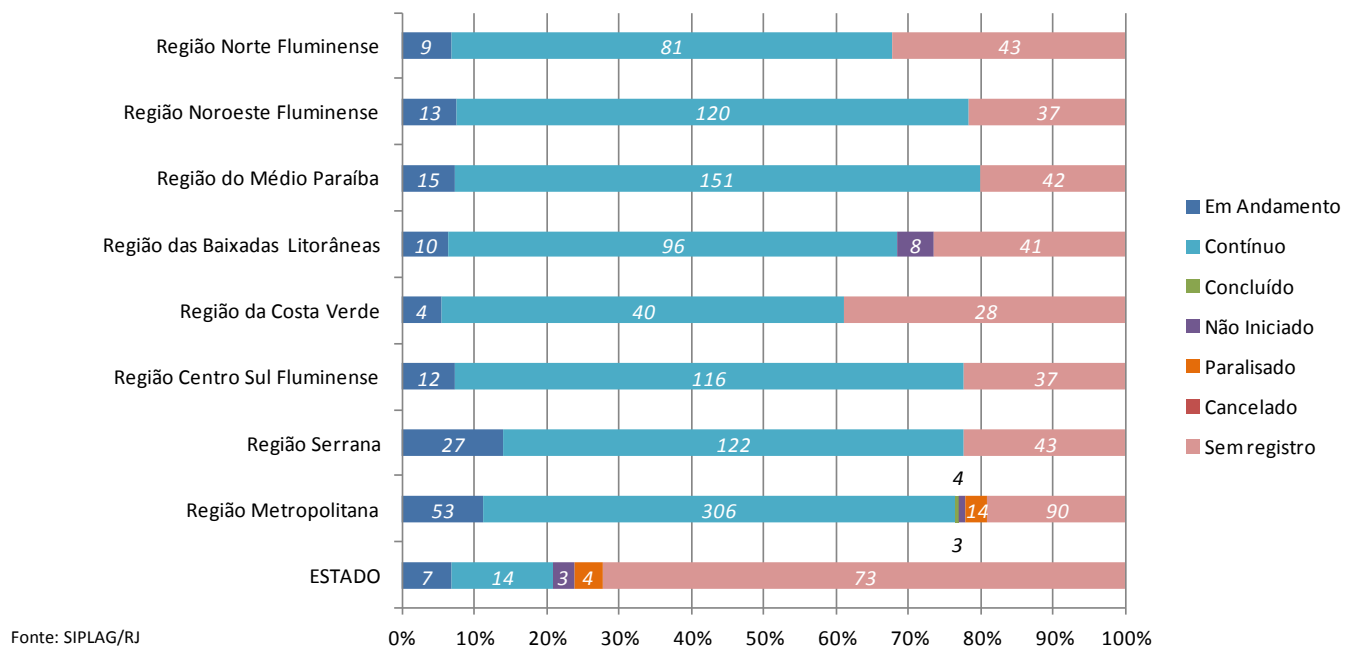


\*Inclui a secretaria e suas unidades de planejamento vinculadas (UPs).

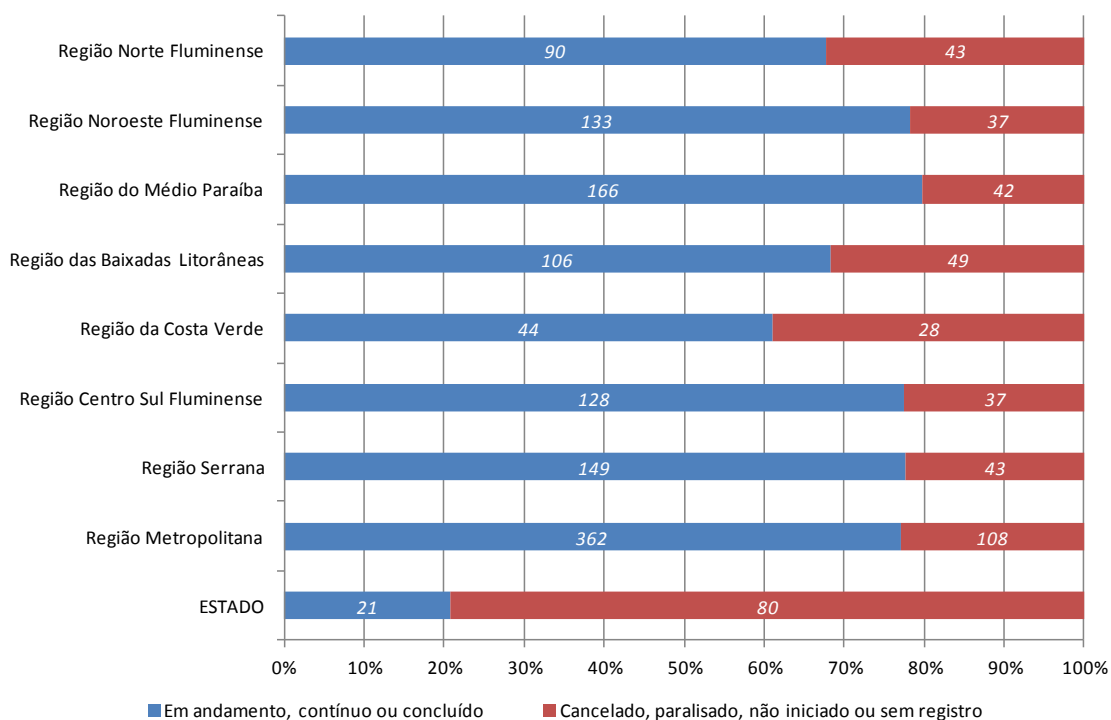
# SECRETARIA DE ESTADO DE SAÚDE, ASSISTÊNCIA SOCIAL E DIREITOS HUMANOS

## PANORAMA DOS PRODUTOS

**Distribuição dos produtos por região e situação\***  
SESASDH



**Distribuição dos produtos por região e agrupamento de situação\***  
SESASDH



\*Inclui a secretaria e suas unidades de planejamento vinculadas (UPs).

# SECRETARIA DE ESTADO DE INFRAESTRUTURA, AGRICULTURA E DESENVOLVIMENTO DO INTERIOR - SEINFRA

Secretaria de Estado de Infraestrutura, Agricultura e Desenvolvimento do Interior - SEINFRA

Subsecretaria de Transporte - SUBTRANS

Subsecretaria de Obras - SUBSEOBRAS

Subsecretaria de Desenvolvimento Econômico, Energia, Indústria e Serviços - SUBSEDEIS

Subsecretaria Agricultura, Pecuária e Desenvolvimento do Interior - SUBAPDI

Instituto de Pesos e Medidas do Estado do Rio de Janeiro - IPEM-RJ

Junta Comercial do Estado do Rio de Janeiro - JUCERJA

Departamento de Transportes Rodoviários do Estado do Rio de Janeiro - DETRO-RJ

Departamento de Recursos Minerais do Estado do Rio de Janeiro - DRM

Instituto Estadual de Engenharia e Arquitetura - IEEA

Fundação Departamento de Estradas de Rodagem do Estado do Rio de Janeiro - DER-RJ

Fundação Instituto de Pesca do Estado do Rio de Janeiro - FIPERJ

Empresa de Obras Públicas do Estado do Rio de Janeiro - EMOP

Empresa de Assistência Técnica e Extensão Rural do Estado do Rio de Janeiro - EMATER

Empresa de Pesquisa Agropecuária do Estado do Rio de Janeiro - PESAGRO

Companhia de Desenvolvimento Rodoviário e Terminais do ERJ - CODERTE

Companhia Estadual de Engenharia de Transportes e Logística - CENTRAL

Companhia de Transportes sobre Trilhos do Estado do Rio de Janeiro - RIOTRILHOS

Companhia de Desenvolvimento Industrial do Estado do Rio de Janeiro - CODIN

Companhia Estadual de Habitação do Rio de Janeiro - CEHAB-RJ

Centrais de Abastecimento do Estado do Rio de Janeiro - CEASA

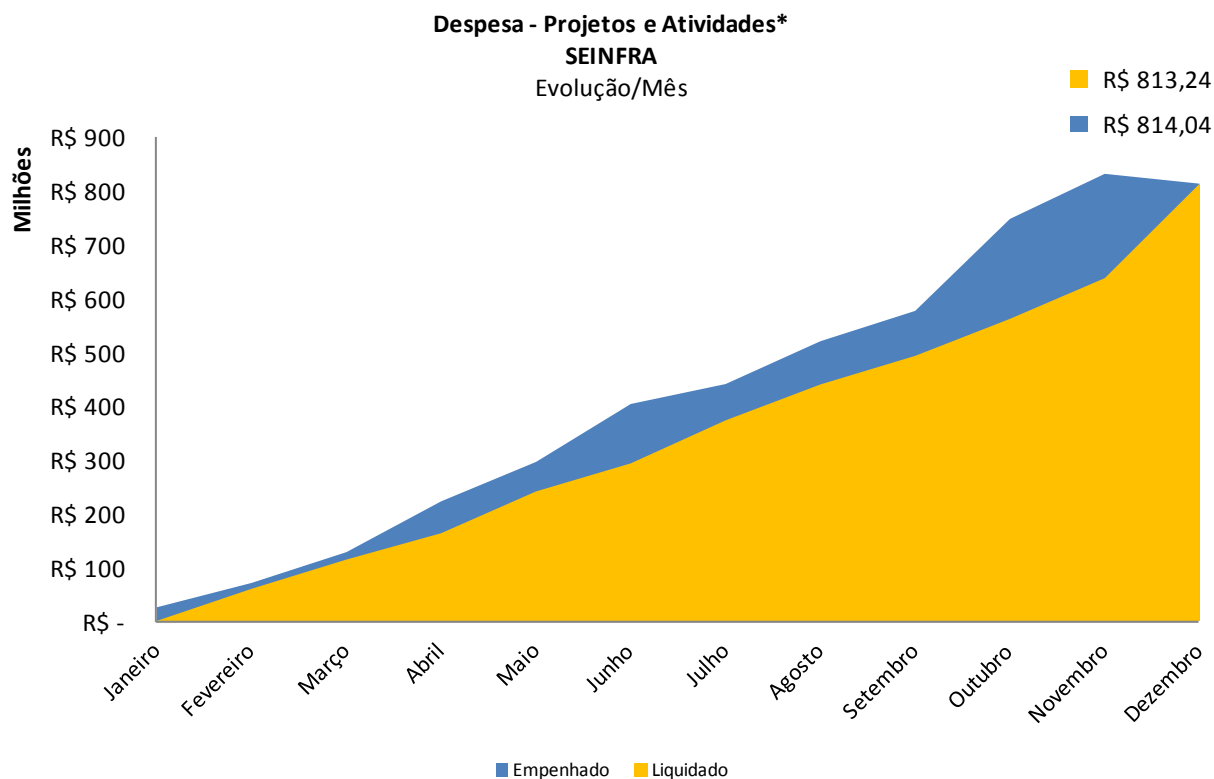
Companhia Estadual de Águas e Esgotos - CEDAE

Agência Estadual de Fomento - AGERIO

# SECRETARIA DE ESTADO DE INFRAESTRUTURA, AGRICULTURA E DESENVOLVIMENTO DO INTERIOR

## EVOLUÇÃO DA DESPESA

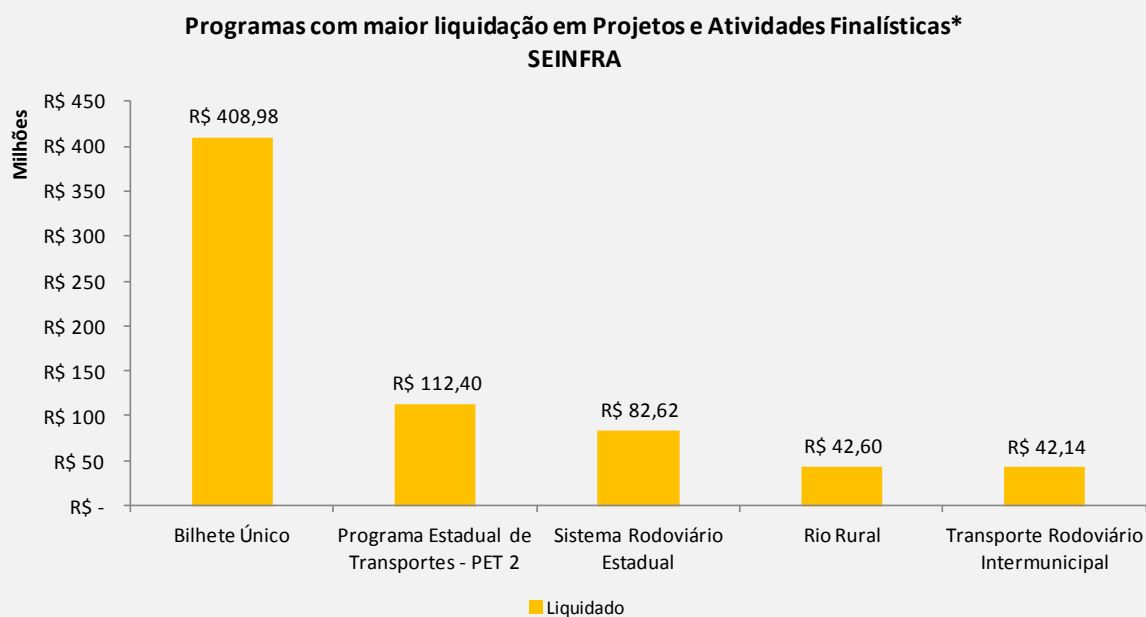
Considera o valor empenhado e o liquidado em Projetos e Atividades Finalísticas, mês a mês, durante o exercício de 2017.



## DESPESA POR PROGRAMA

Programas que tiveram os maiores valores liquidados em Projetos e Atividades Finalísticas.

Considera os 05 (cinco) programas com maior liquidação no período.



\*Inclui a secretaria e suas unidades de planejamento vinculadas (UPs).

Fonte: SIAFE-RIO

## SECRETARIA DE ESTADO DE INFRAESTRUTURA, AGRICULTURA E DESENVOLVIMENTO DO INTERIOR

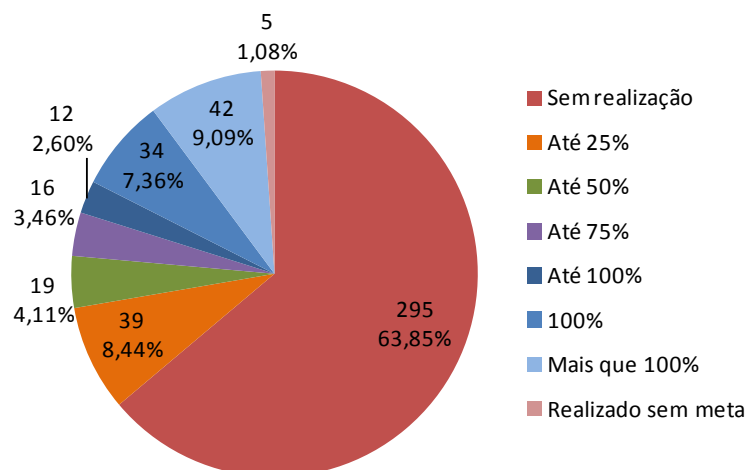
### PANORAMA DOS PRODUTOS

Os produtos são bens ou serviços entregues à sociedade. As análises buscam comparar as metas estabelecidas na última revisão do PPA com aquelas realizadas durante sua execução. Evidenciam também a situação dos produtos, segundo seu status de realização.

Considera a realização dos produtos independentemente de sua regionalização.

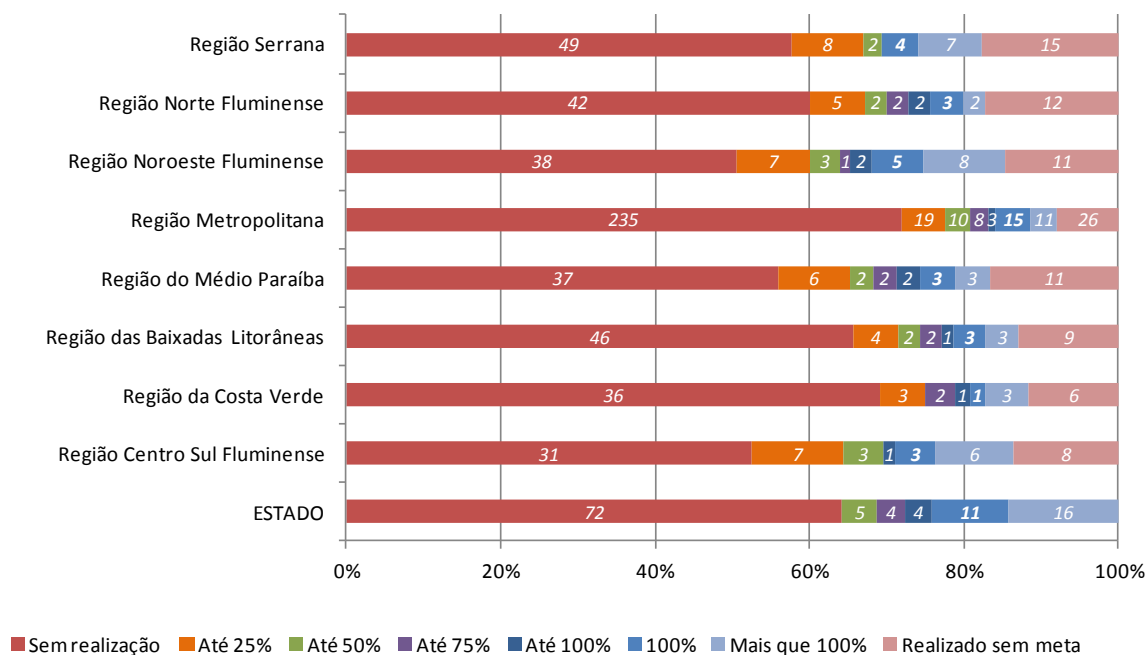
A faixa "Realizado sem meta" corresponde ao conjunto de produtos que apesar de não possuírem meta, tiveram realização ao longo do período.

**Produtos por faixas de realização\***  
SEINFRA



Fonte: SIPLAG/RJ

**Distribuição dos produtos por região e faixas de realização\***  
SEINFRA



A região ESTADO compreende os produtos que, por suas características, não possuem execução física geograficamente delimitável e abrangem de forma difusa o Estado como um todo, o conjunto da população do Estado ou o próprio aparelho estatal.

A faixa "Realizado sem meta" corresponde ao conjunto de produtos que apesar de não possuírem meta, tiveram realização ao longo do período.

Fonte: SIPLAG/RJ

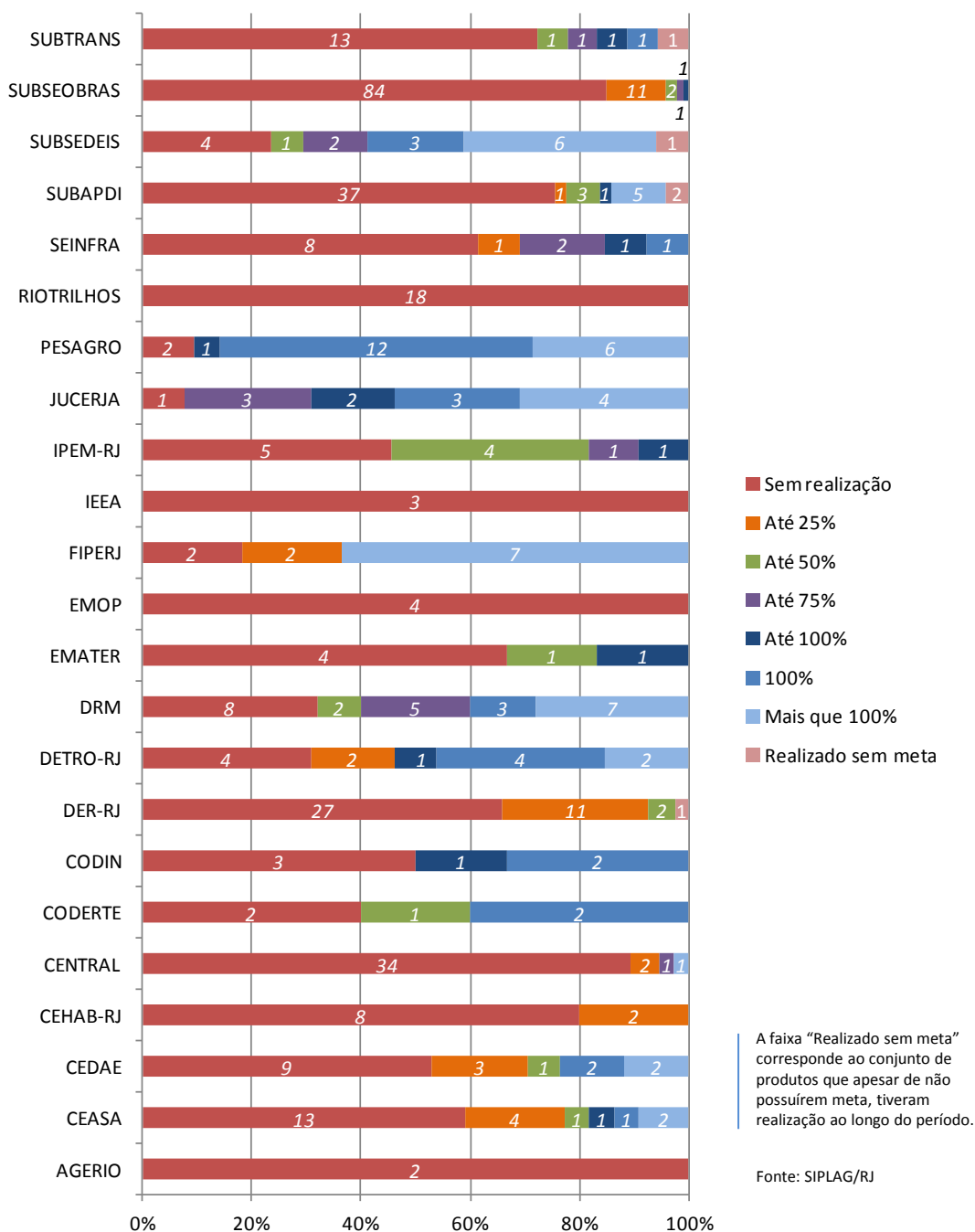
\*Inclui a secretaria e suas unidades de planejamento vinculadas (UPs).

# SECRETARIA DE ESTADO DE INFRAESTRUTURA, AGRICULTURA E DESENVOLVIMENTO DO INTERIOR

## PANORAMA DOS PRODUTOS

### Produtos por faixas de realização – Unidades de Planejamento (UPs)

#### SEINFRA

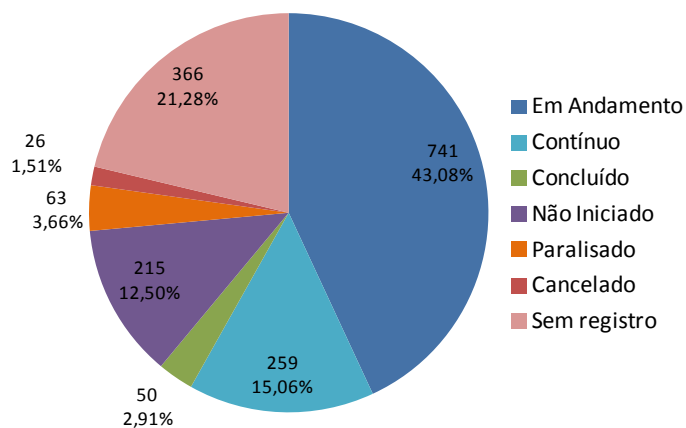


# SECRETARIA DE ESTADO DE INFRAESTRUTURA, AGRICULTURA E DESENVOLVIMENTO DO INTERIOR

## PANORAMA DOS PRODUTOS

Produtos por situação\*

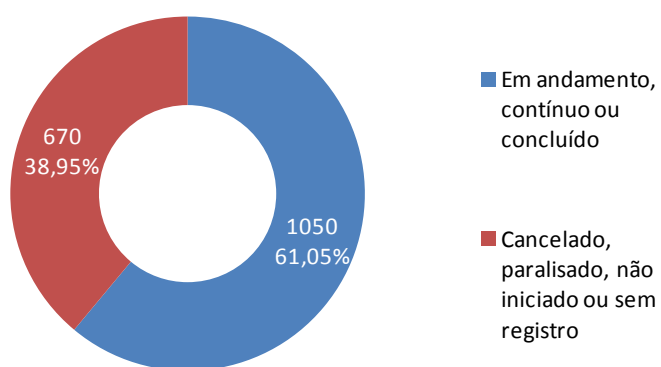
SEINFRA



Fonte: SIPLAG/RJ

Produtos por agrupamento de situação\*

SEINFRA



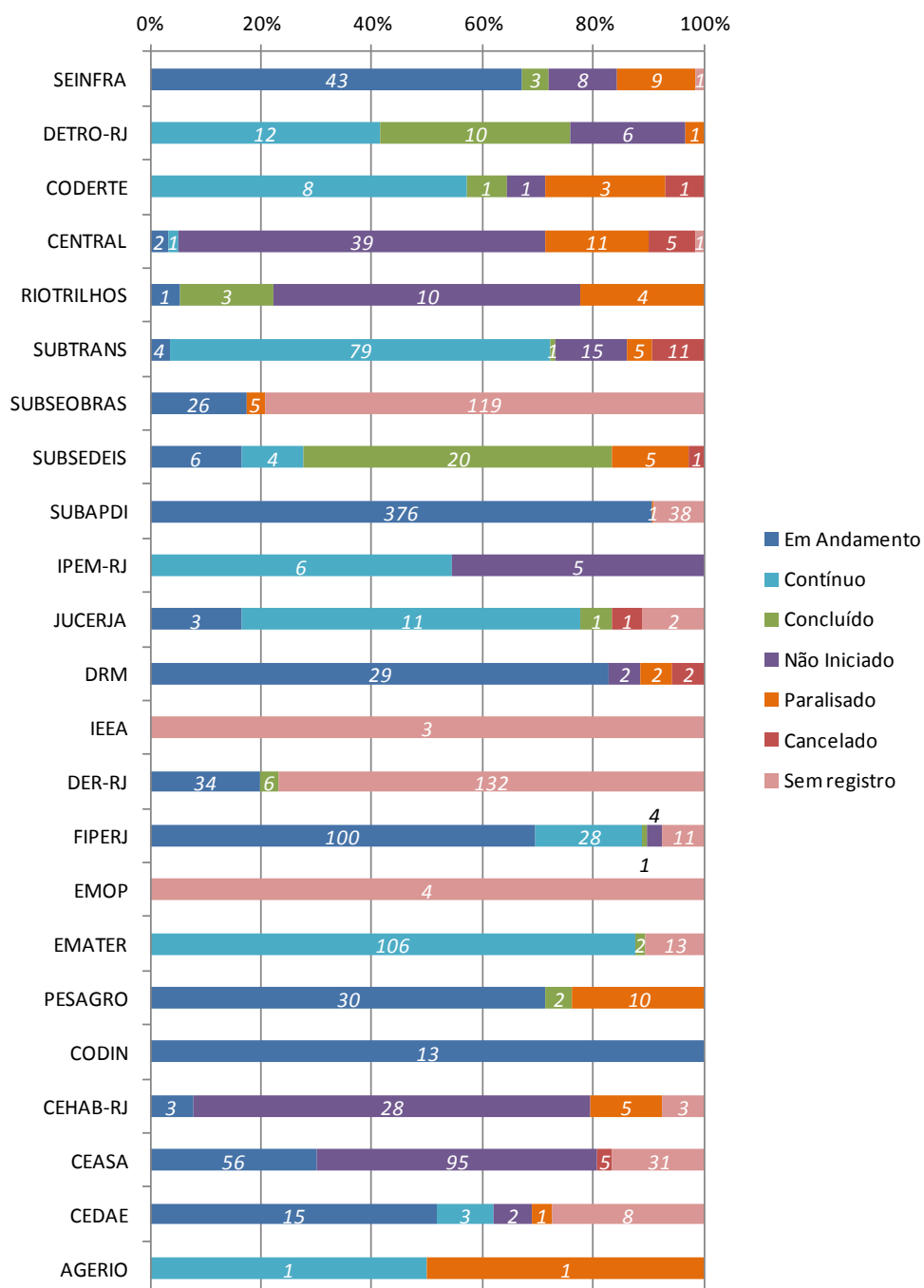
Fonte: SIPLAG/RJ

\*Inclui a secretaria e suas unidades de planejamento vinculadas (UPs).

# SECRETARIA DE ESTADO DE INFRAESTRUTURA, AGRICULTURA E DESENVOLVIMENTO DO INTERIOR

## PANORAMA DOS PRODUTOS

**Produtos por situação - Unidades de Planejamento (UPs)  
SEINFRA**

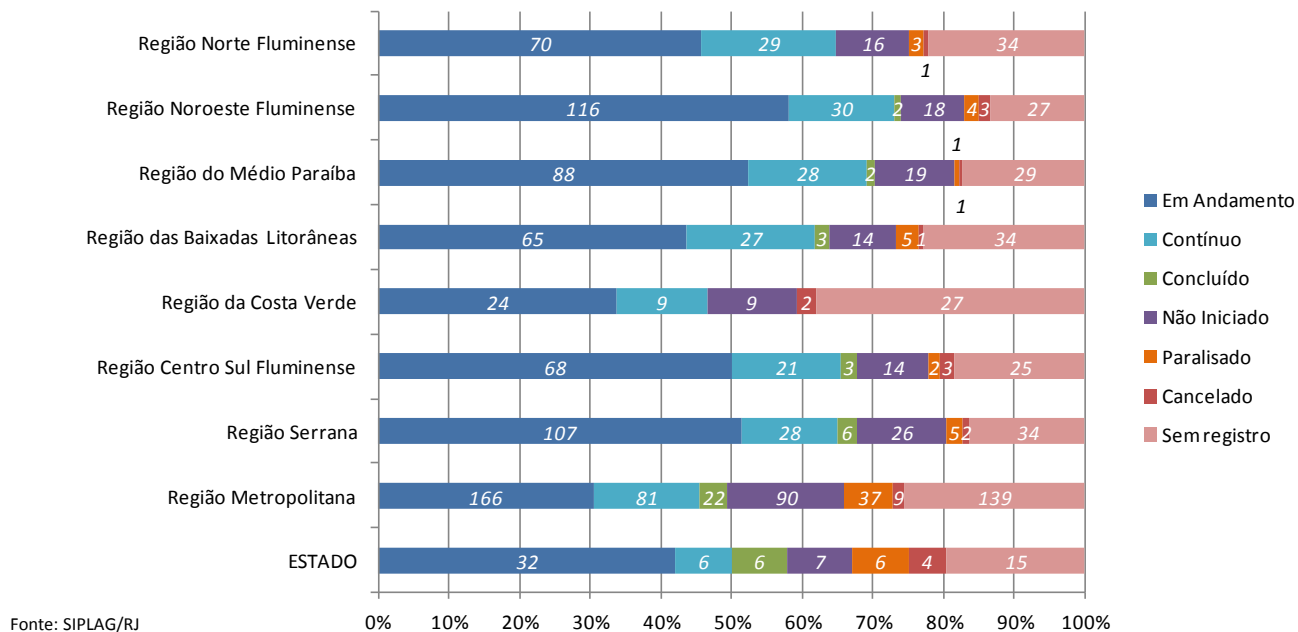


Fonte: SIPLAG/RJ

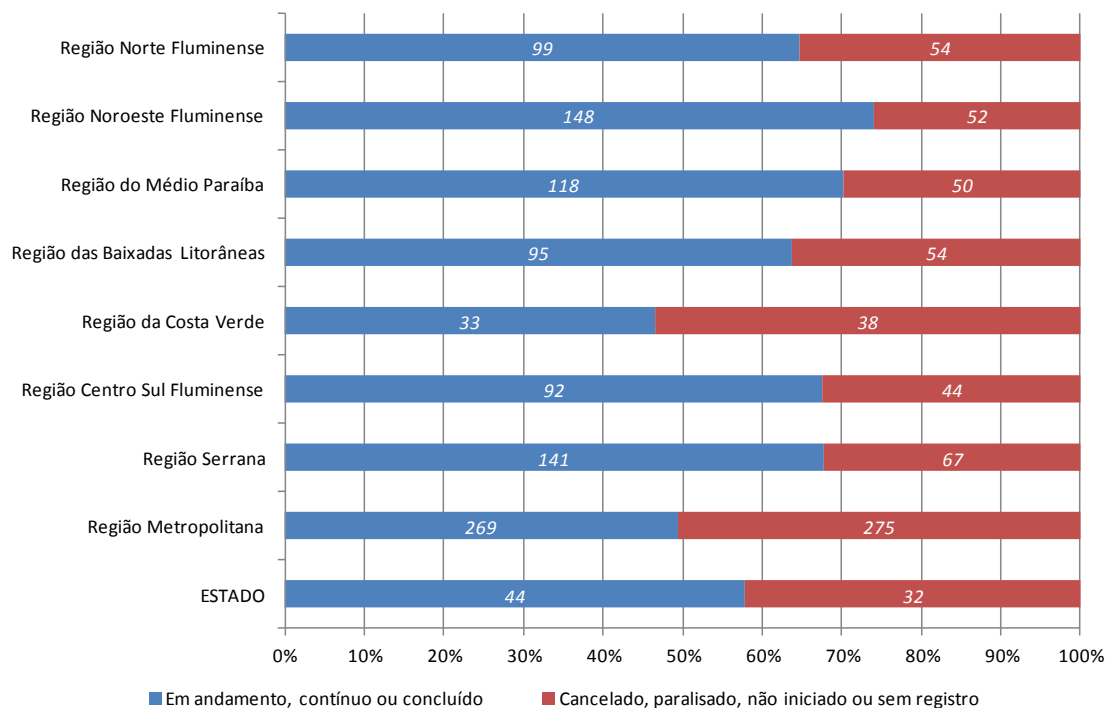
# SECRETARIA DE ESTADO DE INFRAESTRUTURA, AGRICULTURA E DESENVOLVIMENTO DO INTERIOR

## PANORAMA DOS PRODUTOS

**Distribuição dos produtos por região e situação\***  
**SEINFRA**



**Distribuição dos produtos por região e agrupamento de situação\***  
**SEINFRA**



\*Inclui a secretaria e suas unidades de planejamento vinculadas (UPs).

# SECRETARIA DE ESTADO DE CIÊNCIA, TECNOLOGIA, INOVAÇÃO E CULTURA - SECTIC

Secretaria de Estado de Ciência, Tecnologia, Inovação e Cultura - SECTIC

Subsecretaria de Cultura - SUBC

Centro de Tecnologia de Informação e Comunicação do ERJ - PRODERJ

Fundação Teatro Municipal do Rio de Janeiro - FTMRJ

Fundação Carlos Chagas Filho de Amparo à Pesquisa do Estado do Rio de Janeiro - FAPERJ

Fundação Universidade do Estado do Rio de Janeiro – UERJ

Fundação de Apoio à Escola Técnica do Estado do Rio de Janeiro – FAETEC

Fundação Universidade Estadual do Norte Fluminense Darcy Ribeiro – UENF

Fundação Centro de Ciências e Educação Superior a Distância do Estado do Rio de Janeiro – CECIERJ

Fundação Centro Universitário Estadual da Zona Oeste – UEZO

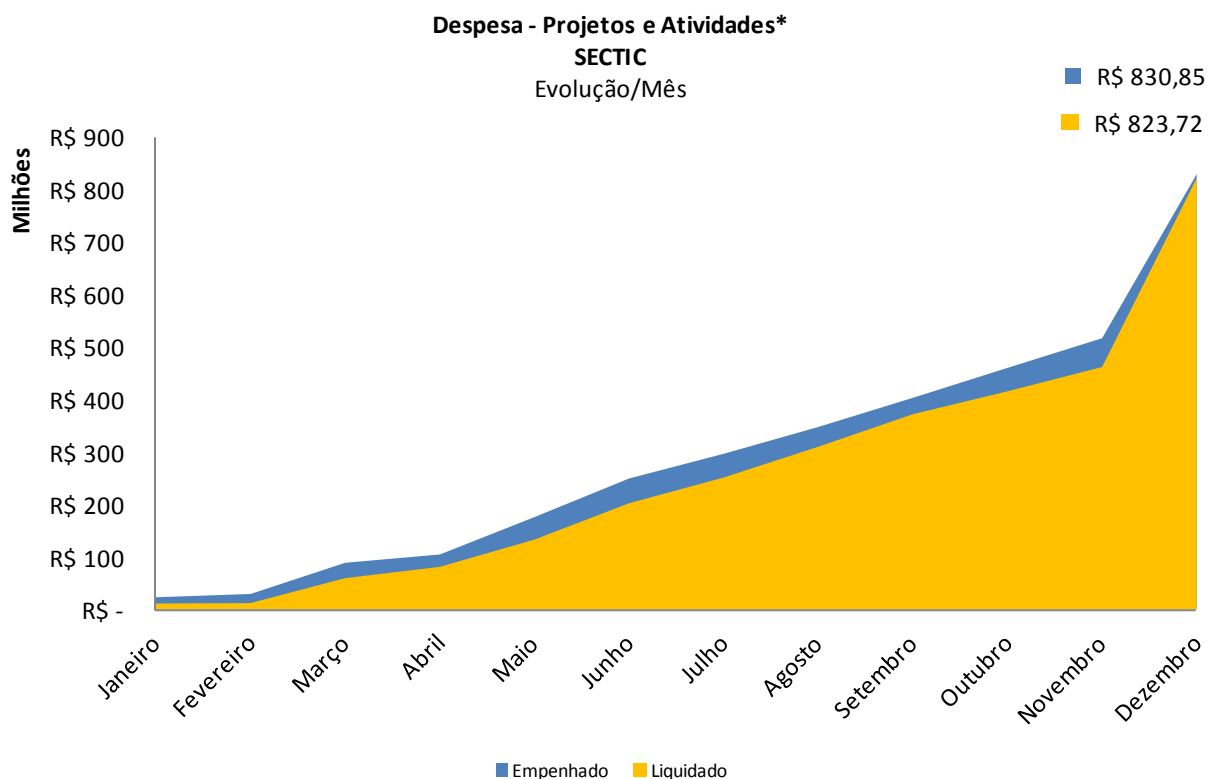
Fundação Anita Mantuano de Artes do Estado do Rio de Janeiro – FUNARJ

Fundação Museu da Imagem e do Som – FMIS

# SECRETARIA DE ESTADO DE CIÊNCIA, TECNOLOGIA, INOVAÇÃO E CULTURA

## EVOLUÇÃO DA DESPESA

Considera o valor empenhado e o liquidado em Projetos e Atividades Finalísticas, mês a mês, durante o exercício de 2017.

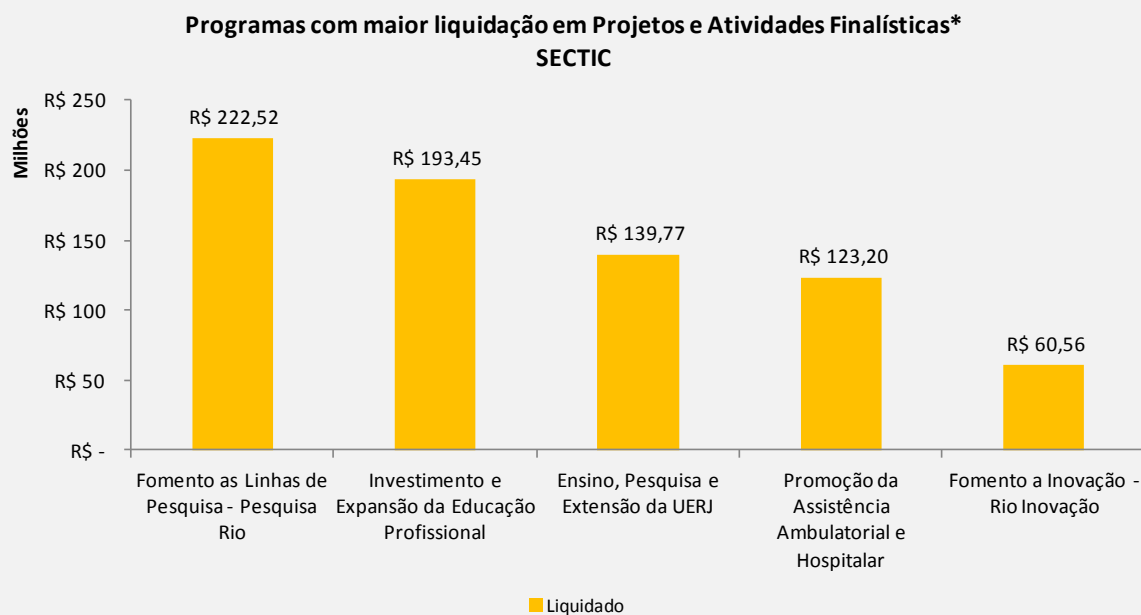


Fonte: SIAFE-RIO

## DESPESA POR PROGRAMA

Programas que tiveram os maiores valores liquidados em Projetos e Atividades Finalísticas.

Considera os 05 (cinco) programas com maior liquidação no período.



\*Inclui a secretaria e suas unidades de planejamento vinculadas (UPs).

Fonte: SIAFE-RIO

## SECRETARIA DE ESTADO DE CIÊNCIA, TECNOLOGIA, INOVAÇÃO E CULTURA

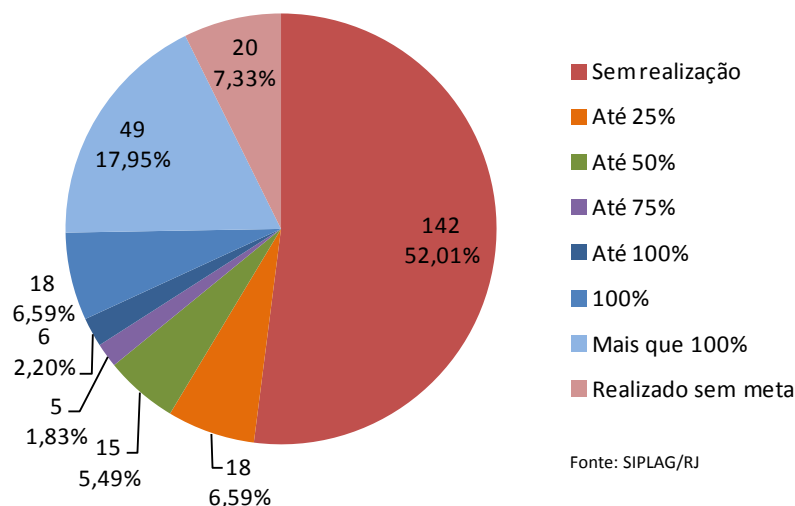
### PANORAMA DOS PRODUTOS

Os produtos são bens ou serviços entregues à sociedade. As análises buscam comparar as metas estabelecidas na última revisão do PPA com aquelas realizadas durante sua execução. Evidenciam também a situação dos produtos, segundo seu status de realização.

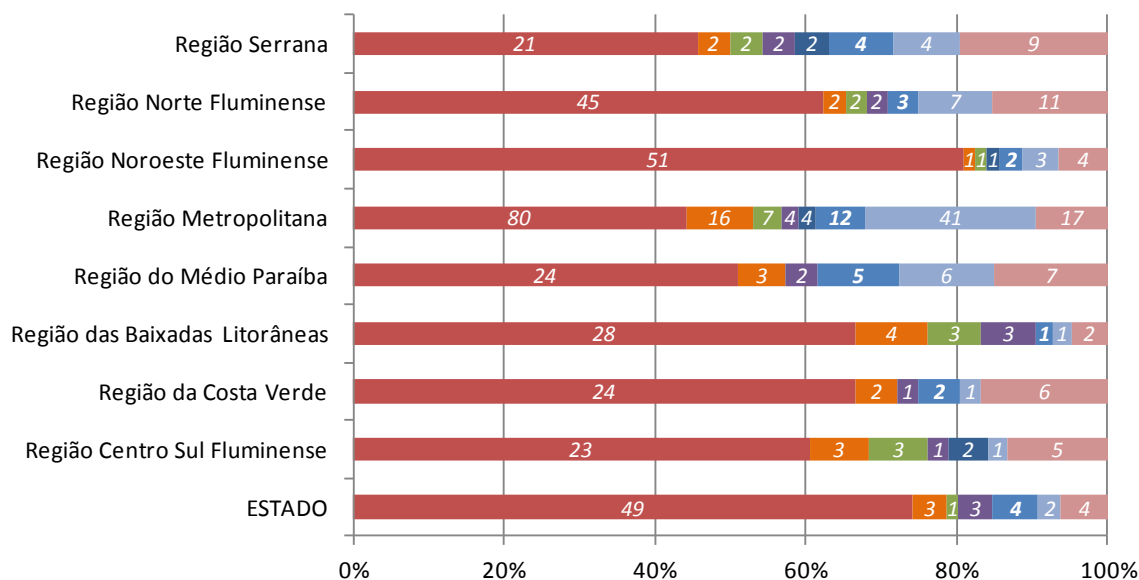
Considera a realização dos produtos independentemente de sua regionalização.

A faixa "Realizado sem meta" corresponde ao conjunto de produtos que apesar de não possuírem meta, tiveram realização ao longo do período.

**Produtos por faixas de realização\*  
SECTIC**



**Distribuição dos produtos por região e faixas de realização\*  
SECTIC**



A região ESTADO compreende os produtos que, por suas características, não possuem execução física geograficamente delimitável e abrangem de forma difusa o Estado como um todo, o conjunto da população do Estado ou o próprio aparelho estatal.

A faixa "Realizado sem meta" corresponde ao conjunto de produtos que apesar de não possuírem meta, tiveram realização ao longo do período.

Fonte: SIPLAG/RJ

■ Sem realização ■ Até 25% ■ Até 50% ■ Até 75% ■ Até 100% ■ 100% ■ Mais que 100% ■ Realizado sem meta

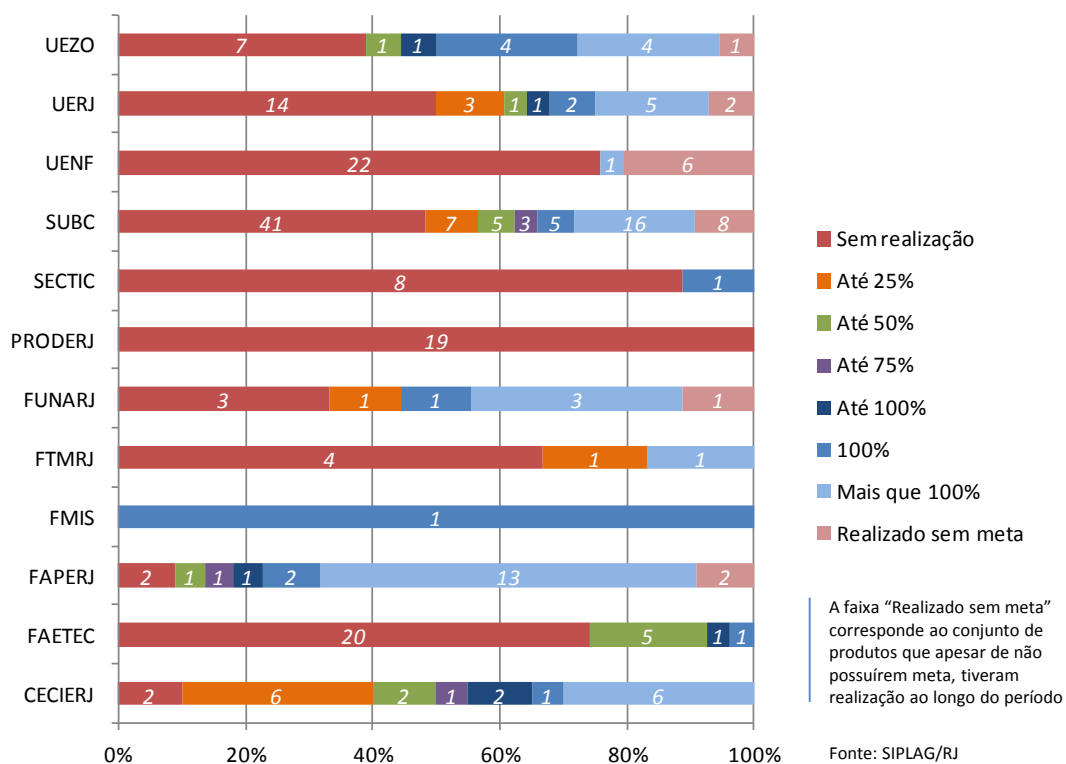
\*Inclui a secretaria e suas unidades de planejamento vinculadas (UPs).

# SECRETARIA DE ESTADO DE CIÊNCIA, TECNOLOGIA, INOVAÇÃO E CULTURA

## PANORAMA DOS PRODUTOS

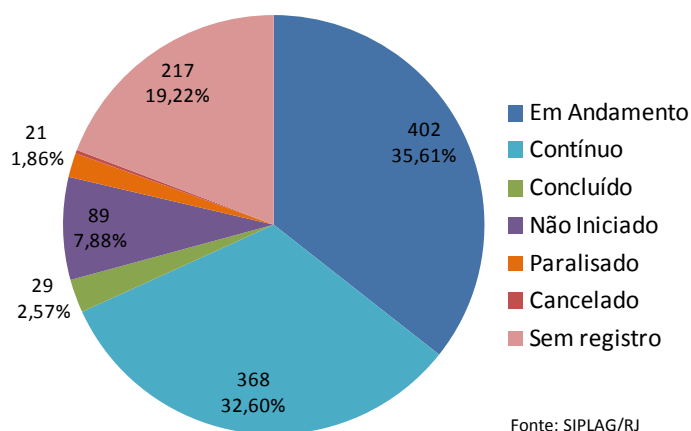
Produtos por agrupamento de situação – Unidades de Planejamento (UPs)

SECTIC



Produtos por situação\*

SECTIC



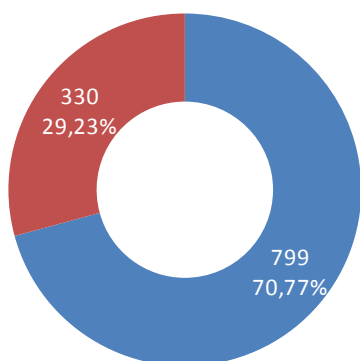
\*Inclui a secretaria e suas unidades de planejamento vinculadas (UPs).

# SECRETARIA DE ESTADO DE CIÊNCIA, TECNOLOGIA, INOVAÇÃO E CULTURA

## PANORAMA DOS PRODUTOS

### Produtos por agrupamento de situação\*

SECTIC



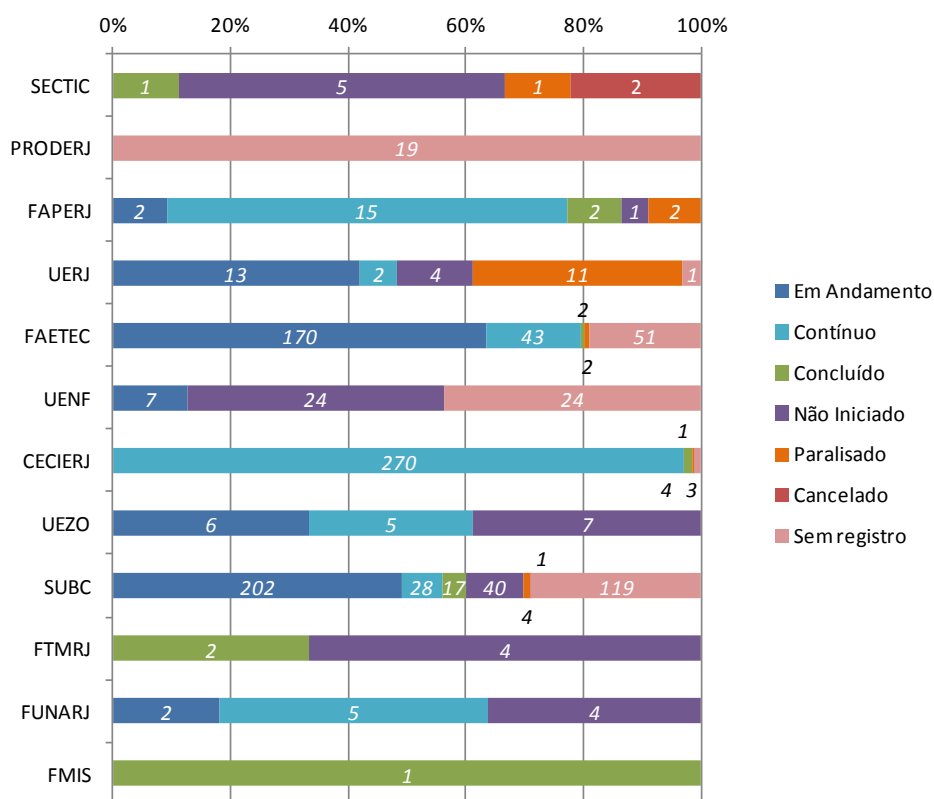
■ Em andamento,  
contínuo ou  
concluído

■ Cancelado,  
paralisado, não  
iniciado ou sem  
registro

Fonte: SIPLAG/RJ

### Produtos por situação - Unidades de Planejamento (UPs)

SECTIC



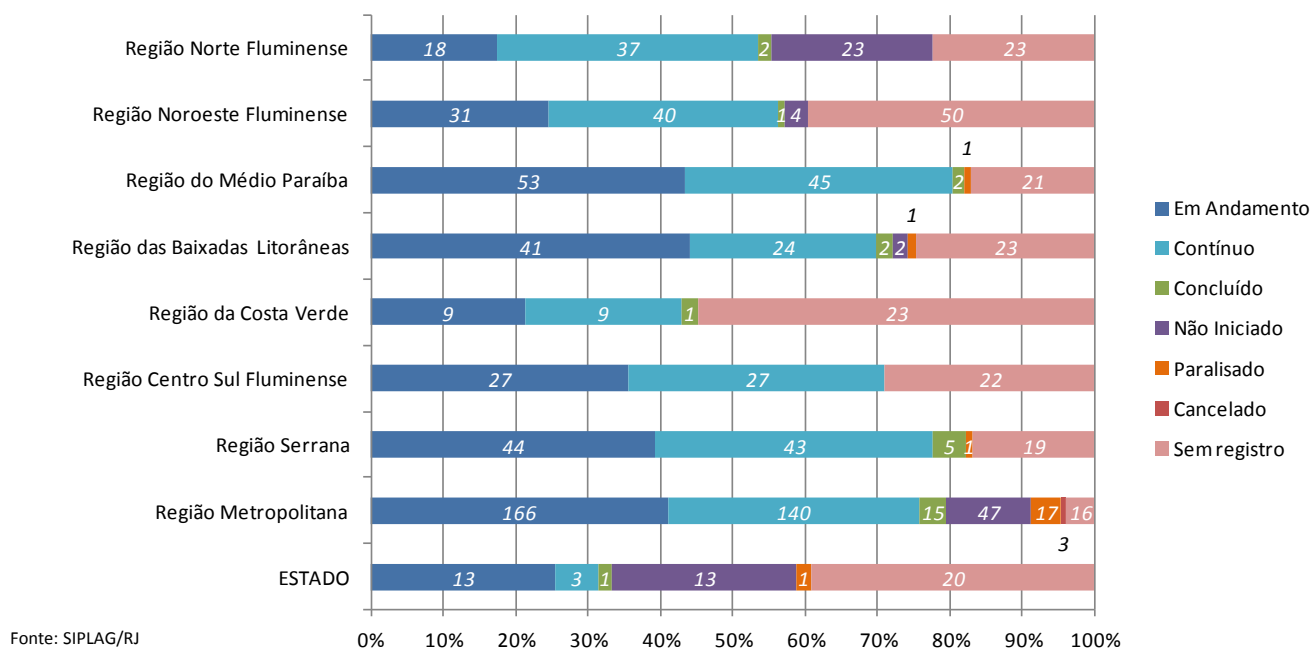
Fonte: SIPLAG/RJ

\*Inclui a secretaria e suas unidades de planejamento vinculadas (UPs).

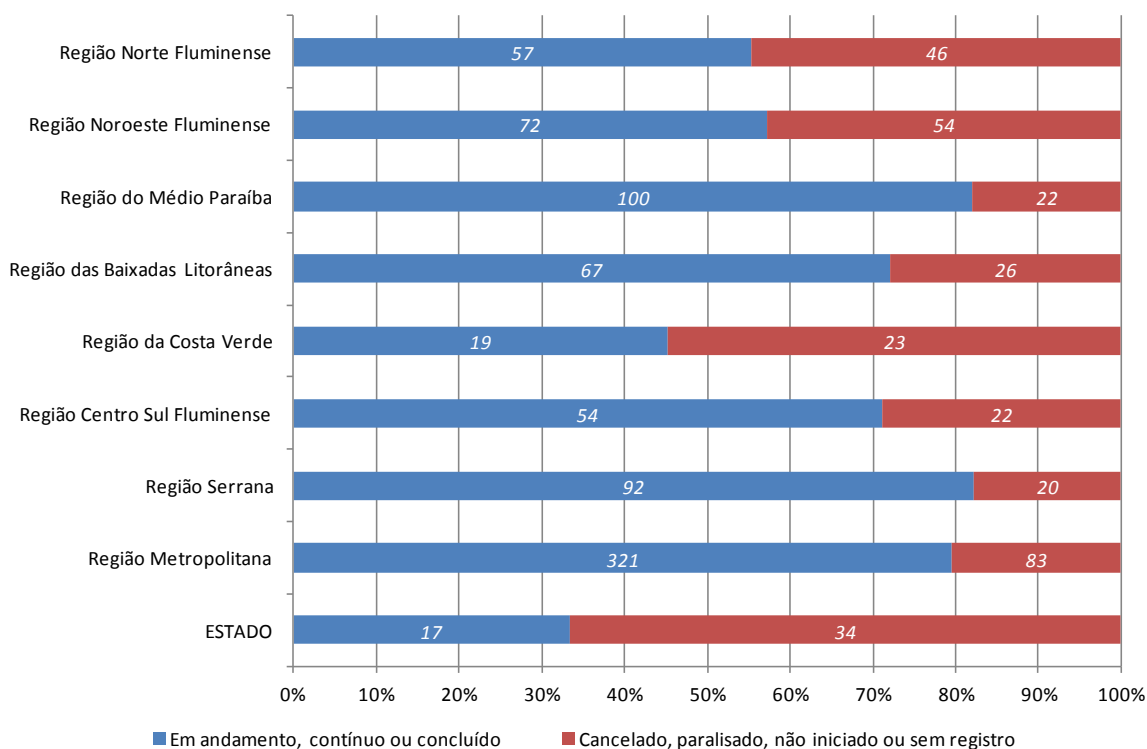
# SECRETARIA DE ESTADO DE CIÊNCIA, TECNOLOGIA, INOVAÇÃO E CULTURA

## PANORAMA DOS PRODUTOS

**Distribuição dos produtos por região e situação\***  
SECTIC



**Distribuição dos produtos por região e agrupamento de situação\***  
SECTIC



\*Inclui a secretaria e suas unidades de planejamento vinculadas (UPs).



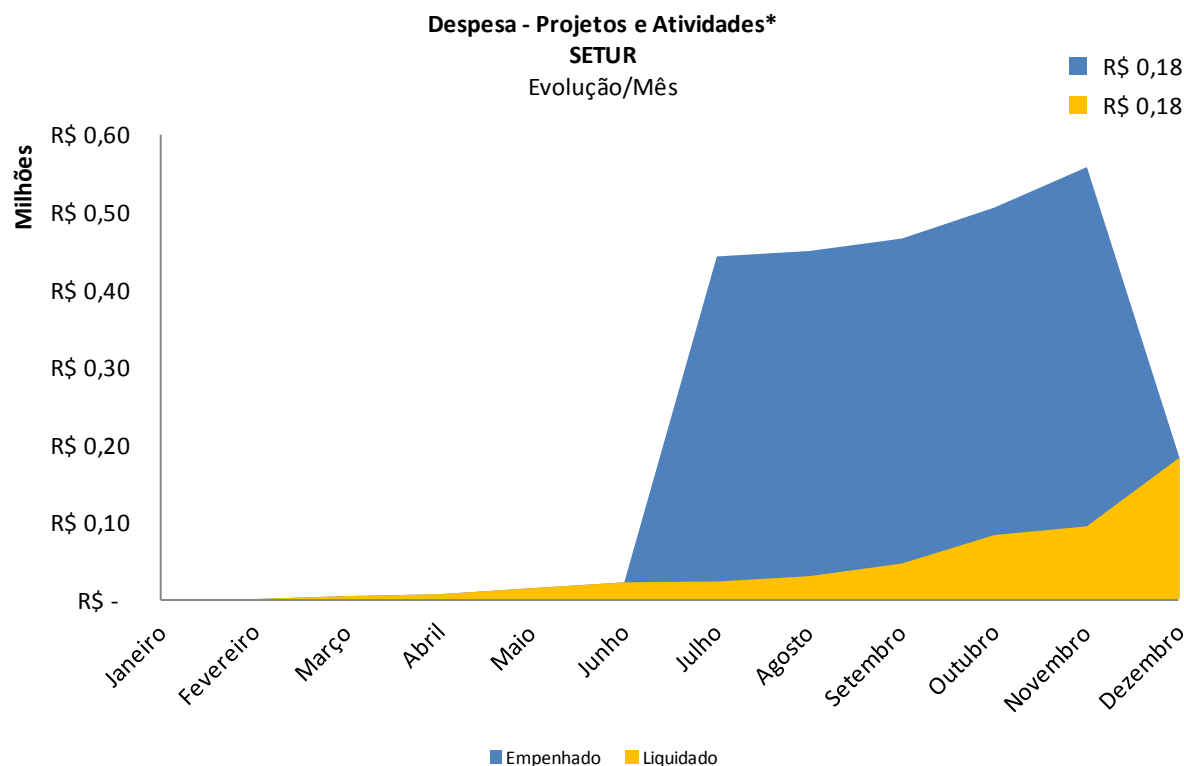
# SECRETARIA DE ESTADO DE TURISMO - SETUR

Secretaria de Estado de Turismo – SETUR  
Companhia de Turismo do Estado do Rio de Janeiro – TURISRIO

## SECRETARIA DE ESTADO DE TURISMO

### EVOLUÇÃO DA DESPESA

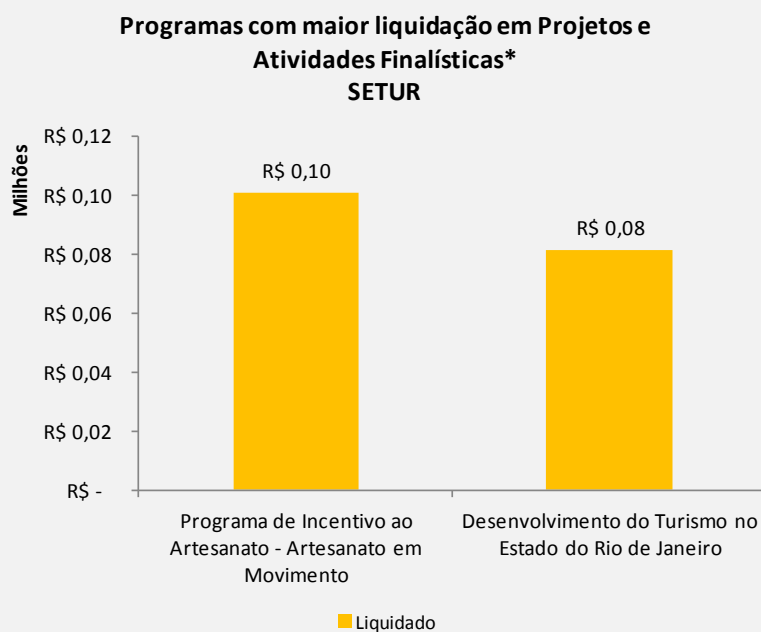
Considera o valor empenhado e o liquidado em Projetos e Atividades Finalísticas, mês a mês, durante o exercício de 2017.



### DESPESA POR PROGRAMA

Programas que tiveram os maiores valores liquidados em Projetos e Atividades Finalísticas.

Considera os 05 (cinco) programas com maior liquidação no período.



\*Inclui a secretaria e suas unidades de planejamento vinculadas (UPs).

Fonte: SIAFE-RIO

## SECRETARIA DE ESTADO DE TURISMO

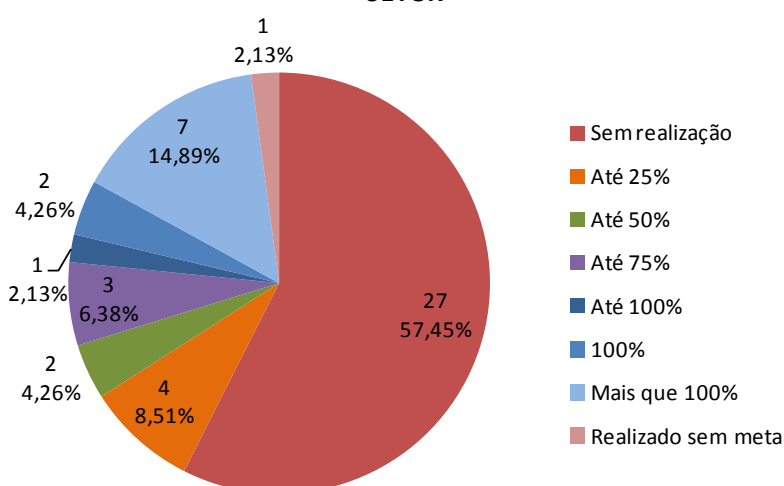
### PANORAMA DOS PRODUTOS

Os produtos são bens ou serviços entregues à sociedade. As análises buscam comparar as metas estabelecidas na última revisão do PPA com aquelas realizadas durante sua execução. Evidenciam também a situação dos produtos, segundo seu status de realização.

Considera a realização dos produtos independentemente de sua regionalização.

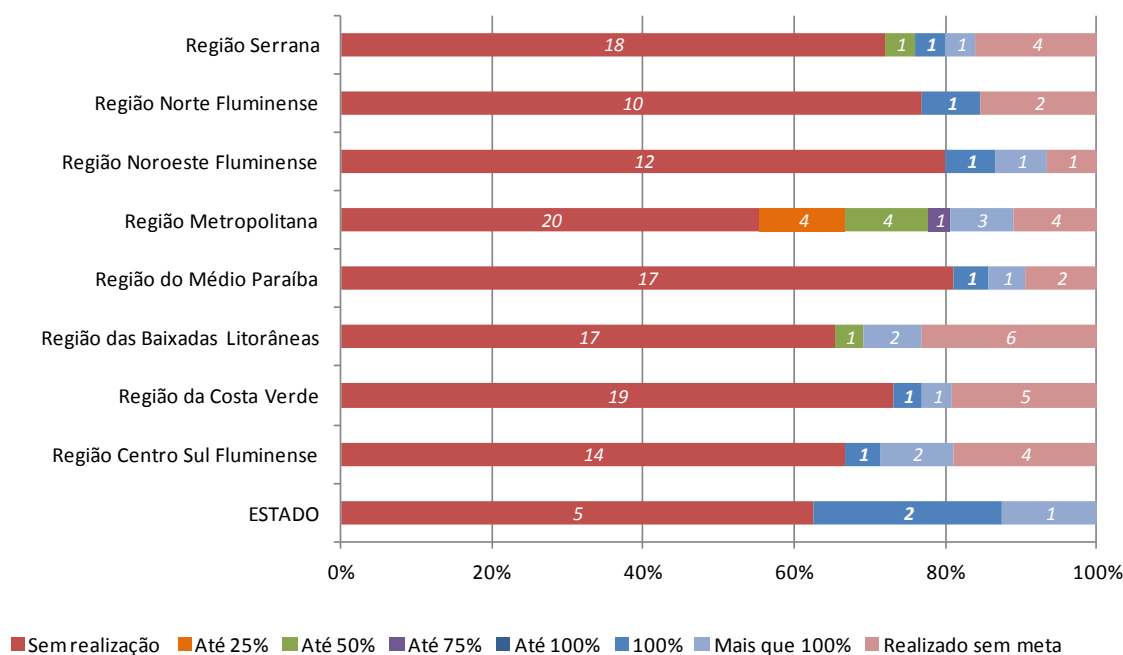
A faixa "Realizado sem meta" corresponde ao conjunto de produtos que apesar de não possuírem meta, tiveram realização ao longo do período.

**Produtos por faixas de realização\***  
SETUR



Fonte: SIPLAG/RJ

**Distribuição dos produtos por região e faixas de realização\***  
SETUR



A região ESTADO compreende os produtos que, por suas características, não possuem execução física geograficamente delimitável e abrangem de forma difusa o Estado como um todo, o conjunto da população do Estado ou o próprio aparelho estatal.

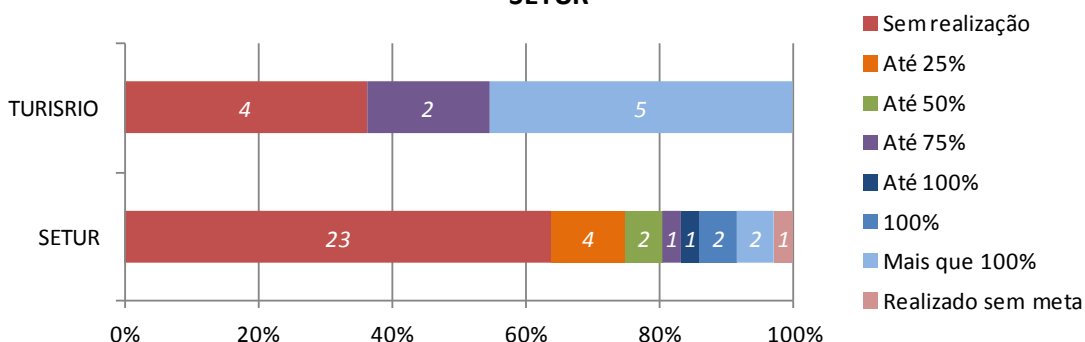
A faixa "Realizado sem meta" corresponde ao conjunto de produtos que apesar de não possuírem meta, tiveram realização ao longo do período.

Fonte: SIPLAG/RJ

**Produtos por faixas de realização – Unidades de Planejamento (UPs)**  
SETUR

A faixa "Realizado sem meta" corresponde ao conjunto de produtos que apesar de não possuírem meta, tiveram realização ao longo do período.

Fonte: SIPLAG/RJ



\*Inclui a secretaria e suas unidades de planejamento vinculadas (UPs).

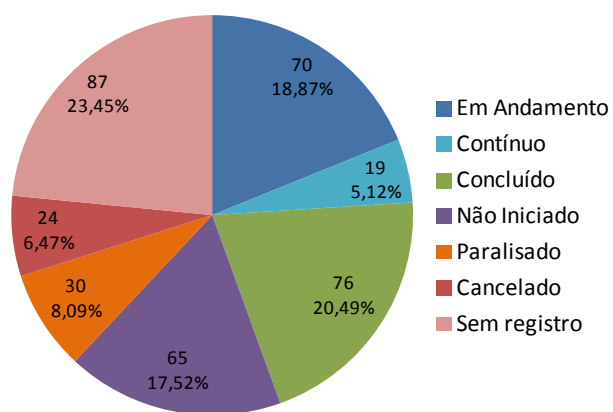
## SECRETARIA DE ESTADO DE TURISMO

### PANORAMA DOS PRODUTOS

**Produtos por situação\***

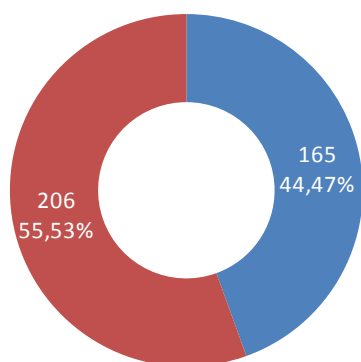
SETUR

Fonte: SIPLAG/RJ



**Produtos por agrupamento de situação\***

SETUR



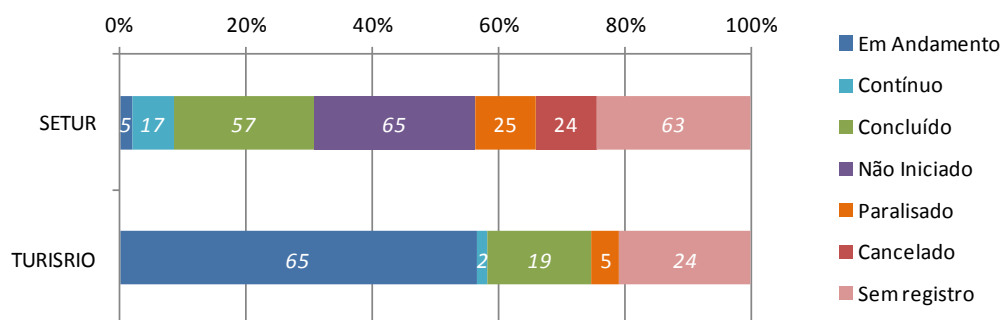
- Em andamento, contínuo ou concluído
- Cancelado, paralisado, não iniciado ou sem registro

Fonte: SIPLAG/RJ

**Produtos por situação - Unidades de Planejamento (UPs)**

SETUR

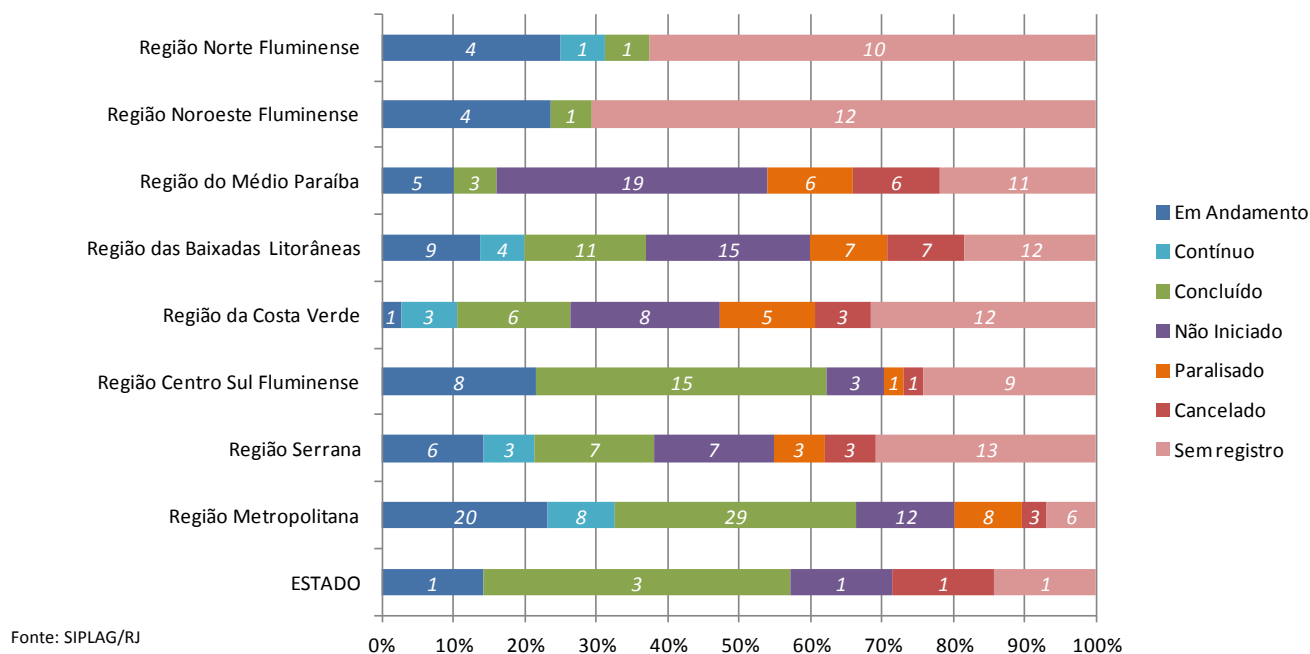
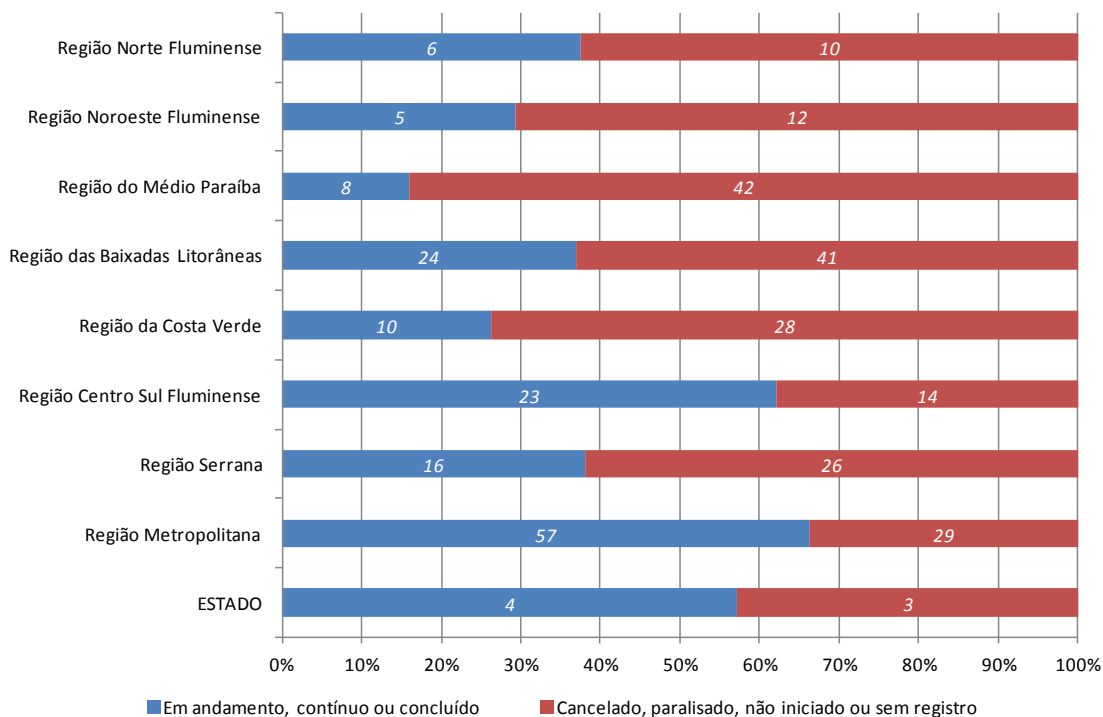
Fonte: SIPLAG/RJ



\*Inclui a secretaria e suas unidades de planejamento vinculadas (UPs).

## SECRETARIA DE ESTADO DE TURISMO

## PANORAMA DOS PRODUTOS

Distribuição dos produtos por região e situação\*  
SETURDistribuição dos produtos por região e agrupamento de situação \*  
SETUR

\*Inclui a secretaria e suas unidades de planejamento vinculadas (UPs).

## NOTA METODOLÓGICA

A metodologia de elaboração e acompanhamento do Plano Plurianual tem especificidades que fazem com que as informações tenham níveis distintos de agregação, devendo por isso serem obtidas a partir de bases de dados com diferentes níveis de agregação.

A meta prevista e adequada, por exemplo, é definida no âmbito da 'Região de Governo', enquanto a meta realizada é informada ao nível do 'Município'. Por esse fator, para se calcular **percentuais e faixas de realização**, comparando o previsto e o realizado, é necessário que a análise se dê no nível do Produto de cada Ação (menor universo), ou das Regiões do Produto (universo maior, uma vez que o Produto será contabilizado tantas forem as suas Regiões).

Para os Produtos não regionalizáveis, a Região será sempre 'Estado', tanto na elaboração quanto na execução. Além disso, há Produtos regionalizáveis que, na impossibilidade de ter sua localização definida na fase de elaboração, é possível atribuir a Região 'Estado' na meta prevista ou adequada, ficando a localização para ser detalhada ao longo da execução.

No caso do atributo '**situação**', a informação é prestada sempre ao menor nível do município (para produtos regionalizáveis). Nesse caso o universo de análise é ainda maior, uma vez que um mesmo produto será contabilizado tantos forem os seus municípios. Caso não haja realização em um determinado Produto, pode não haver nenhum registro e, nesse caso, a localização não é detalhada e a situação também não é informada.

Abaixo, damos maiores detalhes sobre as especificidades de elaboração dos gráficos dos relatórios.

1) Os gráficos "Produtos por faixa de realização" e "Produtos por faixa de realização - Unidades de Planejamento (UPs)" contabilizam:

a) a soma das metas realizadas em cada Produto, no âmbito da Ação, independente da sua localização;

Dividida por

b) a soma das metas previstas / adequadas do Produto, no âmbito de cada Ação, independente da Região.

Logo, nesse caso, cada unidade do universo é um 'produto' associado a uma ação finalística.

2) O gráfico "Distribuição dos produtos por região e faixa de realização" contabiliza:

a) a soma das metas realizadas em todos os municípios desta região do Produto (para Produtos regionalizáveis) ou na região 'Estado' (para Produtos não regionalizáveis e para os regionalizáveis que não informaram a Região no momento de elaboração/revisão do PPA);

Dividida por

b) a soma das metas previstas / adequadas do Produto, por Ação, no âmbito de cada Região, incluindo a Região 'Estado' (para os Produtos não regionalizáveis e para os regionalizáveis que não informaram a Região no momento de elaboração/revisão do PPA).

Logo, nesse caso, cada unidade do universo é composta do par 'produto + região' associado a uma ação finalística.

3) Todos os gráficos relacionados à SITUAÇÃO - "Produtos por situação", "Produtos por agrupamento de situação", "Produtos por região e situação", "Produtos por região e agrupamento de situação", "Produtos por situação - Unidade de Planejamento (UPS)" - consideram:

a) a situação definida no âmbito de cada município em que há realização do produto (para produtos regionalizáveis) ou na região 'Estado' (para produtos não regionalizáveis).

b) produtos "sem registro" (não há nenhuma situação registrada) ou com região 'Estado' contam apenas como (N=1), enquanto produtos regionalizáveis podem contar quantos forem os municípios do Estado (max. N=92).

Assim, por haver produtos que possam ter um grande número de situações registradas em diferentes municípios - que sejam contabilizadas N vezes - e produtos que são contabilizados apenas uma vez, a comparação das situações pode levar a aparentes distorções, uma vez que aqui não se compara produto x produto, mas cada situação registrada, podendo um produto ser contabilizado N vezes.

Logo, nesse caso, cada unidade do universo é composta da tríade 'produto + região + município' associado a uma ação finalística.



**SECRETARIA DE  
FAZENDA E  
PLANEJAMENTO**